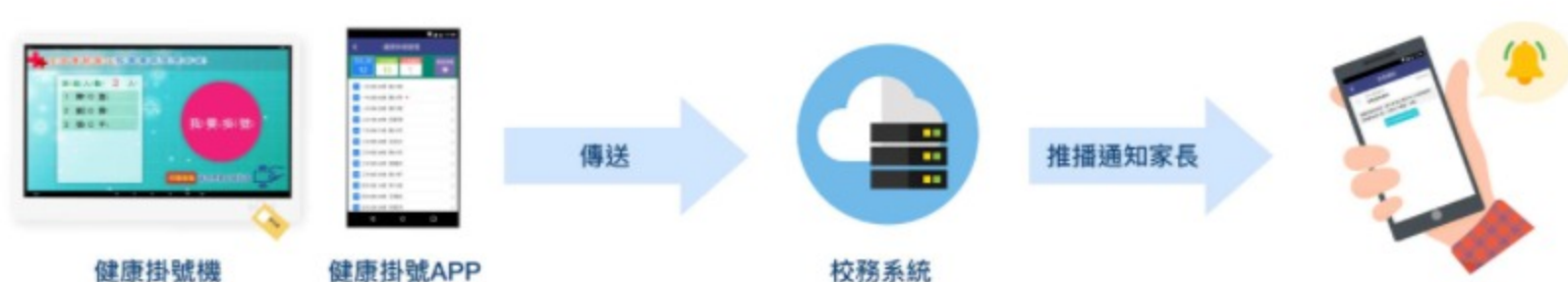


## 健康掛號系統

[預約聯繫](#)[↓ 型錄下載](#)[健康掛號系統](#)[設計理念](#)[系統特色](#)[客戶實例](#)[與我聯繫](#)[型錄下載](#)

### 設計理念 Design Concept

提供給校護的保健室解決方案—健康掛號系統，擁有手機APP與健康掛號機兩種使用介面，可以清楚瀏覽日掛號人次、歷次掛號紀錄。學生透過系統完成掛號，校護完成處理後，快速紀錄於系統，並發送推播通知，讓導師、家長皆能第一時間掌握學生傷病情形。此外，還可透過大數據分析許多面向，例如：受傷地點，了解校內哪些設施讓孩子容易受傷，儘快改善便得以提升校園安全。



### 系統特色 System Features

- #### 歷次掛號紀錄

記錄學生歷次傷病紀錄與處理方式。
- #### 統計人數

顯示當日掛號人次、休息觀察人數，校護輕鬆掌握保健室情形，導師清楚得知班級狀況。
- #### 推播通知家長

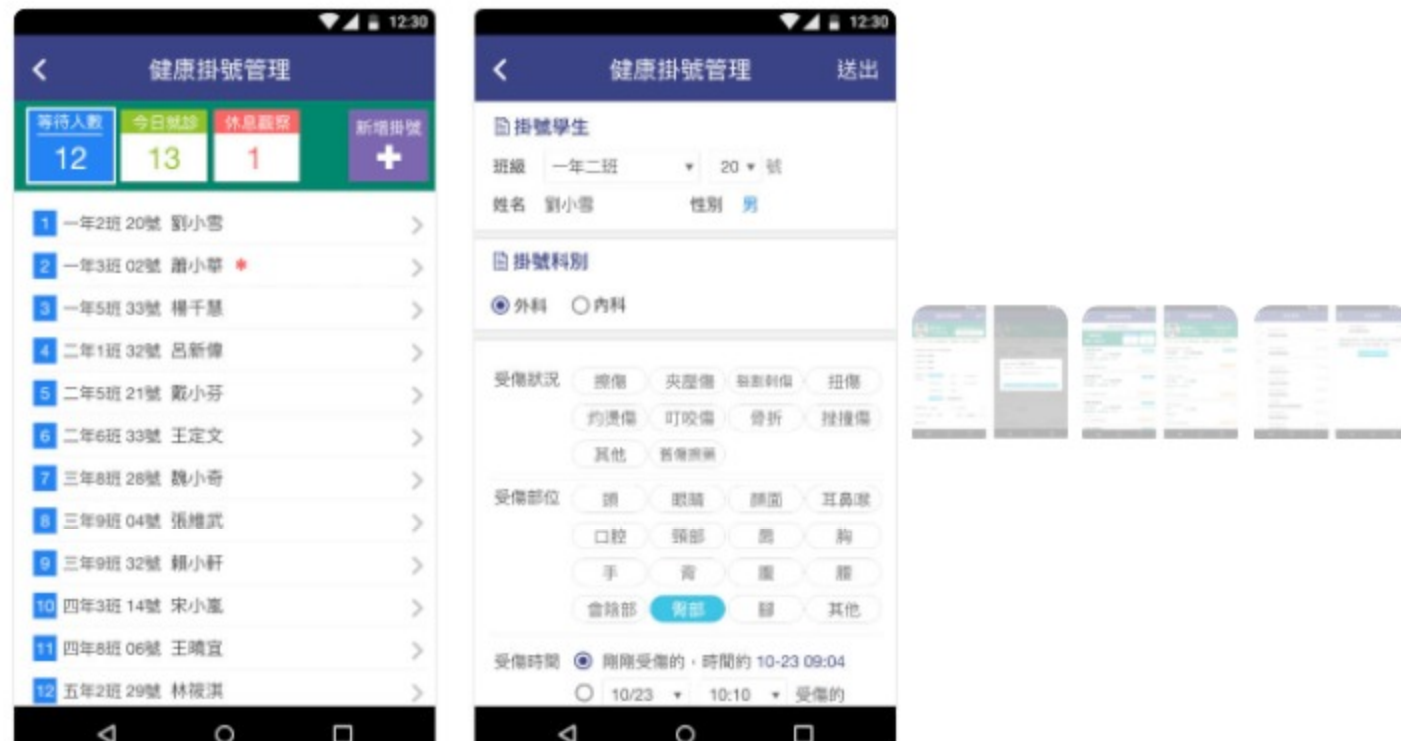
校護填寫醫備後，推播至家長的手機APP內，家長將會立即收到通知。
- #### 兩種介面選擇

提供手機APP版與掛號機兩種裝置版本。
- #### 傳送至教育部系統

學生的傷病紀錄將同步傳送至教育部學生健康資訊系統。

### 手機APP介面 APP Interface

智慧型手機就可安裝。

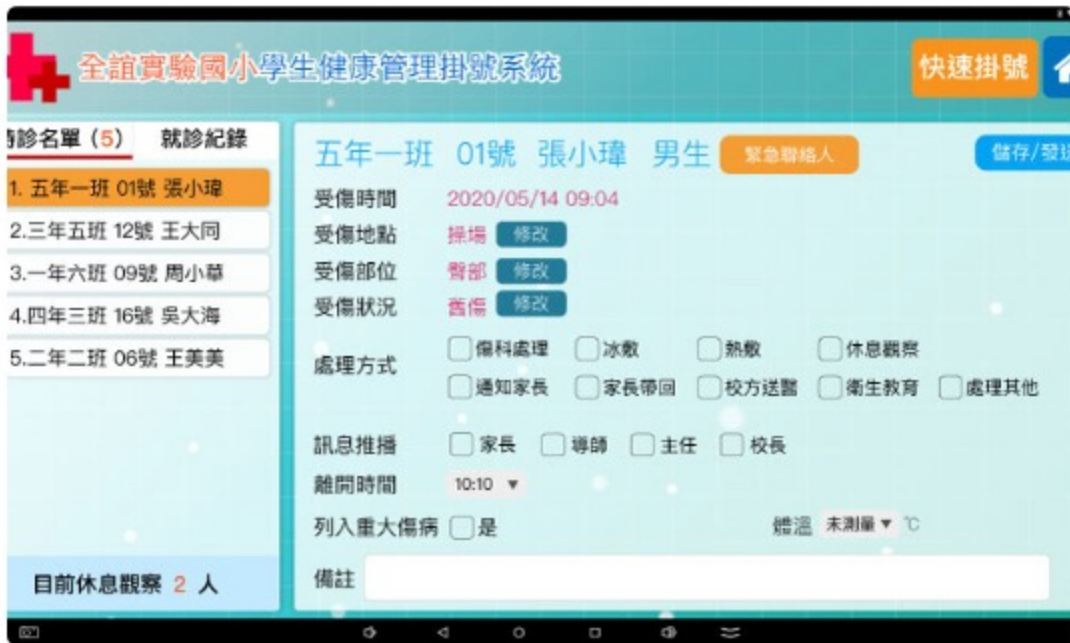


#### 掛號畫面

- 首頁統計等待、就診、休息觀察人數。
- 點選式介面，校護可快速紀錄學生傷病情形。

### 健康掛號機介面 Registration Machine

需另購健康掛號機。

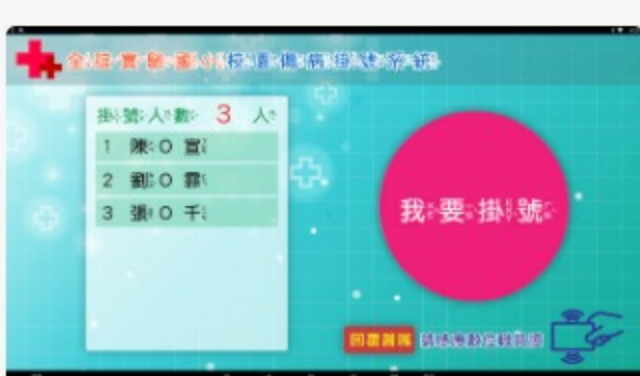


#### 校護端畫面

- 當日就診紀錄及待診名單統計。
- 可立即聯繫學生緊急聯絡人。
- 傷病通知可推播至家長、導師、主任、校長的手機APP。

### 掛號流程

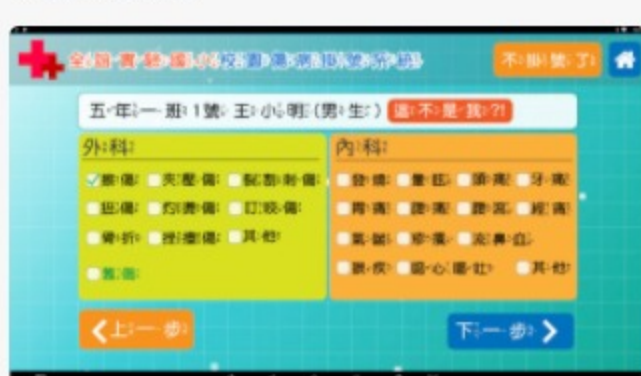
#### 1. 點擊「我要掛號」



#### 2. 選擇班級座號或感應數位學生證



#### 3. 選擇內外科



#### 4. 填寫受傷登記



#### 5. 選擇受傷部位



#### 6. 確認資料並送出掛號



### 客戶實例 Registration Machine



(圖為實際使用照片，出處自中時電子報)

#### 嘉義市嘉北國民小學 使用實例

自2019年12月協助上線後，嘉北國小持續使用健康掛號系統，並實際應用發布推播通知。

12月至1月，單月共計 **傷病紀錄 507 筆、推播通知 215 筆**

### 實例新聞 News Lists

- #### 嘉北國小健康掛號系統 嘿一下防疫即時通

中時電子報
- #### 學童健康即時通報 嘉義市推健康掛號系統助防疫

自由時報
- #### 嘉北國小推App 隨時掌握學生健康

聯合新聞網
- #### 嘉市嘉北國小推App 即時掌握學生健康

三立新聞網
- #### 黃敏惠市長前往嘉北國小 巡視校園防疫狀況

秒捷新聞
- #### 嘉北國小健康掛號系統 嘿一下防疫即時通

工商時報
- #### 嘉市嘉北國小推App 即時掌握學生健康

中央通訊社

### 型錄下載 Download

[↓ 健康掛號系統型錄下載](#)[> 點我瀏覽更多型錄](#)

### 與我聯繫 Contact us

☎ 0903-194-303 業務副總

☎ (02)2264-2345 #691

✉ steve@schoolsoft.com.tw

歡迎與我們聯繫，我們將提供最適合您的服務方案

[全誼資訊 ALLE](#)[Youtube](#)[使用方案](#)[客戶專區](#)[關於全誼](#)

☎ 電話 02-2264-2345

☎ 傳真 02-2285-4316

☎ 台北總公司 新北市土城區忠義路21號4樓

☎ 台中分公司 台中市南區忠明南路758號25樓

免付費客服 0800-880-928

© Copyright 全誼資訊 All Rights Reserved