

PERTEMUAN VI

BULLET NUMBERING DAN LIST

A. Tujuan Pembelajaran

Pada pertemuan ini akan dijelaskan penggunaan bullet dan numbering. Anda harus mampu mempraktikkan penggunaan Numbering, Bullet, list dan Definition list.

B. Uraian Materi

1. Numbering

Pembuatan bullet dan numbering dalam HTML dapat dilakukan dengan menggunakan tag List. Tag list terdiri dari beberapa, diantaranya :

- a. List menggunakan penomoran (ordered list)

```
<ol type = " I | i | A | a | 1 ">
```

```
<li> ... </li>
```

```
<li> ... </li>
```

dan seterusnya

```
</ol>
```

Contoh :

Kota Besar di Jawa :


```
<ol type="A">
```

```
<li>Jakarta</li>
```

```
<li>Bandung</li>
```

```
<li>Surabaya</li>
```

```
</ol>
```

Hasilnya :

Kota Besar di Jawa :

- A. Jakarta**
- B. Bandung**
- C. Surabaya**

Jenis-jenis Kuliner :

```
<ol type="i">
  <li>Sate Kere</li>
  <li>Coto Konro</li>
  <li>Bubur Manado</li>
</ol>
```

Hasilnya :

Jenis-jenis Kuliner :

- i. Sate Kere
- ii. Coto Konro
- iii. Bubur Manado

Untuk type yang lain caranya sama.

2. Bullet

List tanpa nomor menggunakan *bullet (unordered list)*

```
<ul type = "circle | square | disc ">
```

```
<li>..... </li>
```

```
<li> ..... </li>
```

dan seterusnya

```
</ul>
```

Contoh :

Bahasa Pemrograman :

```
<ul type=circle>
  <li>Fotran</li>
  <li>Cobol</li>
  <li>Java</li>
</ul>
```

Hasilnya :

Bahasa Pemrograman :

- Fortran
- Cobol
- Java

Pekerjaan :

```
<ul type=disc>
  <li>Pegawai Negeri</li>
  <li>Seniman</li>
  <li>Programmer</li>
</ul>
```

Hasilnya :

Pekerjaan :

- Pegawai Negeri
- Seniman
- Programmer

Kegiatan

```
<ul type=square>
  <li>Kampus</li>
  <li>Renang</li>
  <li>Nonton Bareng</li>
</ul>
```

Hasilnya :

Kegiatan

- Kampus
- Renang
- Nonton Bareng

3. Menu List (Daftar Menu)

Tag ini menampilkan daftar list item tanpa penomoran dan bullet. Diawali dengan tag `<menu>` dan diakhir dengan `</menu>`. Setiap daftar item menggunakan tag `` dan ditutup ``.

```
<menu>

<li> ..... </li>

<li> ..... </li>

</menu>
```

Contoh :

Pendidikan :

```
<menu>
  <li>Pasca Sarjana</li>
  <li>Sarjana</li>
  <li>Diploma III</li>
</menu>
```

Hasilnya :

Pendidikan :

- Pasca Sarjana
- Sarjana
- Diploma III

4. Definition List <DL>

```
<dl>

<dt> ..... </dt>

<dd> ..... </dd>

<dt> ..... </dt>

<dd> ..... </dd>

</dl>
```

dl : definition list

dt : data

dd : data definition

Contoh :

```
<dl>
```

```
  <dt>Website</dt>
```

```
  <dd>Website merupakan laman yang ditampilkan oleh browser yang digunakan
  untuk menampilkan informasi, dimana informasi tersebut dapat berupa berita atau
  promosi. Dengan website Anda dapat memiliki bisnis, tanpa harus memiliki modal
  yang besar.</dd>
```

```
</dl>
```

Hasilnya :

Website

Website merupakan laman yang ditampilkan oleh browser yang digunakan untuk menampilkan informasi, dimana informasi tersebut dapat berupa berita atau promosi. Dengan website Anda dapat memiliki bisnis, tanpa harus memiliki modal yang besar.

Latihan 1

```
<html>
```

```
<head><title>Using List</title></head>
```

```
<body>
```

```
<font size="5">Kuliner makanan Perancis</font><br>
```

Anda dapat berkunjung di daerah Kemang disini merupakan tempat dan waktu yang tepat untuk mencoba makanan khas Perancis terutama makanan lokalnya sangat luar biasa enakunya.

```
<ul>
```

```
<li><font color="magenta">Beignetse</font> Donat kecil ditaburi gula, fresh dan the
<font size="+2">Kopi</font>.</li>
```

```
<li><font color="GREEN">Makanan laut</font> seperti rebusan sup yang
lezat.Biasanya disajikan dengan nasi putih itu yang terbaik dicampur langsung ke
sup. Jangan pula melewati ayam gumbo, makanan laut yang lebih baik!</li>
```

```
<li><font color="ORANGE" size="+2">Jambal</font> - the Tempat terbaik untuk
makan malam, yang sebelumnya Anda harus memesan tempat itu terlebih
dahulu.</li>
```

```
<li><font size="5" color="BLUE">Minuman</font> Minuman khas dari rempah-rempah membuat suasana hangat </li>
```

```
</ul>
```

```
Apapun yang Anda lakukan pastikan Anda punya <font
```

```
size="+1">F</font><font size="+2">U</font>
```

```
<font size="+3">N</font>!
```

```
<dl>
```

```
<dt>Pemasaran Online</dt>
```

```
<dd>
```

```
Merupakan aktivitas yang dilakukan untuk mempromosikan produk dalam berupa barang dan jasa dengan menggunakan media Internet</dd>
```

```
<dt>eCommerce</dt>
```

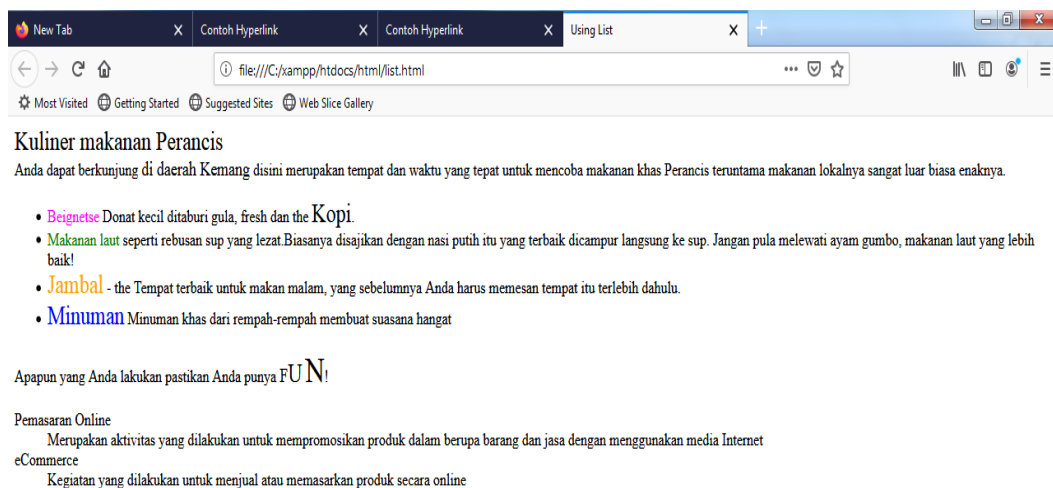
```
<dd>Kegiatan yang dilakukan untuk menjual atau memasarkan produk secara online</dd>
```

```
</dl>
```

```
</body>
```

```
</html>
```

Tampilan Browser



Gambar 18 Tampilan Bullet dan Definition list

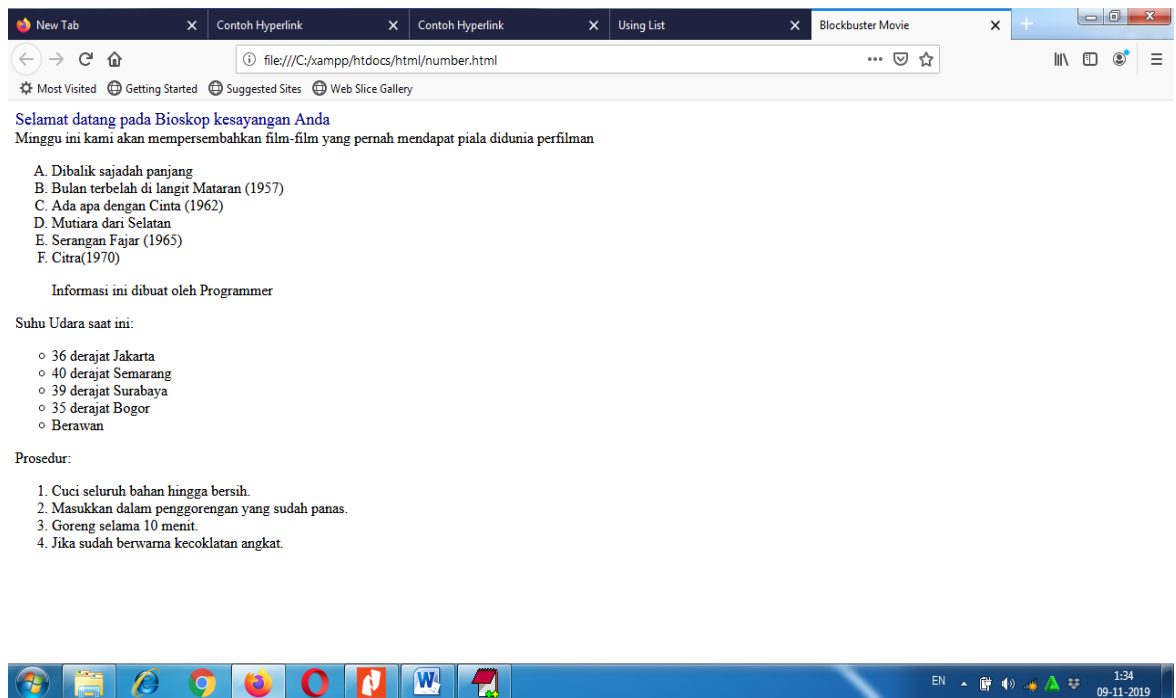
Latihan 2

```
<html>
<head>
<title>Blockbuster Movie</title>
</head>
<body>
<font color="navy" size=4>Selamat datang pada Bioskop kesayangan
Anda</font><br>
Minggu ini kami akan mempersembahkan film-film yang pernah mendapat piala
didunia perfilman
<ol type="A">
<li>Dibalik sajadah panjang</li>
<li>Bulan terbelah di langit Mataran (1957)</li>
<li>Ada apa dengan Cinta (1962)</li>
<li>Mutiara dari Selatan</li>
<li>Serangan Fajar (1965)</li>
<li>Citra(1970)</li>
</ol>

<blockquote>
Informasi ini dibuat oleh Programmer
</blockquote>
Suhu Udara saat ini:
<ul type="circle">
<li>36 derajat Jakarta</li>
<li>40 derajat Semarang</li>
<li>39 derajat Surabaya</li>
<li>35 derajat Bogor</li>
<li>Berawan</li>
</ul>
Prosedur:
<ol type="1">
<li>Cuci seluruh bahan hingga bersih.</li>
<li>Masukkan dalam penggorengan yang sudah panas.</li>
```

```
<li>Goreng selama 10 menit.</li>
<li>Jika sudah berwarna kecoklatan angkat.</li>
</ol>
</body>
</html>
```

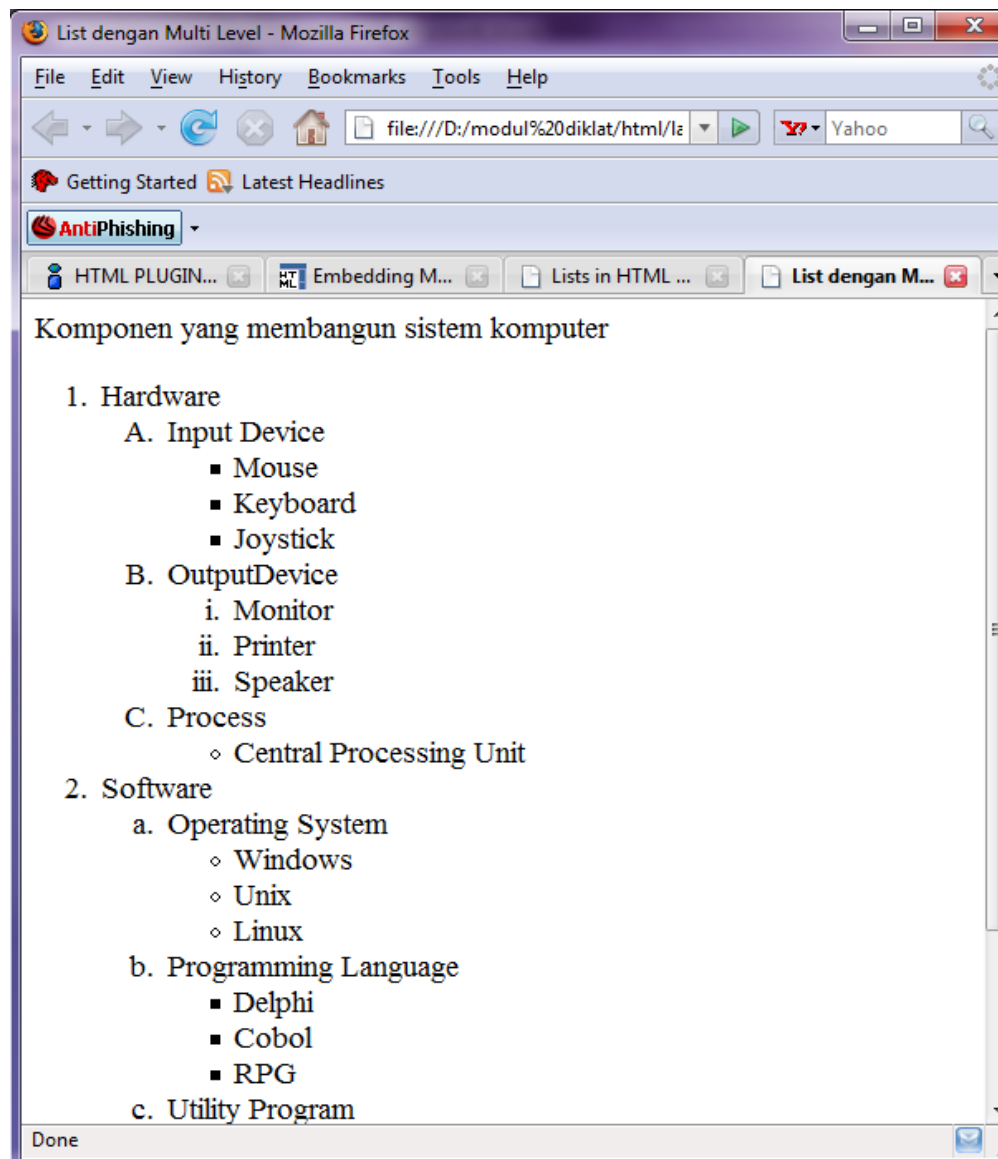
Tampilan Browser



Gambar 19 Tampilan Numbering

C. Soal Latihan/Tugas

Buatlah sebagai latihan tampilan halaman web seperti dibawah ini



Gambar 20 Tampilan Latihan Soal

Simpan dengan nama **komponen.html**

D. Referensi

Buku :

Andre Pratama, 2018, *HTML Uncover*, Duniaikom

Faithe Wempen, 2011 *HTML Step by Step*, Microsoft Corporation by: O'Reilly Media, Inc, Californea

Jon DuCke TT, 2011, *HTML & CSS Design and Build Websites*, John Wiley & Sons, Inc., Indianapolis, Indiana

Dr. Harvey M. Deitel and Paul J. Deitel, 2004, *Internet & World Wide Web How to Program (3rd Edition)* , Pearson Education, Inc., Upper Saddle River, New Jersey

Situs :

<http://www.w3.org>

<http://www.w3schools.com>

https://www.tutorialspoint.com/html/html_basic_tags.htm

https://www.tutorialspoint.com/html/html_embed_multimedia.htm

<https://html.com/>