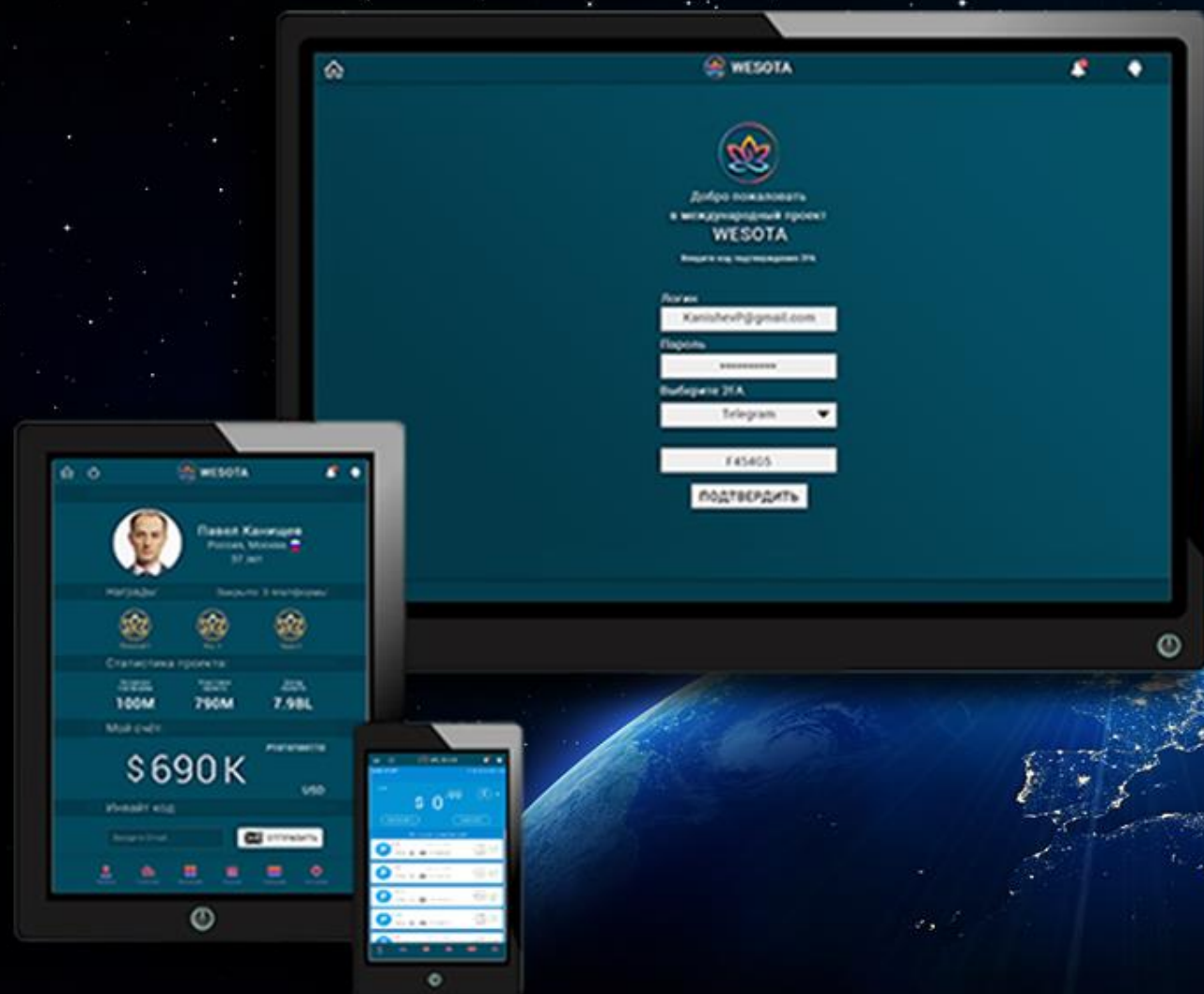




# WESOTA

Инструкция подключения  
платежной системы Payeer  
к проекту Wesota.





# Регистрация в платежной системе Payeer

СОЗДАТЬ АККАУНТ

## Почти готово!

Введите Ваш e-Mail для завершения регистрации.

Ваш e-Mail

KanishevP@mail.com



Код

31918



Подтверждая регистрацию, вы соглашаетесь с [правилами](#) платежной системы.

Создать аккаунт



Введите email и капчу с картинки.

Нажмите “создать аккаунт”



# Регистрация в платежной системе Payeer

## ПРОВЕРОЧНЫЙ КОД

Мы отправили на Ваш e-mail код, введите его в поле ниже.

Email **KanishevP@mail.com** (изменить)

Код подтверждения

**76737**



**Создать аккаунт**



[Продолжить без подтверждения →](#)

Введите код подтверждения, который Вам пришел на email

Уважаемые участники, необходимо создать 2 аккаунта в системе Payeer. Один анонимный, который Вы подключите к нашему проекту, другой именной зарегистрированный по паспортным данным.

Сайт Payeer: <https://payeer.com>



# Регистрация в платежной системе Payeer

## Установка пароля

Вы можете использовать автоматически предложенный пароль или установить собственный

Ваш пароль

3PdS6p2X



Только сложные пароли, содержащие как минимум 1 заглавную букву и 1 цифру

Повтор пароля

3PdS6p2X



Пожалуйста, введите Ваш пароль еще раз

Секретное слово

101234



Обязательно запомните секретное слово, оно необходимо для восстановления доступа к вашему аккаунту

Имя аккаунта

P111028283



Имя вашего аккаунта отображаемое в чате и на форуме

Далее >

Введите Ваш пароль. И сохраните секретный ключ, указанный над полем с номером кошелька. Он необходим при восстановлении доступа к системе Payeer

Уважаемые участники, необходимо создать 2 аккаунта в системе Payeer. Один анонимный, который Вы подключите к нашему проекту, другой именной зарегистрированный по паспортным данным.

Сайт Payeer: <https://payeer.com>



# Регистрация в платежной системе Payeer

УСТАНОВКА ДАННЫХ

## Ваш профиль

Для завершения регистрации укажите имя и страну

Имя

Павел



Пожалуйста, введите Ваше имя

Фамилия

Канищев



Пожалуйста, введите Вашу фамилию

Страна

Россия



Пожалуйста, выберите Вашу страну

Готово >

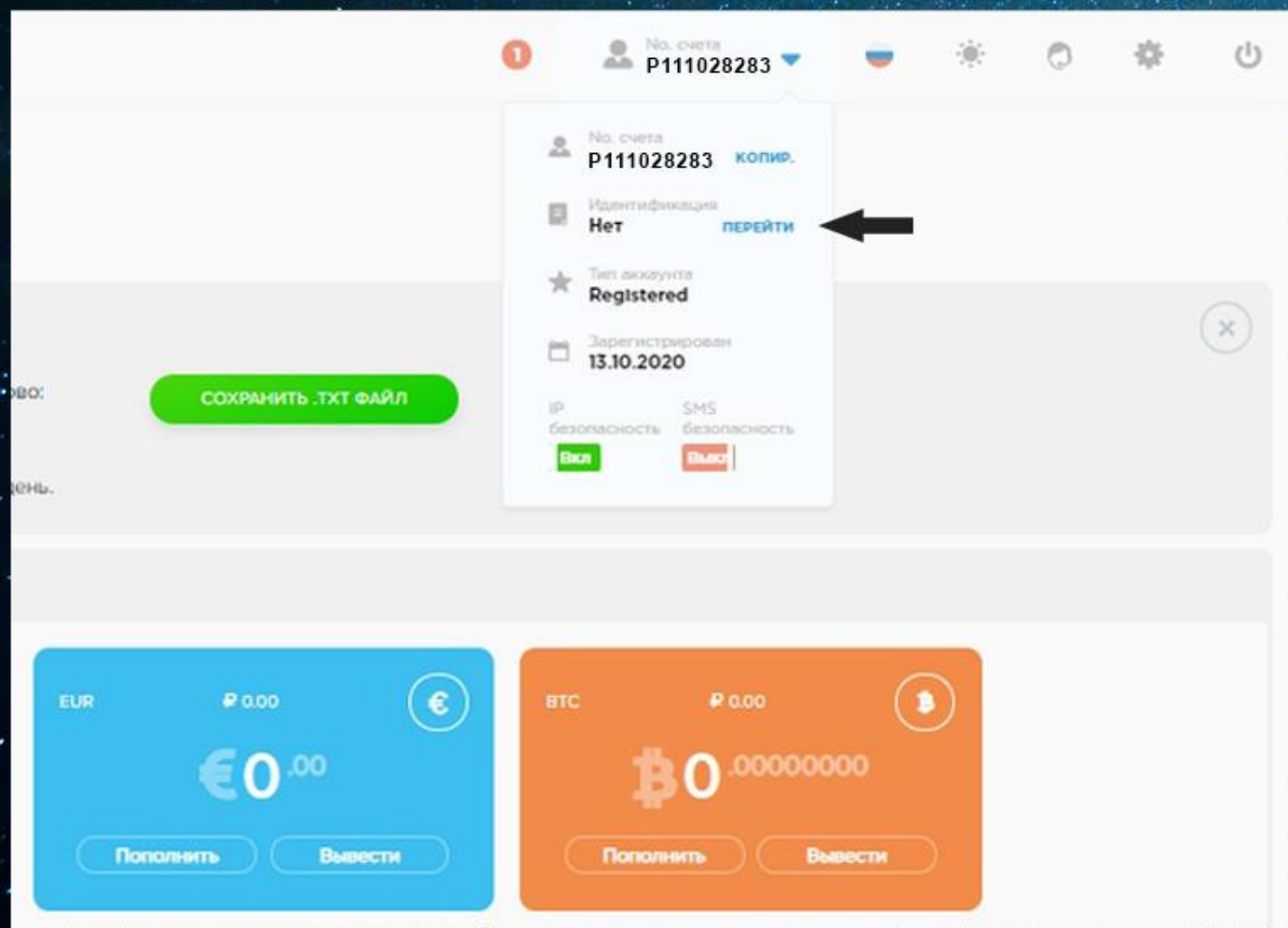
Укажите необходимые данные:  
имя, фамилия, страна

Уважаемые участники, необходимо  
создать 2 аккаунта в системе Payeer.  
Один анонимный, который Вы  
подключите к нашему проекту,  
другой именной зарегистрированный  
по паспортным данным.

Сайт Payeer: <https://payeer.com>



# Регистрация в платежной системе Payeer



Нажмите на номер Вашего счета в личном кабинете Payeer, в выпадающем списке выберите “идентификация” и нажмите “перейти”



# Регистрация в платежной системе Payeer

ТЕКУЩИЙ ЛИМИТ

\$0.00 / \$999 в сутки

Лимит

ЛИЧНАЯ ИНФОРМАЦИЯ

Тип аккаунта: ⓘ  
Персональный

E-mail:

→ ИЗМЕНИТЬ

Фамилия, Имя и Отчество:

Мобильный телефон:

Дата рождения:  
01.01.2000

Telegram:

Страна: ⓘ  
Россия

Ник в чате:

Адрес:  
Москва, ул. Ленина, д. 10, кв. 20

Валюта баланса: ⓘ  
USD

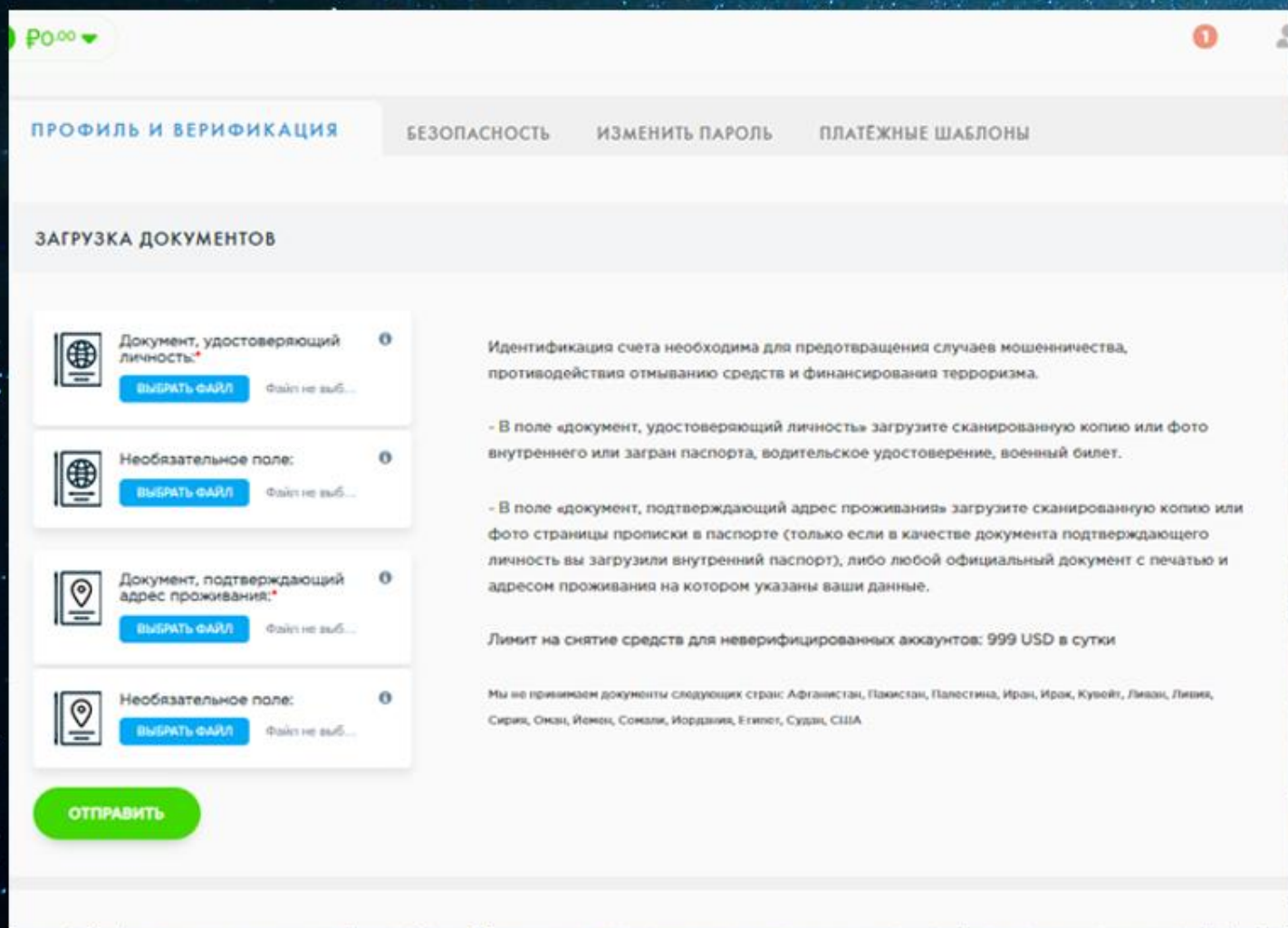
ВЕРИФИКАЦИЯ

Заполните все поля с личной информацией.

Загрузите фотографию или скан  
Вашего паспорта, либо любого другого  
документа, удостоверяющего Вашу  
личность.




# Регистрация в платежной системе Payeer



The screenshot shows the 'ПРОФИЛЬ И ВЕРИФИКАЦИЯ' (Profile and Verification) section of the Payeer website. It features a navigation bar with links to 'БЕЗОПАСНОСТЬ' (Security), 'ИЗМЕНИТЬ ПАРОЛЬ' (Change Password), and 'ПЛАТЕЖНЫЕ ШАБЛОНЫ' (Payment Templates). The main heading is 'ЗАГРУЗКА ДОКУМЕНТОВ' (Document Upload). Below this, there are four document upload fields, each with a globe icon, a label, a 'ВЫБРАТЬ ФАЙЛ' (Choose File) button, and a 'Файл не выб...' (File not selected) status. The first field is labeled 'Документ, удостоверяющий личность' (Document confirming identity). The second is 'Необязательное поле:' (Optional field). The third is 'Документ, подтверждающий адрес проживания' (Document confirming residence address). The fourth is 'Необязательное поле:' (Optional field). To the right of these fields, there is explanatory text: 'Идентификация счета необходима для предотвращения случаев мошенничества, противодействия отмыванию средств и финансирования терроризма.' (Account identification is necessary to prevent cases of fraud, counter money laundering and financing of terrorism). Below this, there are two bullet points: '- В поле «документ, удостоверяющий личность» загрузите сканированную копию или фото внутреннего или заграничного паспорта, водительское удостоверение, военный билет.' (In the field 'document confirming identity' upload a scanned copy or photo of an internal or foreign passport, driver's license, military ID card.) and '- В поле «документ, подтверждающий адрес проживания» загрузите сканированную копию или фото страницы прописки в паспорте (только если в качестве документа подтверждающего личность вы загрузили внутренний паспорт), либо любой официальный документ с печатью и адресом проживания на котором указаны ваши данные.' (In the field 'document confirming residence address' upload a scanned copy or photo of a registration page in a passport (only if as a document confirming identity you uploaded an internal passport), or any official document with a stamp and residence address where your data is indicated.). Below the bullet points, there is a line: 'Лимит на снятие средств для неverified аккаунтов: 999 USD в сутки' (Withdrawal limit for unverified accounts: 999 USD per day). At the bottom, there is a green 'ОТПРАВИТЬ' (SEND) button. At the very bottom, there is a note: 'Мы не принимаем документы следующих стран: Афганистан, Пакистан, Палестина, Иран, Ирак, Кувейт, Ливан, Ливия, Сирия, Оман, Йемен, Сомали, Иордания, Египет, Судан, США' (We do not accept documents from the following countries: Afghanistan, Pakistan, Palestine, Iran, Iraq, Kuwait, Lebanon, Libya, Syria, Oman, Yemen, Somalia, Jordan, Egypt, Sudan, USA).


ПРОФИЛЬ И ВЕРИФИКАЦИЯ   БЕЗОПАСНОСТЬ   ИЗМЕНИТЬ ПАРОЛЬ   ПЛАТЕЖНЫЕ ШАБЛОНЫ

## ЗАГРУЗКА ДОКУМЕНТОВ




Документ, удостоверяющий личность\*

ВЫБРАТЬ ФАЙЛ   Файл не выб...




Необязательное поле:

ВЫБРАТЬ ФАЙЛ   Файл не выб...



Документ, подтверждающий адрес проживания\*

ВЫБРАТЬ ФАЙЛ   Файл не выб...



Необязательное поле:

ВЫБРАТЬ ФАЙЛ   Файл не выб...

ОТПРАВИТЬ

Идентификация счета необходима для предотвращения случаев мошенничества, противодействия отмыванию средств и финансирования терроризма.

- В поле «документ, удостоверяющий личность» загрузите сканированную копию или фото внутреннего или заграничного паспорта, водительское удостоверение, военный билет.
- В поле «документ, подтверждающий адрес проживания» загрузите сканированную копию или фото страницы прописки в паспорте (только если в качестве документа подтверждающего личность вы загрузили внутренний паспорт), либо любой официальный документ с печатью и адресом проживания на котором указаны ваши данные.

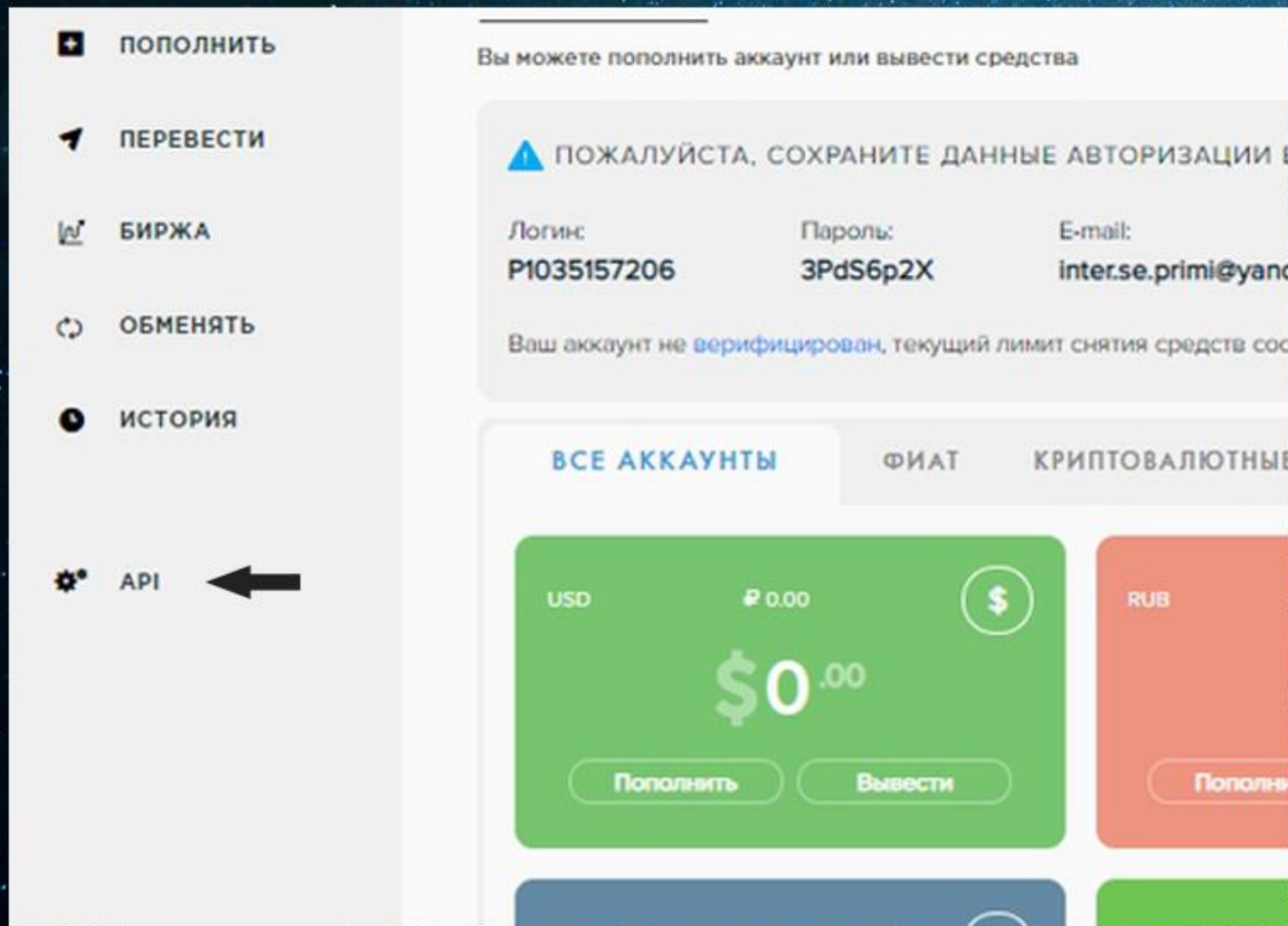
Лимит на снятие средств для неverified аккаунтов: 999 USD в сутки

Мы не принимаем документы следующих стран: Афганистан, Пакистан, Палестина, Иран, Ирак, Кувейт, Ливан, Ливия, Сирия, Оман, Йемен, Сомали, Иордания, Египет, Судан, США

Загрузите фотографию Вашего паспорта, либо другой документ, удостоверяющий Вашу личность. Загрузите 1 страницу разворта паспорта, а так же страницу с пропиской.




# Подключение личного кабинета WESOTA к платежной системе Payeer



В боковом меню личного кабинета Payeer, выберите раздел API



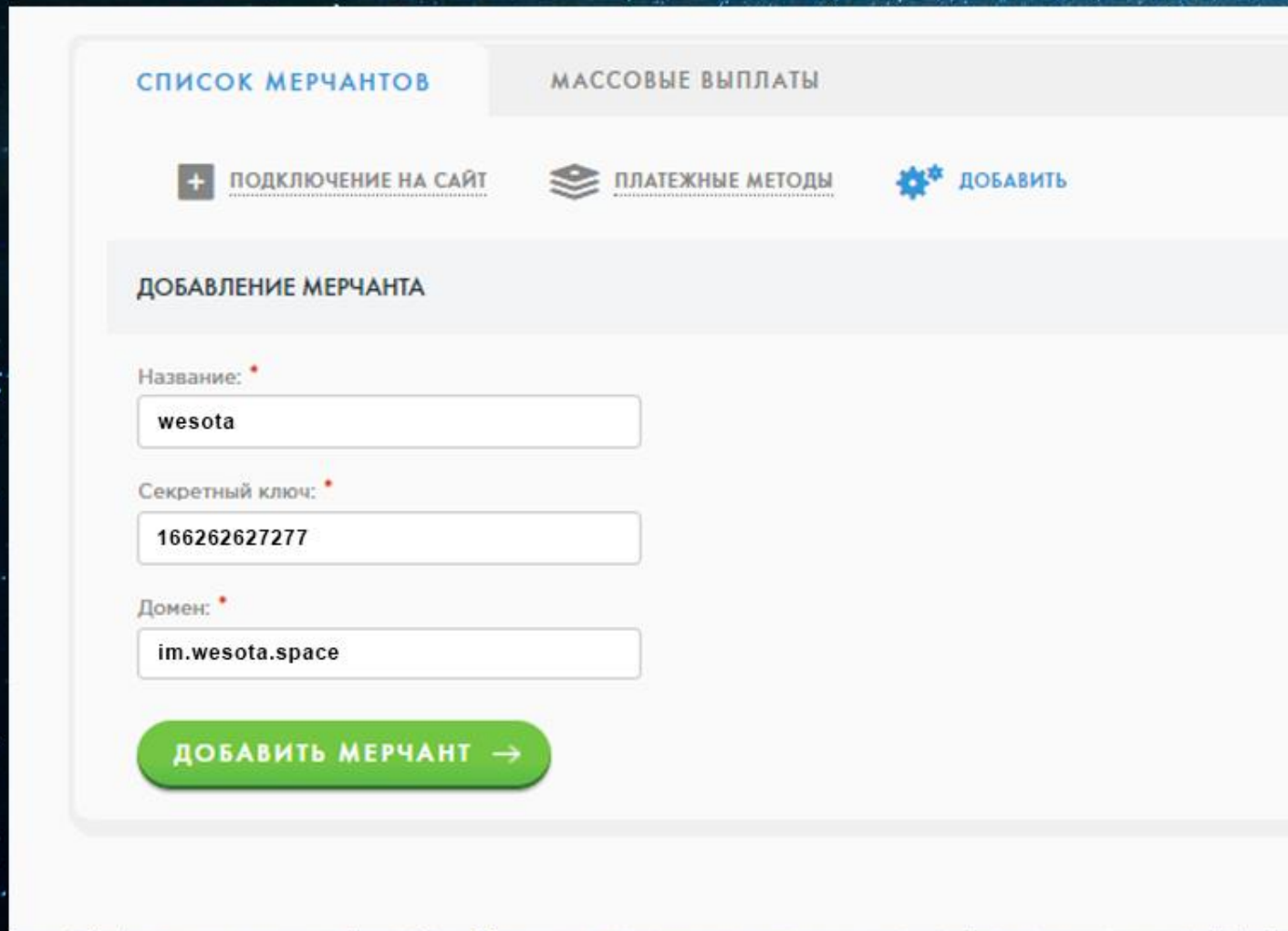
# Подключение личного кабинета WESOTA к платежной системе Payeer



в меню API, нажмите на кнопку  
“добавить”






# Подключение личного кабинета WESOTA к платежной системе Payeer



The screenshot shows the 'СПИСОК МЕРЧАНТОВ' (List of Merchants) tab in the Payeer interface. Below the tabs, there are three buttons: 'ПОДКЛЮЧЕНИЕ НА САЙТ' (Connect to Site), 'ПЛАТЕЖНЫЕ МЕТОДЫ' (Payment Methods), and 'ДОБАВИТЬ' (Add). The 'ДОБАВИТЬ' button is highlighted. Below these buttons is a section titled 'ДОБАВЛЕНИЕ МЕРЧАНТА' (Add Merchant). This section contains three input fields: 'Название:' (Name) with the value 'wesota', 'Секретный ключ:' (Secret Key) with the value '166262627277', and 'Домен:' (Domain) with the value 'im.wesota.space'. At the bottom of this section is a green button labeled 'ДОБАВИТЬ МЕРЧАНТ →' (Add Merchant →).

СПИСОК МЕРЧАНТОВ    МАССОВЫЕ ВЫПЛАТЫ

 ПОДКЛЮЧЕНИЕ НА САЙТ     ПЛАТЕЖНЫЕ МЕТОДЫ     ДОБАВИТЬ

ДОБАВЛЕНИЕ МЕРЧАНТА

Название: \*

Секретный ключ: \*

Домен: \*

**ДОБАВИТЬ МЕРЧАНТ →**

В верхнем поле впишите название нашего проекта Wesota.

Скопируйте секретный ключ.

В нижнем поле впишите домен нашего личного кабинета:


`im.wesota.space`, либо `wesota.site`




# Подключение личного кабинета WESOTA к платежной системе Payeer

СПИСОК МЕРЧАНТОВ    МАССОВЫЕ ВЫПЛАТЫ

← НАЗАД    ⚙ НАСТРОЙКИ    🏠 ВНЕШНИЙ ВИД    + ПОДКЛЮЧЕНИЕ НА САЙТ    ➤ ТЕСТИРОВАНИЕ    📄 СКАЧАТЬ

 **Домен не подтвержден: im.wesota.space**



1. Скачать payeer\_1174461191.txt
2. Разместите в корне сайта: [http://im.wesota.space/payeer\\_1174461191.txt](http://im.wesota.space/payeer_1174461191.txt)
3. Нажмите кнопку "Подтвердить"

ПОДТВЕРДИТЬ →

НАСТРОЙКИ МЕРЧАНТА

ID:

Название:

Секретный ключ:

Кто платит комиссию:

Ключ для шифрования дополнительных параметров:

Скачайте сертификат доверия  
и сохраните его на устройстве.



# Подключение личного кабинета WESOTA к платежной системе Payeer

Безопасность

Финансы

Интеграция


Ин

Финансы

Payeer кошелек

Ввести api код

Загрузите сертификат

Загрузить 

Активировать автоплатеж

☐

Сохранить


В личном кабинете в настройках,  
в разделе финансы, вставьте секретный  
ключ API и загрузите ранее сохраненный  
сертификат.




# Подключение личного кабинета WESOTA к платежной системе Payeer

СПИСОК МЕРЧАНТОВ    МАССОВЫЕ ВЫПЛАТЫ

← НАЗАД    ⚙ НАСТРОЙКИ    🏠 ВНЕШНИЙ ВИД    + ПОДКЛЮЧЕНИЕ НА САЙТ    ➤ ТЕСТИРОВАНИЕ    📄 СКАЧАТЬ

 **Домен не подтвержден:** im.wesota.space

1. Скачать payeer\_1174461191.txt
2. Разместите в корне сайта: [http://im.wesota.space/payeer\\_1174461191.txt](http://im.wesota.space/payeer_1174461191.txt)
3. Нажмите кнопку "Подтвердить"

 **ПОДТВЕРДИТЬ** ➔

НАСТРОЙКИ МЕРЧАНТА

ID:	1174461191	Название:	wesota
Секретный ключ:	*****	Кто платит комиссию:	По-умолчанию ▼
Ключ для шифрования дополнительных параметров:			
*****			

Подтвердите загрузку сертификата  
и подключения Wesota  
в платежной системе Payeer.