

らーめんと生きてゆく。画面仕様書

login.php signup.php のヘッダー、フッター

①らーめんと生きてゆく。



使用する部品

ログインページへのリンク



識別 ID	ラベル	画面部品の種類	入出力	画面部品の説明
①	らーめんと生きてゆく。	ボタン		クリックでサイト説明に遷移

らーめんと生きてゆく。画面仕様書

login.php signup.php 以外のヘッダー、フッター

①らーめんと生きてゆく

②マイページ ③投稿一覧 ④ログアウト



使用する部品

マイページへのリンクボタン、
友だち投稿一覧ページへのリンクボタン、ログインページへのボタン

識別 ID	ラベル	画面部品の種類	入出力	画面部品の説明
①	らーめんと生きてゆく。	ボタン		クリックで main.php へ
②	マイページ	ボタン		クリックで main.php へ
③	投稿一覧	ボタン		クリックで friends_post_index.php
④	ログアウト	ボタン		クリックで login.php へ

1.ログインページ (login.php)

ヘッダー



①メールアドレス

②パスワード

③ログイン

④新規アカウント作成

⑤パスワードを忘れた方はこちら

フッター

使用する部品

メールアドレス、パスワード入力用のテキストボックス、ログインボタン、新規アカウント作成ページに遷移するリンクボタン

識別 ID	ラベル	画面部品の種類	入出力	画面部品の説明
①	メールアドレス	テキストボックス	IN	アドレス入力をする テキストボックス
②	パスワード	テキストボックス	IN	パスワードをする テキストボックス
③	ログイン	ボタン		クリックでログイン アクションを実行する
④	新規アカウント作成	ボタン		クリックで新規アカウ ント作成ページへ
⑤	パスワードを忘れた方はこちら	ボタン		クリックでパスワード 再発行ページ

らーめんと生きてゆく。画面仕様書
2.サインアップページ (signup.php)

ヘッダー



①ユーザーネーム入力フォーム

②メールアドレス入力フォーム

③パスワード入力フォーム

好きならーめん： ④らーめん名 運動目標： ⑤運動コメント



⑥登録

フッター

使用する部品

ユーザーネームを入力するテキストボックス、メールアドレスを入力するテキストボックス、パスワードを入力するテキストボックス、新規アカウント作成アクションを実行する登録ボタン

識別 ID	ラベル	画面部品の種類	入出力	画面部品の説明
①	ユーザーネーム	テキストボックス	IN	ユーザーネームを入力するテキストボックス
②	メールアドレス	テキストボックス	IN	メールアドレス入力のテキストボックス
③	パスワード	テキストボックス	IN	パスワードを入力するテキストボックス
④	好きならーめん	テキストボックス	IN	らーめん名を入力するテキストボックス
⑤	運動目標	テキストボックス	IN	運動目標を入力するテキストボックス
⑥	登録	ボタン		クリックで新規アカウント作成アクション実行

らーめんと生きてゆく。画面仕様書

3.メインページ (main.php)

ヘッダー		
<div style="border: 1px solid black; padding: 10px; margin: 0 auto; width: 80%;"> <p>アカウント情報</p> <p>名前: ユーザーネーム</p> <p>メールアドレス: メールアドレス</p> <p>好きならーめん: 〇〇</p> <p>運動目標コメント: 〇〇〇〇</p> <p style="text-align: right;">①編集する ⑦このアカウントを削除する</p> </div> <p style="text-align: center; margin-top: 10px;">ユーザーネームさんのらーめん日記</p>		
②らーめんを追加する		
	<div style="border: 1px solid black; padding: 5px; margin: 0 auto; width: 150px; height: 60px;">③らーめんの画像</div> <p>店名: 店名</p> <p>おすすめ度: 星の数</p> <p>④もっと見る</p>	<div style="border: 1px solid black; padding: 5px; margin: 0 auto; width: 150px; height: 60px;">③らーめんの画像</div> <p>店名: 店名</p> <p>おすすめ度: 星の数</p> <p>④もっと見る</p>
	<div style="border: 1px solid black; padding: 5px; margin: 0 auto; width: 150px; height: 60px;">③らーめんの画像</div> <p>店名: 店名</p> <p>おすすめ度: 星の数</p> <p>④もっと見る</p>	<div style="border: 1px solid black; padding: 5px; margin: 0 auto; width: 150px; height: 60px;">③らーめんの画像</div> <p>店名: 店名</p> <p>おすすめ度: 星の数</p> <p>④もっと見る</p>
	<div style="border: 1px solid black; padding: 5px; margin: 0 auto; width: 150px; height: 60px;">③らーめんの画像</div> <p>店名: 店名</p> <p>おすすめ度: 星の数</p> <p>④もっと見る</p>	<div style="border: 1px solid black; padding: 5px; margin: 0 auto; width: 150px; height: 60px;">③らーめんの画像</div> <p>店名: 店名</p> <p>おすすめ度: 星の数</p> <p>④もっと見る</p>
	<p>⑤<1 2 3 4 5></p>	
フッター		

使用する部品

アカウント編集ページに遷移するリンクボタン、らーめんの追加ページに遷移するリンクボタン、詳細にリンクするリンクボタン、該当ページのリンクするリンクボタン、アカウント削除ボタン

識別 ID	ラベル	画面部品の種類	入出力	画面部品の説明
①	編集する	ボタン		クリックでアカウント編集ページへ
②	らーめんを追加する	ボタン		クリックで追加ページへ
③	らーめんの画像	ボタン		クリックで詳細ページへ
④	もっと見る	ボタン		クリックで詳細ページへ
⑤	ページ番号	ボタン		以下の通り
⑦	このアカウントを削除する	ボタン		クリックでアカウント削除

表示件数は 6 件/1 ページ。

6 件以上登録されている場合はページリンクを表示し、クリックで該当ページに遷移。

青字部分は D B の情報を表示する。

らーめんと生きてゆく。画面仕様書
4.投稿一覧ページ (friends_post_index.php)

ヘッダー						
最近の投稿			③	検索選択フォーム	④	検索
ラーメンの画像	店の名前	運動コメント	①いいねの数	②詳しく見る		
ラーメンの画像	店の名前	運動コメント	①いいねの数	②詳しく見る		
ラーメンの画像	店の名前	運動コメント	①いいねの数	②詳しく見る		
ラーメンの画像	店の名前	運動コメント	①いいねの数	②詳しく見る		
フッター						

使用する部品

いいねボタン、友達のプロフィールに遷移するリンクボタン、検索ボタン

識別 ID	ラベル	画面部品の種類	入出力	画面部品の説明
①	いいね♡	ボタン		クリックで非同期処理
②	詳しく見る	ボタン		クリックで他ユーザーの プロフィール表示へ
③	検索選択	セレクトボックス		検索選択フォーム
④	検索ボタン	ボタン		クリックで検索で 選択された内容を表示するページへ

全件表示

青字部分は D B の情報を表示する。

ラーメンと生きてゆく。画面仕様書

5.ラーメン/運動宣言詳細ページ (ramen.php?ramen_id=\$ramen_id)

ヘッダー

ユーザーネームさんのラーメン日記

ラーメンの画像

店舗名：店の名前

ラーメンの系統：ラーメンの系統

おすすめ度：星の数

値段：値段

最寄駅：最寄駅

感想

感想

運動宣言

運動宣言

いいね&運動応援 ●件

②編集

③削除

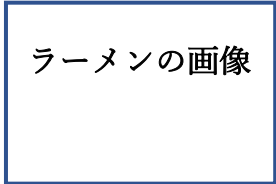
フッター

使用する部品				
ラーメンの編集ページにリンクするボタン、ラーメンの削除確認ページに遷移するリンクボタン。				
識別 ID	ラベル	画面部品の種類	入出力	画面部品の説明
①	運動応援数（いいね）	ボタン		クリックでいいね一覧ページへ
②	編集	ボタン		クリックで ラーメン編集ページへ
③	削除	ボタン		クリックで ラーメン削除確認ページへ
青字部分は D B の情報を表示する。				

らーめんと生きてゆく。画面仕様書
6. ラーメンの追加ページ (post.php)

ヘッダー

ユーザーネームさんのらーめん日記
ラーメンの追加



店舗名: ①店舗名入力フォーム

⑧イメージの追加 らーめんの系統: ②ラーメンの系統選択フォーム

おすすめ度: ③星の数の選択フォーム

値段: ④値段入力フォーム

最寄駅: ⑤最寄駅入力フォーム

感想

⑥感想入力フォーム

運動宣言

⑦運動宣言入力フォーム

⑨確認

フッター

使用する部品				
ラーメンの詳細を入力するフォーム、イメージを挿入するフォーム、ラーメンの追加確認ページに遷移するリンク				
識別 ID	ラベル	画面部品の種類	入出力	画面部品の説明
①	店舗名	テキストボックス	IN	店舗名入力フォーム
②	らーめん系統	セレクトボックス		らーめん系統選択フォーム
③	おすすめ度	セレクトボックス		星の数選択フォーム
④	値段	テキストボックス	IN	値段入力フォーム
⑤	最寄駅	テキストボックス	IN	最寄駅入力フォーム
⑥	感想	テキストボックス		感想入力フォーム
⑦	運動宣言	テキストボックス		運動宣言入力フォーム
⑧	ラーメンのイメージ	ファイルボックス		ラーメンのイメージを挿入
⑨	確認	ボタン		クリックで追加確認ページへ

青字部分は D B の情報を表示する。

らーめんと生きてゆく。画面仕様書
7.アカウント編集ページ (user_edit.php)

ヘッダー

アカウント編集

ユーザーネーム：①ユーザーネーム入力フォーム

好きならーめん：④好きならーめん入力フォーム

運動宣言：⑤運動宣言入力フォーム

⑥確認

フッター

使用する部品

ユーザーネーム、好きなラーメン、運動宣言を入力するテキストボックス、アカウント更新アクション実行のボタン

識別 ID	ラベル	画面部品の種類	入出力	画面部品の説明
①	ユーザーネーム	テキストボックス	IN	ユーザーネームを入力するテキストボックス
②	メールアドレス	テキストボックス	IN	メールアドレスを入力するテキストボックス
③	パスワード	テキストボックス	IN	パスワードを入力するテキストボックス
④	好きならーめん	テキストボックス	IN	好きならーめんを入力するテキストボックス
⑤	運動宣言	テキストボックス	IN	運動宣言を入力するテキストボックス
⑥	確認	ボタン		クリックで アカウント編集確認画面へ

青字部分は D B の情報を表示する。

らーめんと生きてゆく。画面仕様書

8.友達のプロフィールページ

ヘッダー
<div>プロフィール情報</div> <div>名前：ユーザーネーム</div> <div>好きならーめん：〇〇</div> <div>運動目標コメント：〇〇〇〇</div>
フッター

青字部分は D B の情報を表示する。

9.検索結果ページ

ヘッダー

検索結果

<u>他ユーザーネーム</u>	<u>ラーメンの画像</u>	<u>店の名前</u>	<u>運動コメント</u>
-----------------	----------------	-------------	---------------

<u>他ユーザーネーム</u>	<u>ラーメンの画像</u>	<u>店の名前</u>	<u>運動コメント</u>
-----------------	----------------	-------------	---------------

<u>他ユーザーネーム</u>	<u>ラーメンの画像</u>	<u>店の名前</u>	<u>運動コメント</u>
-----------------	----------------	-------------	---------------

<u>他ユーザーネーム</u>	<u>ラーメンの画像</u>	<u>店の名前</u>	<u>運動コメント</u>	<u> </u>
-----------------	----------------	-------------	---------------	-----------

フッター

全件表示

青字部分は D B の情報を表示する。

ヘッダー

ユーザーネームさんのラーメン日記

ラーメンの編集

ラーメンの画像

店舗名: ①店舗名入力フォーム

⑧イメージの追加 らーめんの系統: ②ラーメンの系統選択フォーム

おすすめ度: ③星の数の選択フォーム

値段: ④値段入力フォーム

最寄駅: ⑤最寄駅入力フォーム

感想

⑥感想入力フォーム

運動宣言

⑦運動宣言入力フォーム

⑨確認

フッター

使用する部品

ラーメンの詳細を入力するフォーム、イメージを挿入するフォーム、ラーメンの編集確認ページに遷移するリンク

識別 ID	ラベル	画面部品の種類	入出力	画面部品の説明
①	店舗名	テキストボックス	IN	店舗名入力フォーム
②	らーめん系統	セレクトボックス		らーめん系統選択フォーム
③	おすすめ度	セレクトボックス		星の数選択フォーム
④	値段	テキストボックス	IN	値段入力フォーム
⑤	最寄駅	テキストボックス	IN	最寄駅入力フォーム
⑥	感想	テキストボックス		感想入力フォーム
⑦	運動宣言	テキストボックス		運動宣言入力フォーム
⑧	ラーメンのイメージ	ファイルボックス		ラーメンのイメージを挿入
⑨	確認	ボタン		クリックで編集確認ページへ

青字部分は D B の情報を表示する。

