

Relatório de Vendas considerando Produtos e Segmento

Ano, Mês

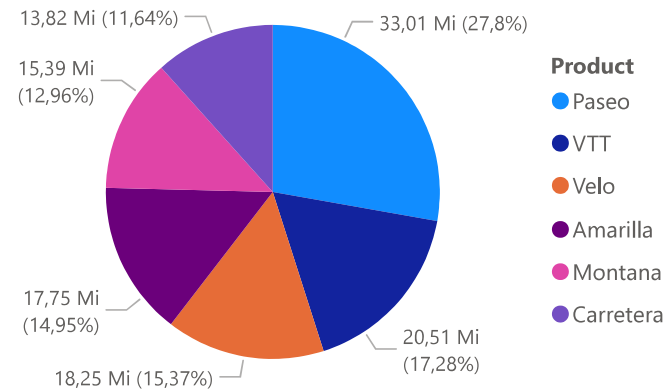
^ 2013

- ☐ janeiro
- ☐ fevereiro
- ☐ março
- ☐ abril
- ☐ maio
- ☐ junho
- ☐ julho
- ☐ agosto
- ☐ setembro
- ☐ outubro
- ☐ novembro
- ☐ dezembro

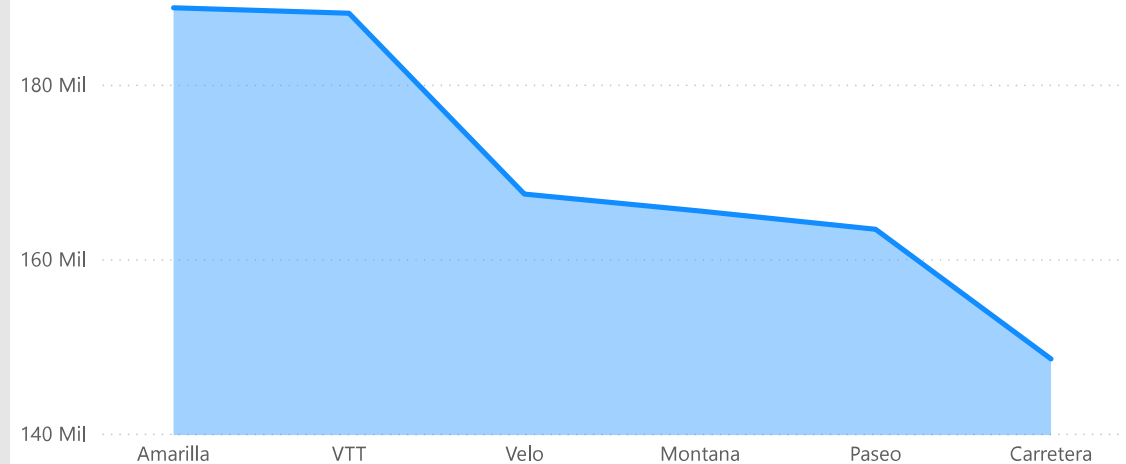
^ 2014

- ☐ janeiro
- ☐ fevereiro
- ☐ março
- ☐ abril
- ☐ maio
- ☐ junho
- ☐ julho
- ☐ agosto
- ☐ setembro
- ☐ outubro
- ☐ novembro
- ☐ dezembro

Soma de Sales por Product

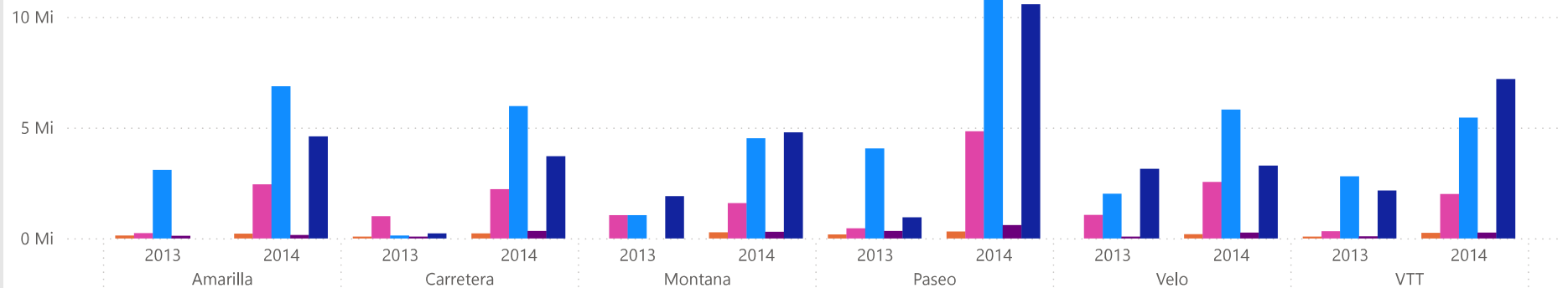


Média de Sales por Product



Soma de Sales Ano, Mês e Segment

Segment ● CHANNEL PARTNERS ● ENTERPRISE ● GOVERNMENT ● MIDMARKET ● SMALL BUSINESS



Relatório de Vendas considerando Países e Lucro

Ano, Mês

^ 2013

- ☐ janeiro
- ☐ fevereiro
- ☐ março
- ☐ abril
- ☐ maio
- ☐ junho
- ☐ julho
- ☐ agosto
- ☐ setembro
- ☐ outubro
- ☐ novembro
- ☐ dezembro

^ 2014

- ☐ janeiro
- ☐ fevereiro
- ☐ março
- ☐ abril
- ☐ maio
- ☐ junho
- ☐ julho
- ☐ agosto
- ☐ setembro
- ☐ outubro
- ☐ novembro
- ☐ dezembro

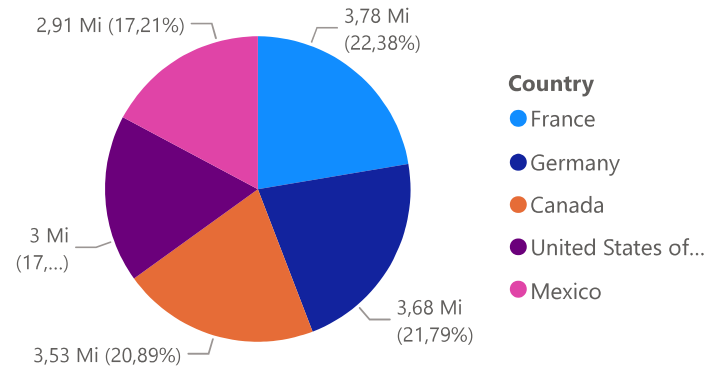
118,73 Mi

Soma de Sales

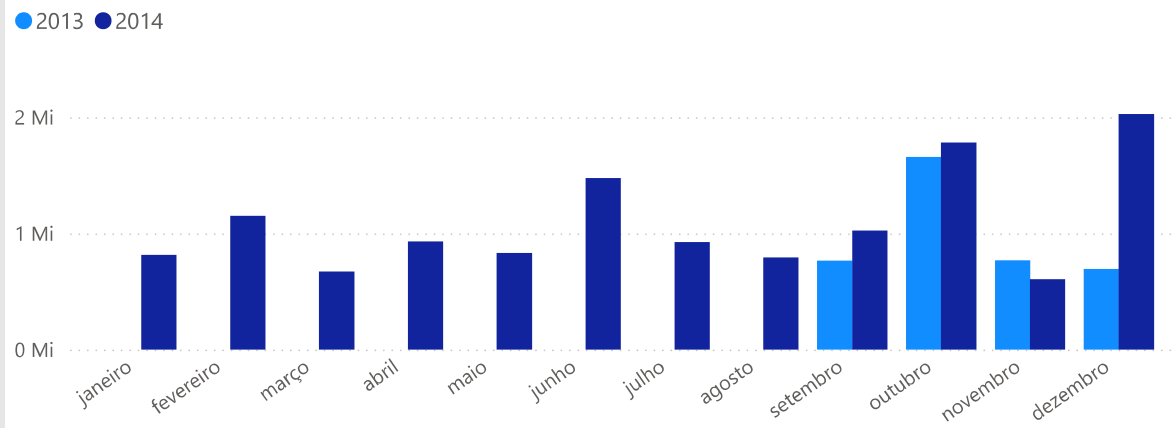
1 Mi

Soma de Units Sold

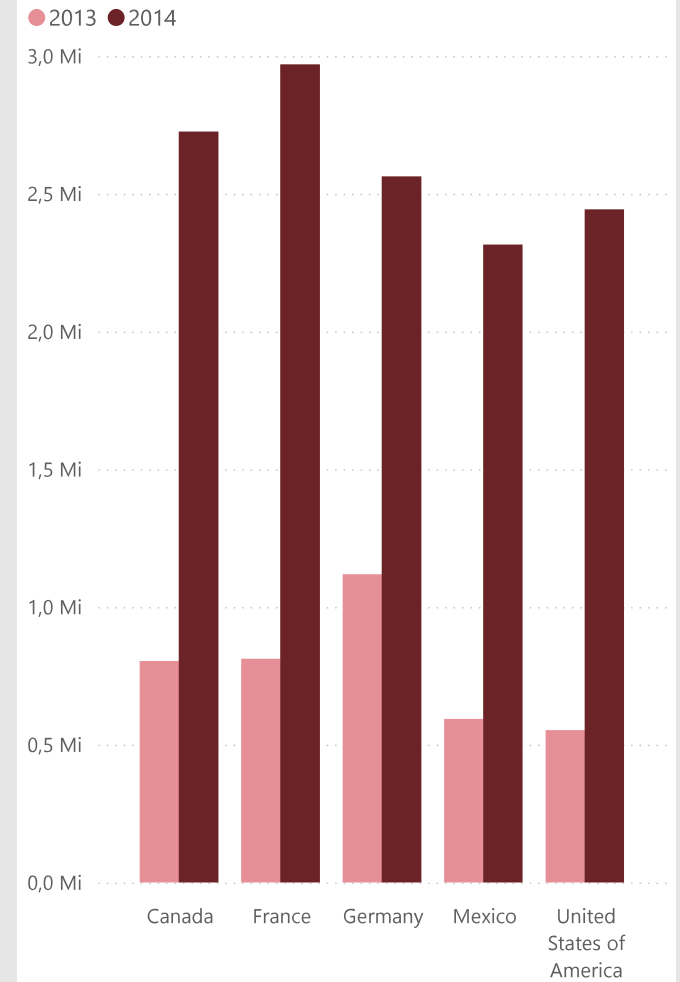
Soma de Profit por Country



Soma de Profit por Mês e Ano



Soma de Profit por Country e Ano



Relatório de Vendas considerando Países, Lucro, Segmento e Unidades Vendidas

Ano. Mês

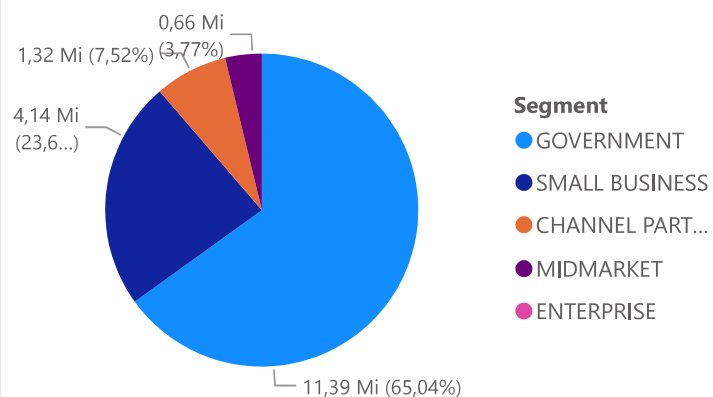
^ 2013

- ☐ janeiro
- ☐ fevereiro
- ☐ março
- ☐ abril
- ☐ maio
- ☐ junho
- ☐ julho
- ☐ agosto
- ☐ setembro
- ☐ outubro
- ☐ novembro
- ☐ dezembro

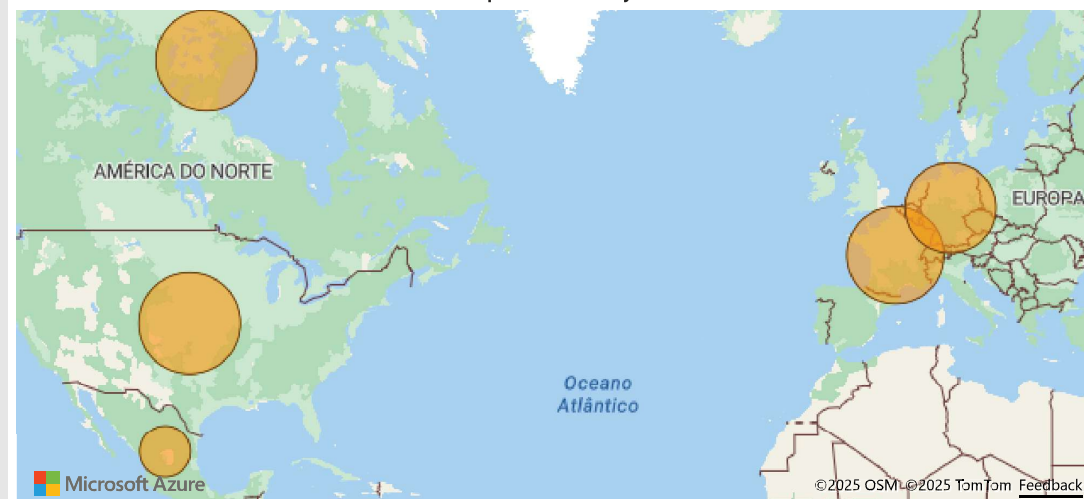
^ 2014

- ☐ janeiro
- ☐ fevereiro
- ☐ março
- ☐ abril
- ☐ maio
- ☐ junho
- ☐ julho
- ☐ agosto
- ☐ setembro
- ☐ outubro
- ☐ novembro
- ☐ dezembro

Soma de Profit por Segment



Soma de Sales e Soma de Units Sold por Country



Soma de Profit por Country

