

C8: Оформлення замовлення

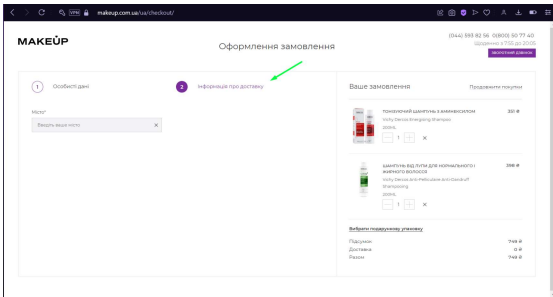
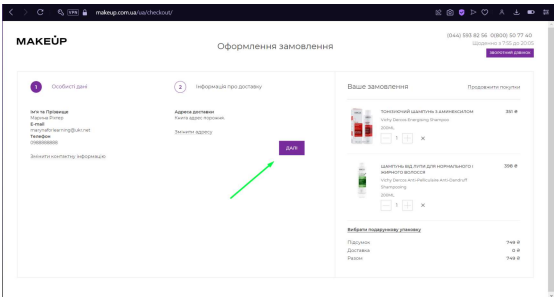
Type	Priority	Estimate	References
Other	Medium	None	None
Automation Type			
None			

Preconditions

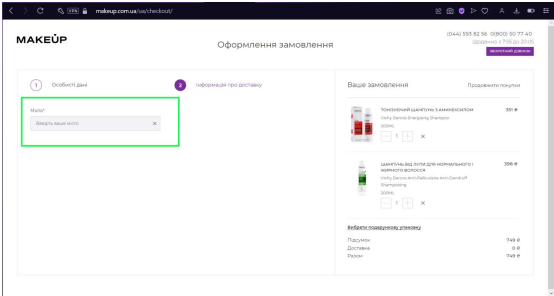
- 1. Відкрити сайт <https://makeup.com.ua>
- 2. Авторизуватись
- 3. У кошику повинно бути мінімум 2 товари

Steps

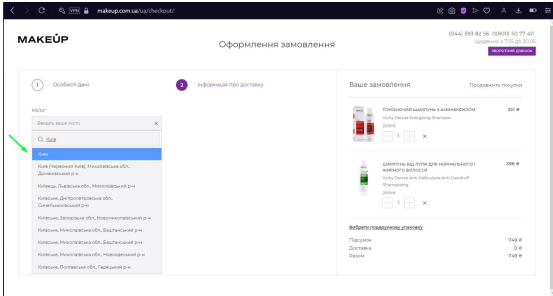
1	Натиснути на кнопку "Кошик", яка знаходиться в правому куту сторінки	Спливає вікно "Кошик" з доданими товарами
2	Натиснути на кнопку "Оформлення замовлення"	Відкривається сторінка "Оформлення замовлення"
3	Перевірити, що особисті дані введено правильно	Особисті дані введено правильно
4	Натиснути на кнопку "Далі", не ввівши даних про доставку	Відкривається форма "Інформація про доставку"



5 Увести в поле "Введіть ваше місто" слово "Київ"

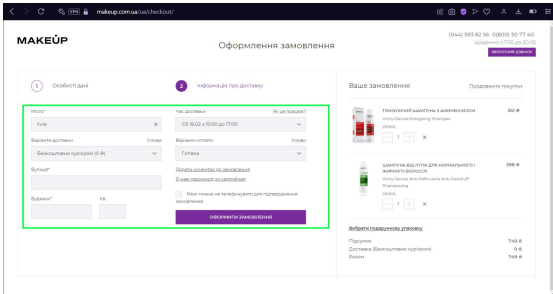


Випадає список з назвами міст

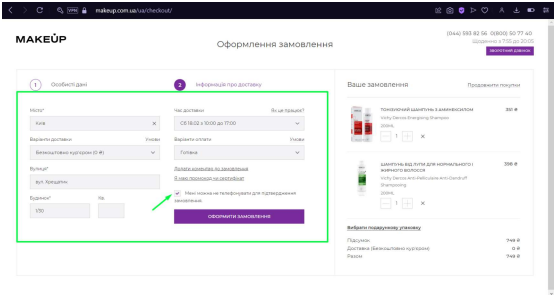


6 З випадаючого списку натиснути на пункт "Київ"

З'являється додаткова інформація про доставку:
Місто
Варіанти доставки
Вулиця
Будинок
Кв.
Час доставки
Варіанти оплати
Додати коментар до замовлення
Я маю промокод чи сертифікат
Мені можна не телефонувати для підтвердження замовлення.



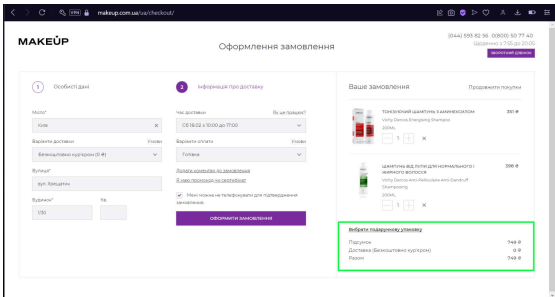
7 Увести валідні дані про доставку та поставити чекбокс на пункті "Мені можна не телефонувати для підтвердження замовлення."



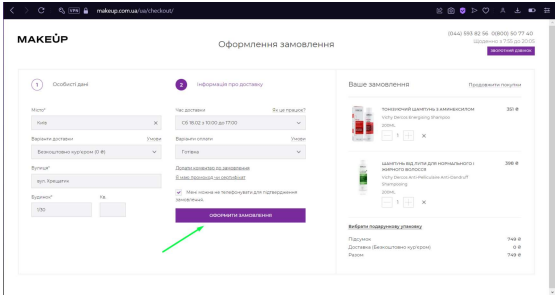
Уведено валідні дані про доставку та поставлено чекбокс на пункті "Мені можна не телефонувати для підтвердження замовлення."

8 Перевірити, що підсумкова сума до сплати розрахована правильно

Підсумкова сума до сплати розрахована правильно



9 Натиснути на кнопку "Оформлення замовлення"



Замовлення оформлено

