



## | 학습주제

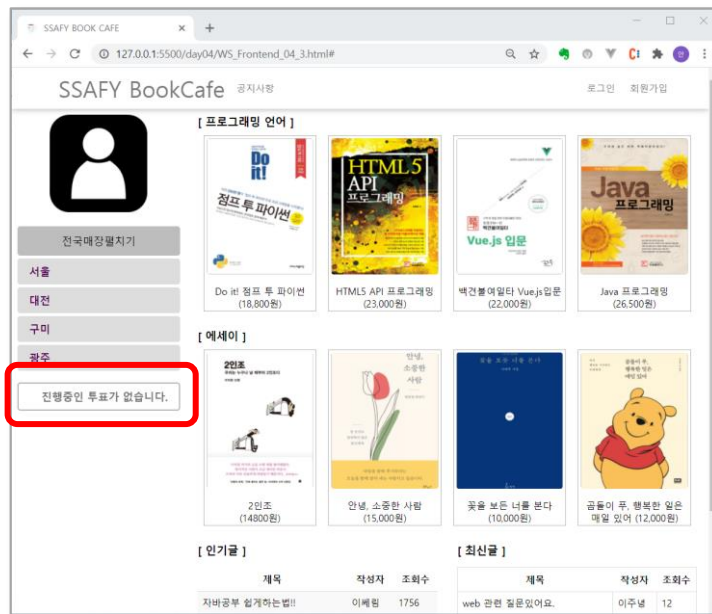
- ✓ 문제를 분석하고 필요한 화면 구성 및 기능 구현과, jQuery, LocalStorage 의 사용법을 익히고 구현할 수 있는지를 확인한다.

## | 학습목표

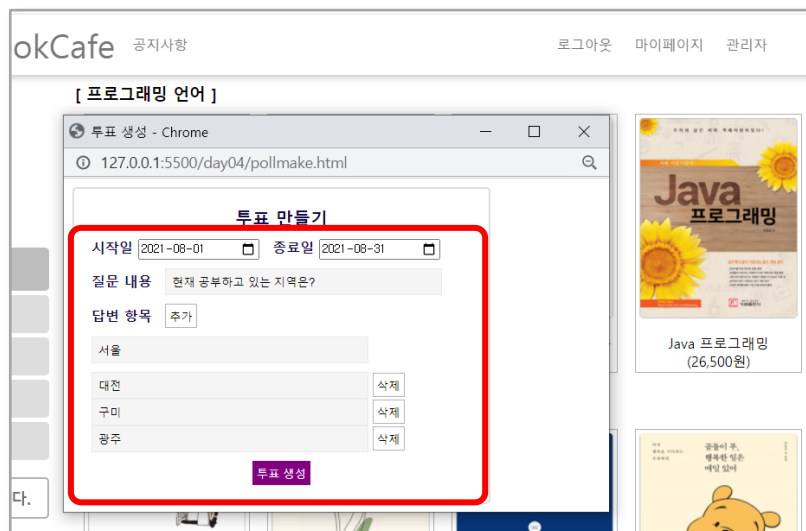
- ✓ jQuery 를 이용한 DOM 조작.
- ✓ LocalStorage 사용법

## | 지문

1. 다음 그림은 진행중인 투표가 존재하지 않을 경우 메인 화면이다.

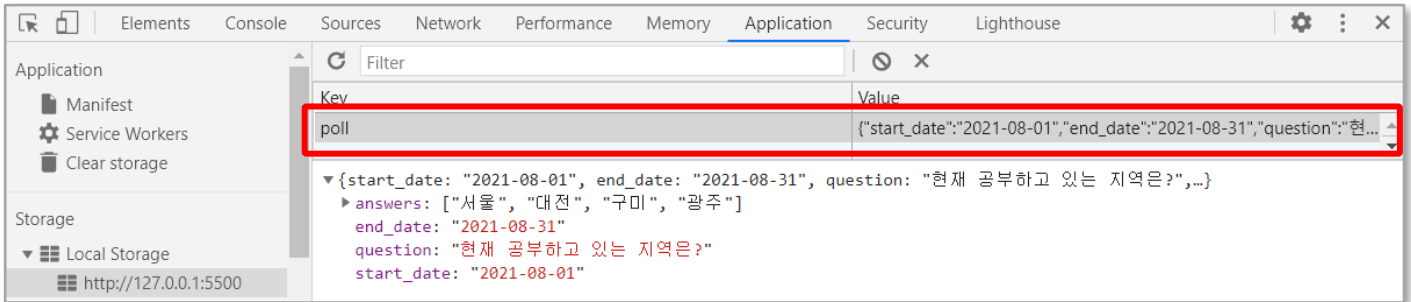


2. 로그인 후 관리자메뉴를 클릭하면 투표 만들기 페이지가 열리고, 각 항목을 입력 후 투표생성 버튼을 클릭한다. (각 항목의 유효성 검사 必) 사용자가 입력한 데이터를 JSON 형식으로 만들어 localStorage 에 "poll"이라는 이름으로 저장한다.





LocalStorage 저장 화면.



3. 투표가 생성된 후 아래 그림과 같이 메인 화면의 투표 영역에 투표하기가 생성된 것을 확인한다.

