

## Observatoire de la Sécurité Alimentaire du Nord(OSAN)

### Bulletin Prix de consommation

1ère quinzaine Avril 2019

#### Situation actuelle

La première quinzaine du mois d'avril a affiché une hausse de prix de tous les produits locaux et de la majorité des produits importés. En effet, si 100% des produits locaux sont affectés par cette hausse de prix, 50% des produits importés ont accusé aussi une certaine hausse contre 12.5% à la baisse et 37.5% qui ont connu une certaine stabilité. D'un autre côté, les prix du riz local, du maïs moulu importé, de la farine, du haricot rouge, de la pistache sont plus élevés sur le grand marché du Cap-Haïtien alors que les prix du maïs moulu local, du riz local, du haricot noir, du haricot Pinto et du sucre blanc y sont plus bas. Pour les marchés du Borgne, les prix du maïs moulu local, du haricot noir et du spaghetti sont plus élevés et le prix du sucre blanc y est plus bas. Quant à St Raphaël, les prix les plus bas du riz local, de l'huile de cuisine, du sucre crème, du haricot Pinto ont été enregistrés. En outre, sur les marchés de Ranquitte on a enregistré les prix les plus élevés du riz importé, de la farine, du sucre crème et les prix les plus bas du maïs moulu importé, du petit-mil et du pois congo. Au niveau du marché de Bahun, on a collecté les prix les plus élevés du petit-mil, du haricot Pinto et du sucre blanc tandis que les prix du haricot rouge et du spaghetti y sont plus bas. Enfin, sur le marché du Limbé, les prix du riz local, de la farine, de l'huile de cuisine et du pois congo demeurent plus élevés et les prix du maïs moulu local, du riz importé, du haricot Pinto, de la pistache et du sucre blanc sont moins élevés (Voir Tableau I). Pour les variations de prix, celles des produits locaux sont dans l'intervalle de (1.9%) à 11% avec la plus forte variation obtenue par le riz local soit (11%). De même, celles des produits importés dans l'intervalle de (-1.4%) à 10.3% avec une plus forte variation du maïs moulu importé soit (10.3%). (Voir Tableau II).

**Tableau-1. Prix moyen par quinzaine des produits alimentaires sur les marchés ciblés\***

Produits	Marque	Cap-Haïtien	Borgne	St Raphaël	Ranquitte	Bahun	Limbé	Prix		
								max	min	médian
Riz local-6lbs		300	225	217.9	ND	ND	300	300.0	217.9	262.5
Maïs moulu local-6lbs		150	200	155.4	ND	170.0	150.0	200.0	150.0	155.4
Riz Importé-6lbs	Bull	210.0	210	230.0	240.0	210.0	180	240.0	180.0	210.0
Maïs moulu Importé-6lbs	Alberto	240	180	210.0	175	187.5	ND	240.0	175.0	187.5
Farine de blé-6lbs		210.0	150.0	165.0	210.0	180.0	210	210.0	150.0	195.0
Huile-1gal	Mazolao	500.0	500	462.5	500.0	505.0	510.0	510.0	462.5	500.0
Sucre rouge-6lbs		180	180	165	210.0	180	180	210.0	165.0	180.0
Petit mil ou Sorgho -6lbs		450	270	ND	212.9	460.0	250	460.0	212.9	270.0
Haricot noir-6lbs		390	445	443.3	433.3	435	420	445.0	390.0	434.2
Haricot rouge-6lbs		600	440	ND	ND	422.5	450	600.0	422.5	445.0
Haricot importé-6lbs	Pinto	360	400	360	ND	435	360	435.0	360.0	360.0
Spaghetti-350 gr.	Bongu	30	32.5	30	30.0	25	30	32.5	25.0	30.0
Pistache(en gousse)-66lbs		350	200	139	ND	230	130	350.0	130.0	200.0
Pois congo-6lbs		350	300	248.4	209.2	230	360	360.0	209.2	274.2

Ce bulletin de prix de consommation est supporté par le financement de la Banque Mondiale dans le cadre du projet RESEPAG

Sucre blanc		210	210	ND	ND	240	210	240.0	210.0	210.0
-------------	--	-----	-----	----	----	-----	-----	-------	-------	-------

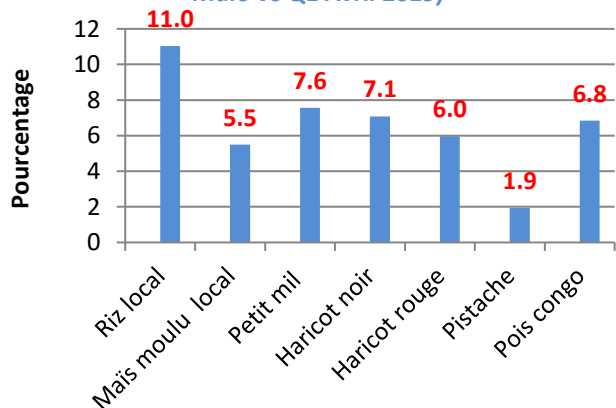
ND : Données non disponibles

**Tableau II. Prix moyens des produits alimentaires de base sur tous les marchés ciblés\***

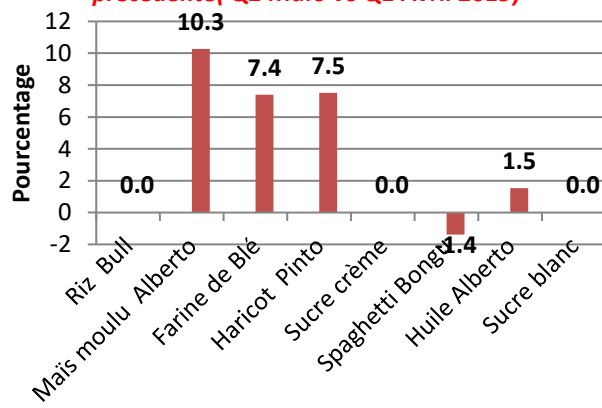
Produits	Marque Ou Variété	Unités de mesure	Prix moyen		Pourcentage de variation par rapport au Prix Quinzaine précédente
			Quinzaine Précédente (Q2 Mars 2019)	Quinzaine Actuelle (Q1 Avril 2019)	
Produits locaux					
Riz		Marmite 6 livres	234.8	260.7	11.0
Maïs moulu		Marmite 6 livres	156.5	165.1	5.5
Petit mil		Marmite 6 livres	305.5	328.6	7.6
Haricot noir		Marmite 6 livres	399.5	427.8	7.1
Haricot rouge		Marmite 6 livres	451.3	478.1	6.0
Pistache		Marmite 6 livres	205.8	209.8	1.9
Pois congo		Marmite 6 livres	264.8	282.9	6.8
Produits importés					
Riz	Bull	Marmite 6 livres	213.3	213.3	0.0
Maïs moulu	Alberto	Marmite 6 livres	180.0	198.5	10.3
Farine de Blé		Marmite 6 livres	174.6	187.5	7.4
Haricot Pinto		Marmite 6 livres	356.3	383.0	7.5
Sucre crème		Marmite 6 livres	182.5	182.5	0.0
Spaghetti	Itala	Marmite 6 livres	30.0	29.6	-1.4
Huile	Alberto	Gallon 3.78 litres	488.8	496.3	1.5
Sucre blanc		Marmite 6 livres	217.5	217.5	0.0

**Graphique-1: Variation des prix moyens des produits alimentaires de base sur les marchés ciblés\***

**Fig.1A: Variation des prix des produits locaux par rapport à la quinzaine précédente(Q2 Mars Vs Q1 Avril 2019)**



**Fig.1B: Variation des prix des produits importés par rapport à la quinzaine précédente( Q2 Mars Vs Q1 Avril 2019)**

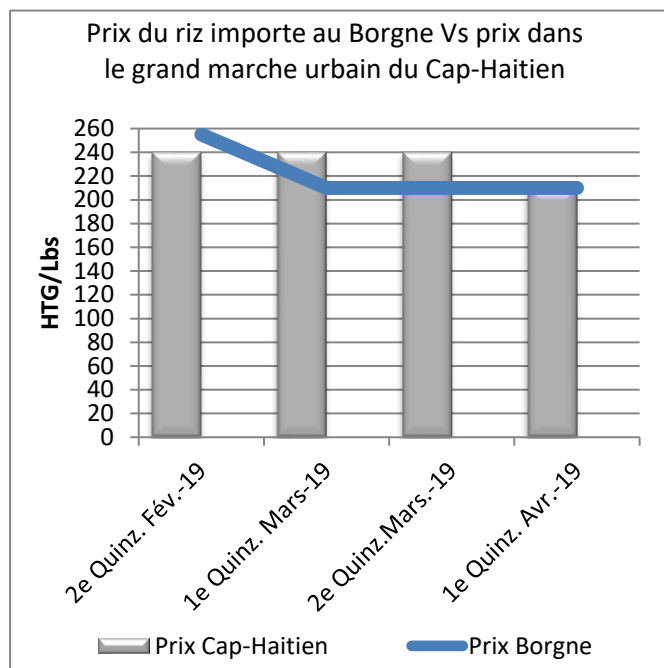


**NB :** Les prix de la figure 1A sont variés à la hausse pour tous les produits. Il y a lieu de citer : le riz, le maïs moulu, le petit-mil, les haricots noir et rouge, la pistache, le pois congo avec des pourcentages respectifs de 11%, 5.5%, 7.6%, 7.1%, 6%, 1.9%, 6.8%. Pour la figure 1B, les prix du riz, des sucres crème et blanc sont stables. Cependant, ils ont connu des variations à la hausse pour le maïs moulu, la

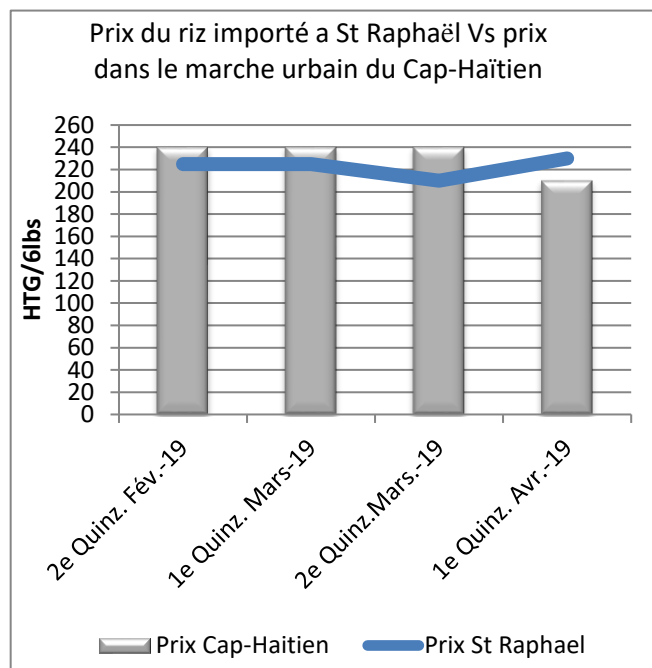
Ce bulletin de prix de consommation est supporté par le financement de la Banque Mondiale dans le cadre du projet RESEPAG

farine de Blé, le haricot Pinto et l'huile de cuisine avec les pourcentages respectifs de 10.3%, 7.4%, 7.5%, 1.5% tandis que celle du spaghetti a connu une variation négative de (-1.4%).

**Graphique-2: Prix du riz importé sur le marché de Borgne par rapport au marché du Cap-Haïtien**



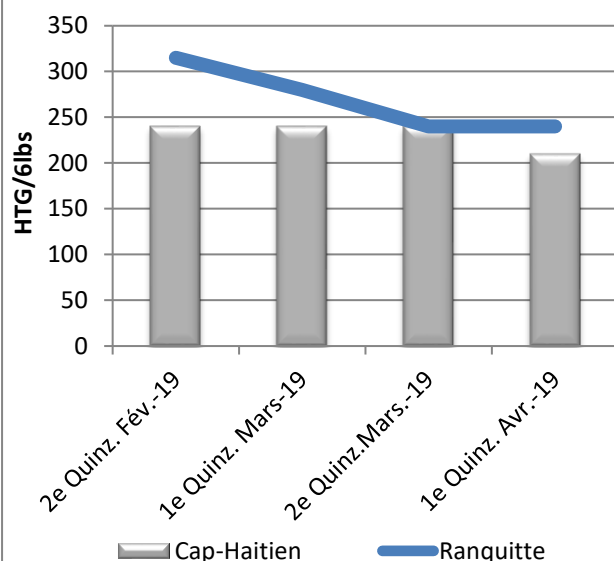
**Graphique-3: Prix du riz importé sur le marché de St Raphaël par rapport au marché du Cap-Haïtien**



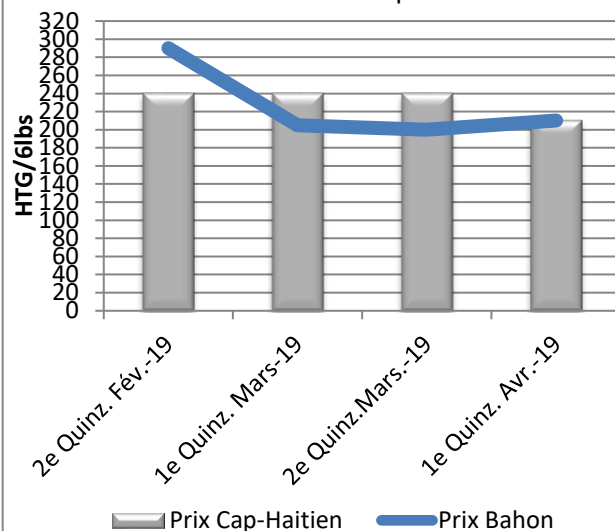
**Graphique-4: Prix du riz importé sur le marché de Ranquitte par rapport au marché du Cap-Haïtien**

**Graphique-5: Prix du riz importé sur le marché de Bahon par rapport au marché du Cap-Haïtien**

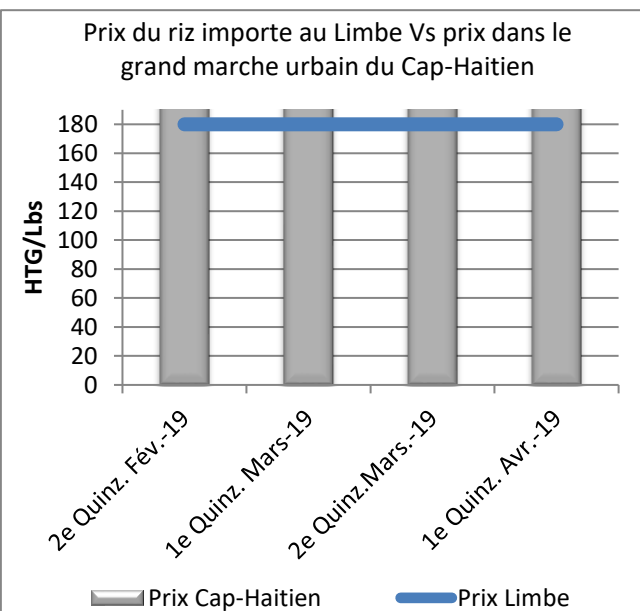
Prix du riz importe a Ranquitte Vs prix dans le grand marche urbain du Cap-Haitien



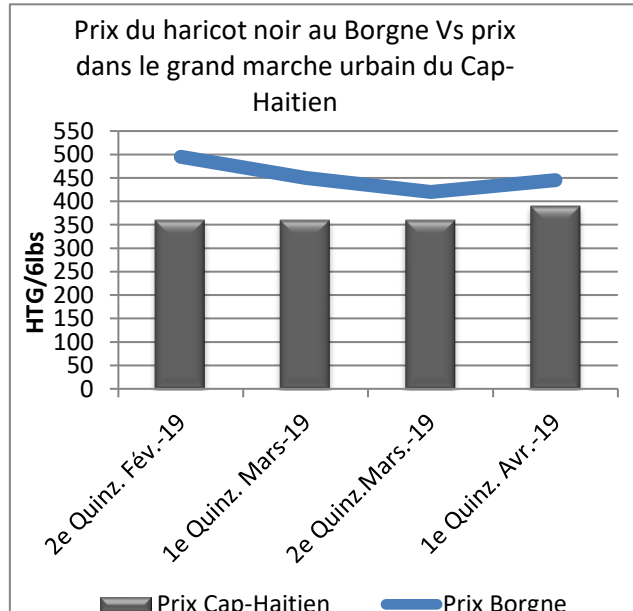
Prix du riz importé a Bahon Vs prix dans le marche urbain du Cap-Haitien



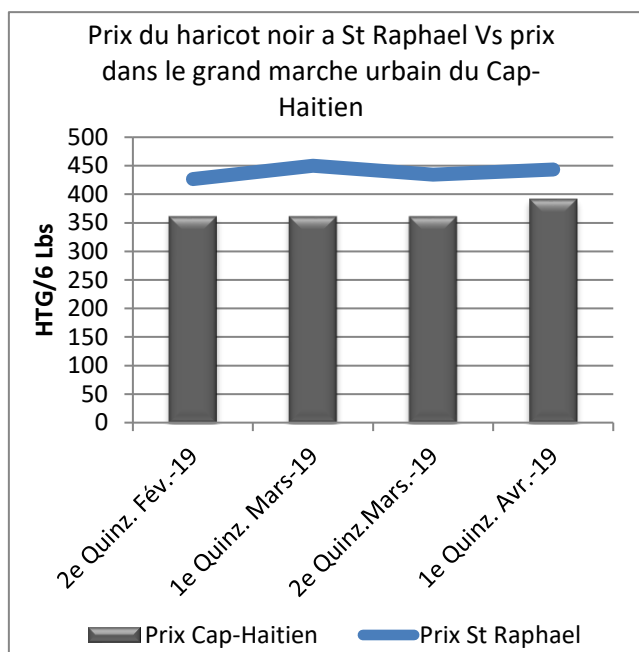
Graphique-6: Prix du riz importé sur le marché de Limbe par rapport au marché du Cap-Haitien



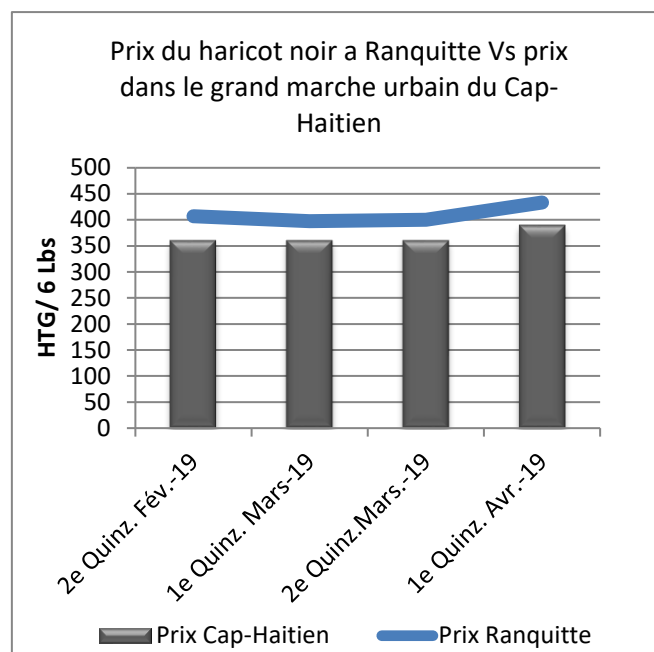
Graphique-7: Prix du haricot noir sur le marché du Borgne par rapport au marché du Cap-Haitien



**Graphique-8: Prix du haricot noir sur le marché de St Raphaël par rapport au marché du Cap-Haïtien**

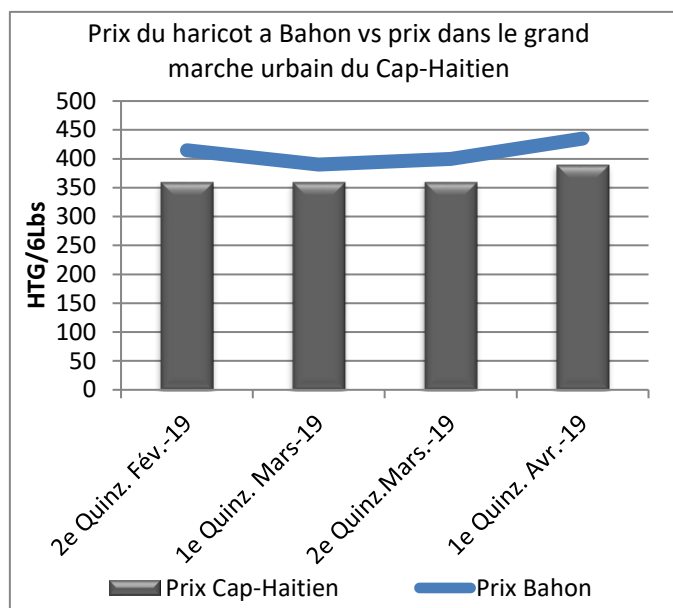


**Graphique-9: Prix du haricot noir sur le marché de Ranquitte par rapport au marché du Cap-Haïtien**

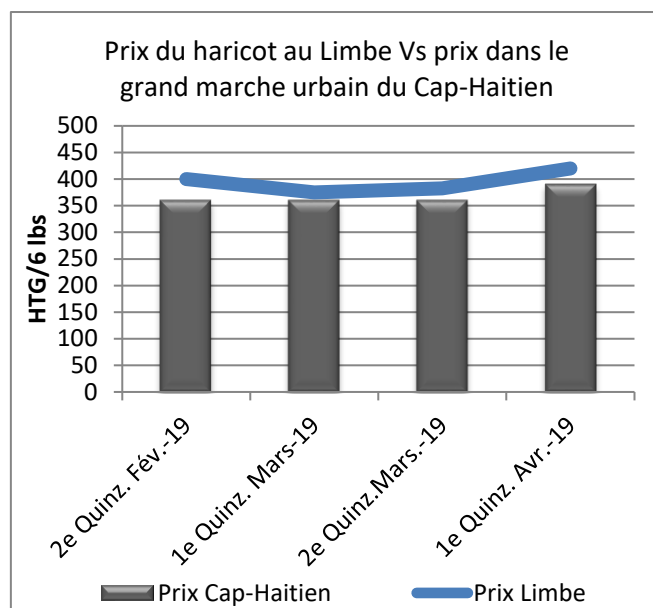


Ce bulletin de prix de consommation est supporté par le financement de la Banque Mondiale dans le cadre du projet RESEPAG

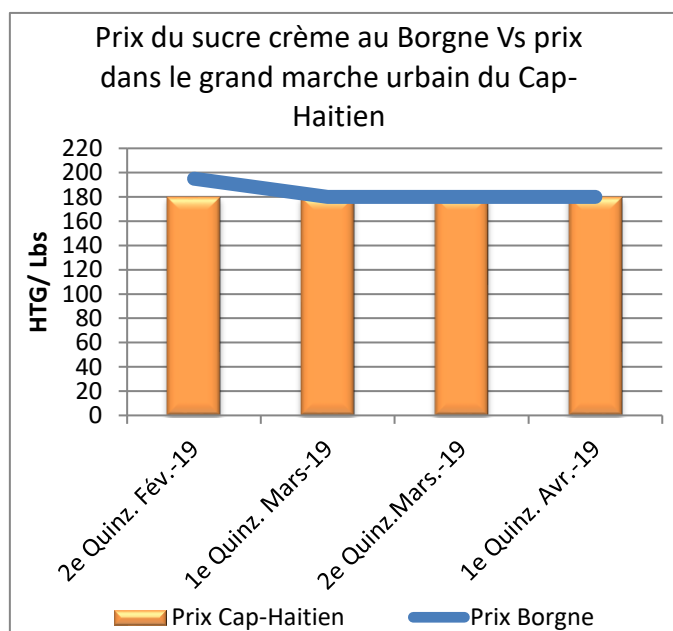
**Graphique-10: Prix du haricot noir sur le marché de Bahon par rapport au marché du Cap-Haitien**



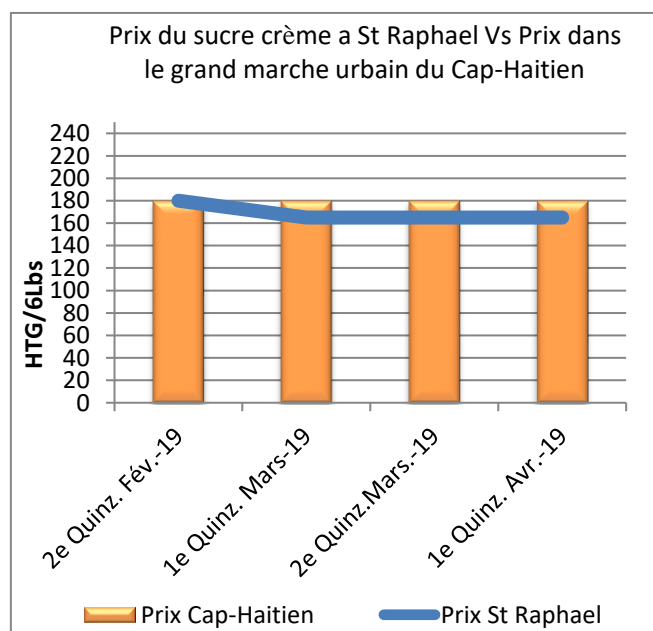
**Graphique-11: Prix du haricot noir sur le marché du Limbe par rapport au marché du Cap-Haitien**



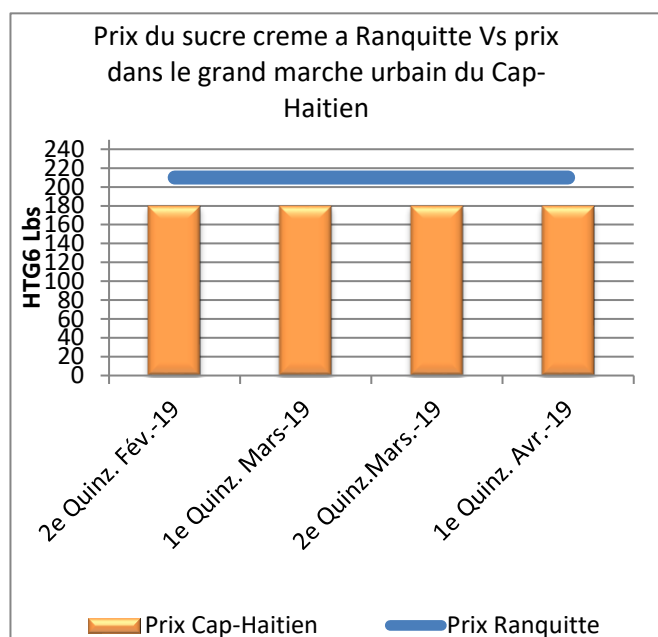
**Graphique-12: Prix du sucre crème sur le marché du Borgne par rapport au marché du Cap-Haitien**



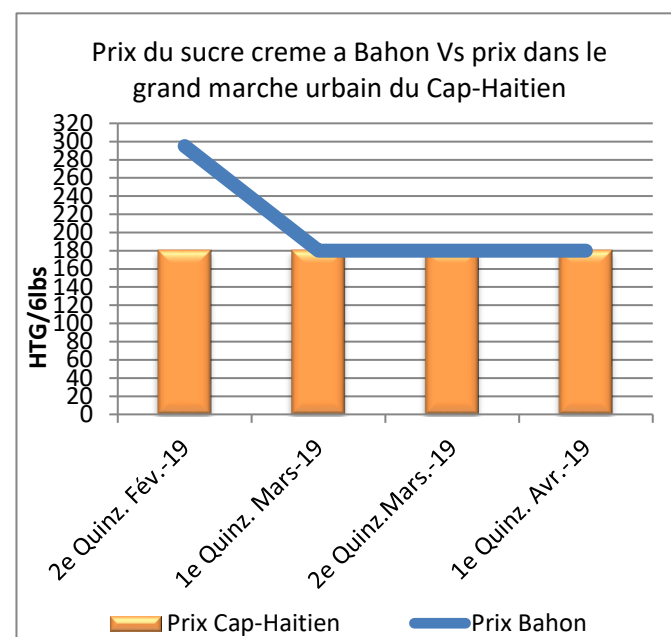
**Graphique-13: Prix du sucre crème sur le marché de St Raphael par rapport au marché du Cap-Haitien**



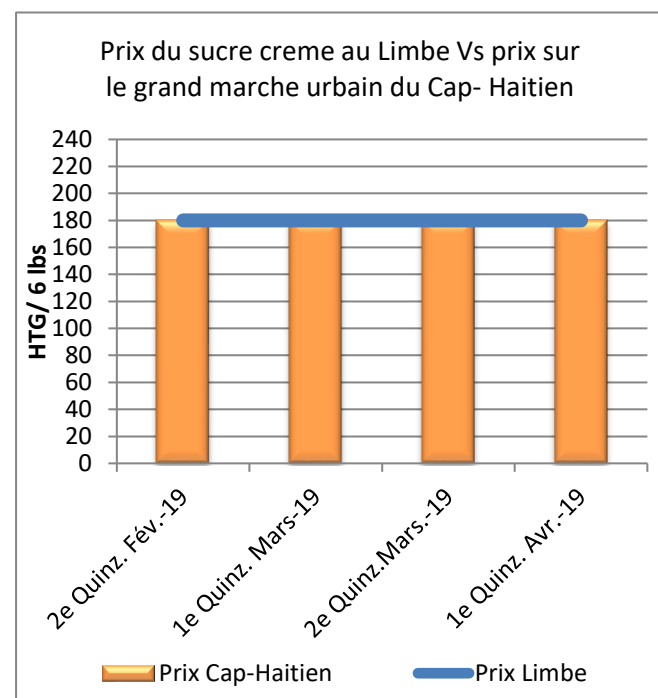
**Graphique-14: Prix du sucre crème sur le marché de Ranquitte par rapport au marché du Cap-Haitien**



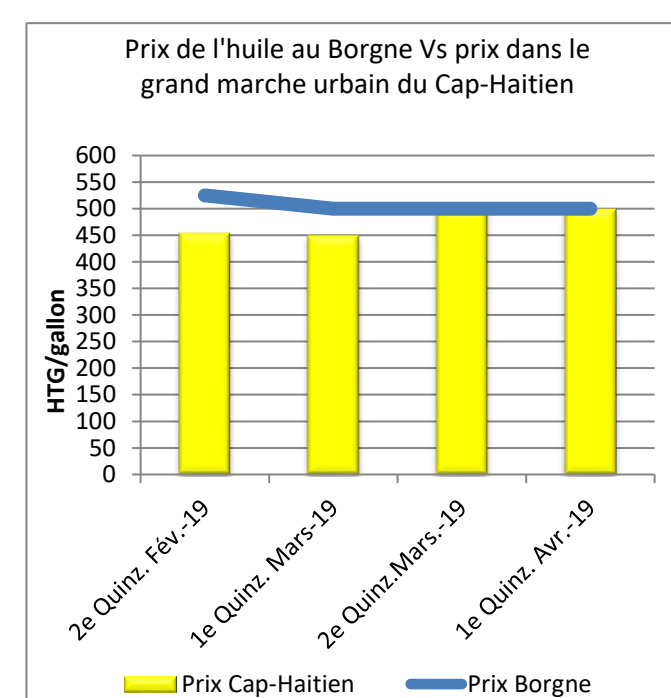
**Graphique-15: Prix du sucre crème sur le marché de Bahon par rapport au marché du Cap-Haitien**



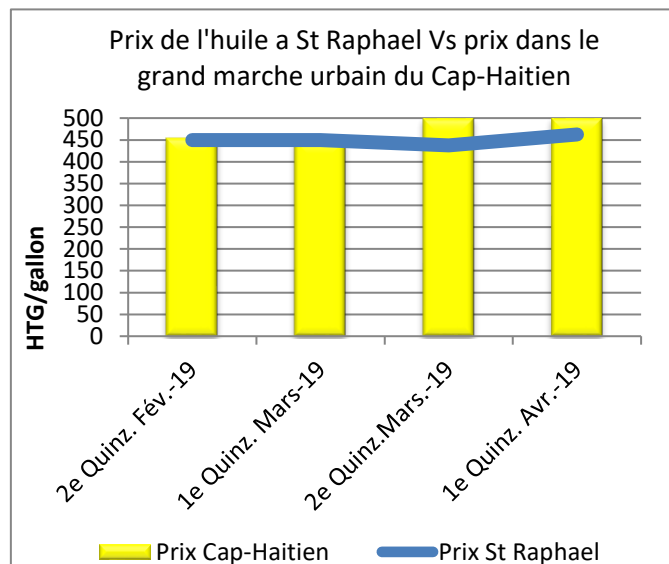
**Graphique-16: Prix du sucre crème sur le marché du Limbé par rapport au marché du Cap-Haitien**



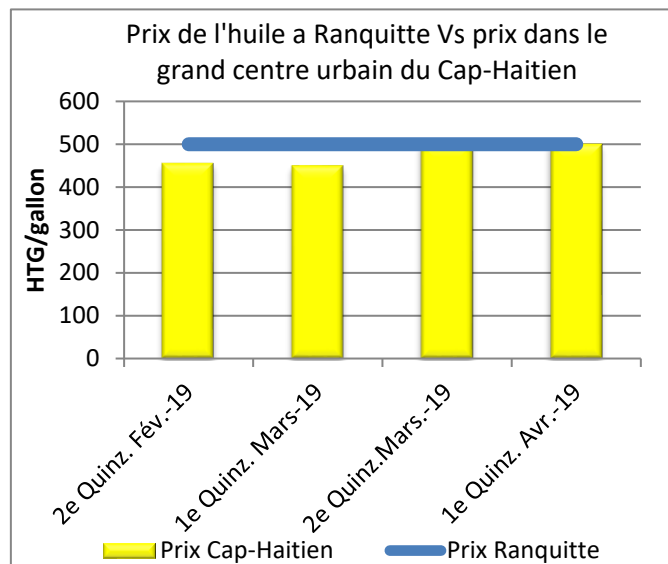
**Graphique-17: Prix de l'huile sur le marché du Borgne par rapport au marché du Cap-Haitien**



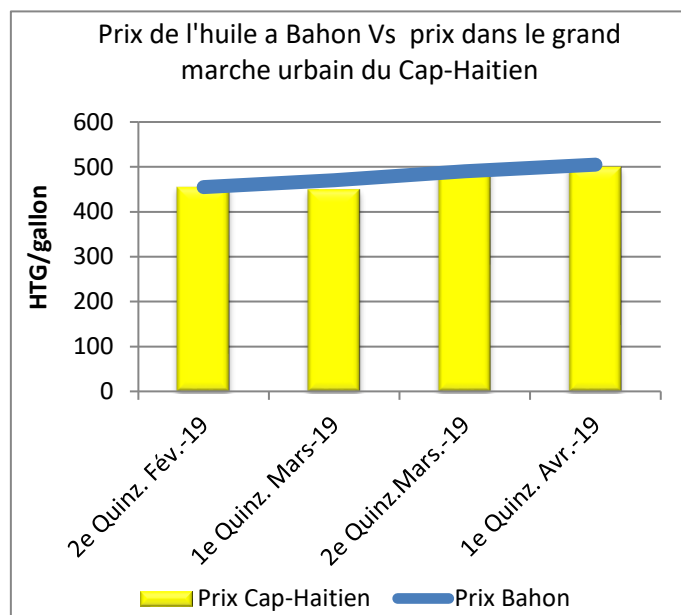
**Graphique-18: Prix de l'huile sur le marché de St Raphaël par rapport au marché du Cap-Haitien**



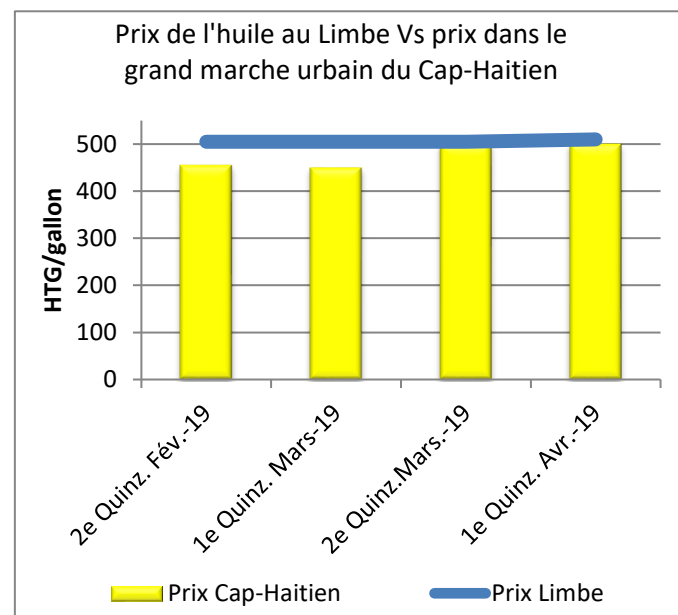
**Graphique-19: Prix de l'huile sur le marché de Ranquitte par rapport au marché du Cap-Haitien**



**Graphique-20: Prix de l'huile sur le marché de Bahon par rapport au marché du Cap-Haitien**



**Graphique-21: Prix de l'huile sur le marché du Limbé par rapport au marché du Cap-Haitien**



## \*Marchés ciblés par CNSA

Communes	Marchés ciblés	Lieu	Données présentées
Cap-Haïtien	Marché Cluny	Centre ville	
Dondon	1-Marché Dondon 2- Marché St Germain	1-Centre ville 2-Laguille/ Haut du Trou	Moyenne des marchés
Borgne	1- Petit- Bourg 2- Borgne	1-Petit-Bourg 2- Centre ville	Moyenne des marchés
Ranquitte	1- Marché Garde-Iram 2- Marché Ranquitte	1-Garde-Iram 2-Centre ville	Moyenne des marchés
St Raphaël	1- Marché St Raphaël 2- Marché Ti Campêche	1-Centre ville 2- Ti Campêche	Moyenne des marchés
Bahon	Marché Bahon	Centre ville	
Limonade	Marché Limonade	Centre ville	
Limbé	Marché Limbé	Centre ville	
Pilate	Marché Pilate	Centre ville	

Ce bulletin de prix de consommation est supporté par le financement de la Banque Mondiale dans le cadre du projet RESEPAG