

Ambisjonsnivå : A

Antakelser:

På videoen så ser jeg søkefeltet og magnifying glass inni i søkefeltet, ser at du går raskt gjennom det så antar at du ikke ønsker at søkefeltet skal være slik til å kunne søke på ting, f.eks du skriver inn noe og trykker på ikonet. Så antar at du ønsker at det skal være estetisk.

“Silderen skal designes slik at man kan scrolle til de ulike «slider-kortene», slideren skal også ha ikoner som peker til venstre og høyre for å illustrere at man kan «bla» til sidene” - Her så gjorde jeg det samme som for anmeldelser og lignende produkter siden når man holder inn shift og skroller så vil det fungere å skrolle venstre/høyre. Så antar at dette er greit

Tolkninger:

Kilder til bilder:

Mannequin.jpg fra

<https://pixabay.com/photos/mannequins-fashion-clothing-clothes-7190001/>

shoe.jpg fra <https://pixabay.com/photos/shoe-childrens-shoe-leather-shoe-682218/>

Brukt materialer:

Ikoner tatt fra <https://fontawesome.com/>

HTML validator <https://validator.w3.org/nu/>

Rich data / microdata : <https://schema.org/> og <https://search.google.com/test/rich-results>

Arbeidskrav A, klikkbarhet lest her :

<https://developer.mozilla.org/en-US/docs/Web/CSS/cursor>

Telefon pattern : <https://developer.mozilla.org/en-US/docs/Web/HTML/Element/input/tel>

Generert tekst : <https://www.lipsum.com/>

Generert bilder : <https://picsum.photos/>

Blur effekt på bildet i kategoriene : https://www.w3schools.com/cssref/css3_pr_filter.php

Fieldset brukt ved hjelp med : https://www.w3schools.com/tags/tag_fieldset.asp

Text align : https://www.w3schools.com/cssref/pr_text_text-align.php

Inline block for å gjøre a link width 100% :

https://www.w3schools.com/css/css_inline-block.asp

Normalize CSS , fra denne nettsiden. <https://necolas.github.io/normalize.css/>

Stjerner for anmeldelser i html : <https://symbl.cc/en/collections/star-symbols/>

Denne delen av koden (`pattern="[A-Za-zæøåÆØÅ]{2,}" required`) fant jeg fra Oblig 3 oppgaven. For min checkout.html.

Fant attributt "size" for select, for leveringsmetoder for checkout.html. Slik at det ser ut som på eksempel bildet på eksamen: https://www.w3schools.com/tags/tag_select.asp

For magnifying glass ikon, istedenfor å bruke input type submit så bruker jeg button type submit, fikk lest om attributten her, og ikonet fant jeg fra fontawesome.

https://www.w3schools.com/tags/tag_button.asp

Fikk lest om position relative og absolute og hvordan de fungerer sammen her :

https://www.w3schools.com/css/css_positioning.asp

Når jeg prøvde å senterere h3 for populære kategorier så funknet det for mobil. Men for desktop så ble det rar så måtte justere høyde/width 100% til å ta over section også display flex > justify, align : center . For å sentere h3. Leste om height her:

https://www.w3schools.com/cssref/pr_dim_height.php

All caps for merkenavn produkt side :

https://www.w3schools.com/cssref/pr_text_text-transform.php

Antall input : https://www.w3schools.com/tags/att_input_type_number.asp

For scrolling, <https://developer.mozilla.org/en-US/docs/Web/CSS/overflow-x>

Brukte denne i div containeren for artikler, så brukte jeg denne :

<https://developer.mozilla.org/en-US/docs/Web/CSS/scroll-snap-align>

Slik at start den starter ved starten altså venstre.

Så måtte jeg "legge" til "luft" slik at scrolleren kom opp, også flex-shrink 0 slik at innholdet ikke minker slik at scrolling ikke trengs.

Leste opp men fikk hjelp med å finne ut hvilke funksjoner jeg burde lete etter her:

<https://youtube.com/shorts/HXUPGOUmM9w?si=tKaoTrLpGBdJ2Dqx>

Details bruk for produkt https://www.w3schools.com/tags/tag_details.asp

Leste her for bytting av summary marker.

<https://developer.mozilla.org/en-US/docs/Web/CSS/::marker>

Displayflex fjernet marker, trodde dette var markeren som skulle bli brukt til "+", men fikk da lest om : <https://developer.mozilla.org/en-US/docs/Web/CSS/::after>

Så fikk det til med display flex, justify content space between også byttet ut "content" med det som trengtes.

For fjerning av label størrelse , leste den her

<https://www.freecodecamp.org/news/css-display-none-and-visibility-hidden-the-difference/>

Planlegging:

HTML-koden i menyen og footeren skal være identisk på alle sidene. = bruk en class


Våre mest populære produkter

Oppdag det beste av det beste

New Product


Special Price

Best Sellers




Product name

Kr 1999




Product name

Kr 1999




Product name

Kr 1999




Product name

Kr 1999



Product name

Kr 1999



Product name

Kr 1999

Hjem > Kategori > Produktnavn



Produktnavn




MERKENAVN

5 195 kr inkl. mva.

Farge: beige

Våre mest populære kategorier

Oppdag det beste av det beste



Anmeldelser

3. LEVERING

LEVERINGSVALG

☐ Express Hjemlevering

3-4 Virkedager

☐ Ekspress Pakke til utleveringssted

1-3 Virkedager

☐ Standard Hjemlevering

5-8 Virkedager

LEVERINGSVALG

☐ Express Hjemlevering

3-4 Virkedager

☐ Ekspress Pakke til utleveringssted

1-3 Virkedager

☐ Standard Hjemlevering

5-8 Virkedager

4. BETALING

BETAL MED KORT

Kortnummer

342342****4435

Utløpsdato

dd . mm . åååå



CVC/CVV

CVC/CVV

Å betale inkl. mva.

1 199 kr

Fullfør kjøp

Du bekrefter herved at opplysningene og dokumentene du har oppgitt er korrekte og fullstendige. Leverandøren forbeholder seg retten til å heve eller avslutte avtaleforholdet dersom det foreligger uriktige eller ufullstendige opplysninger

☐ Ja takk! Send nyhetsbrev til meg.

☐ Jeg ønsker å motta tekstmeldinger med tilbud og nyheter.