



PILLIMI

어르신들을 위한 복약도우미

시연 시나리오

삼성청년SW아카데미 6기 서울캠퍼스

자율 프로젝트 A307

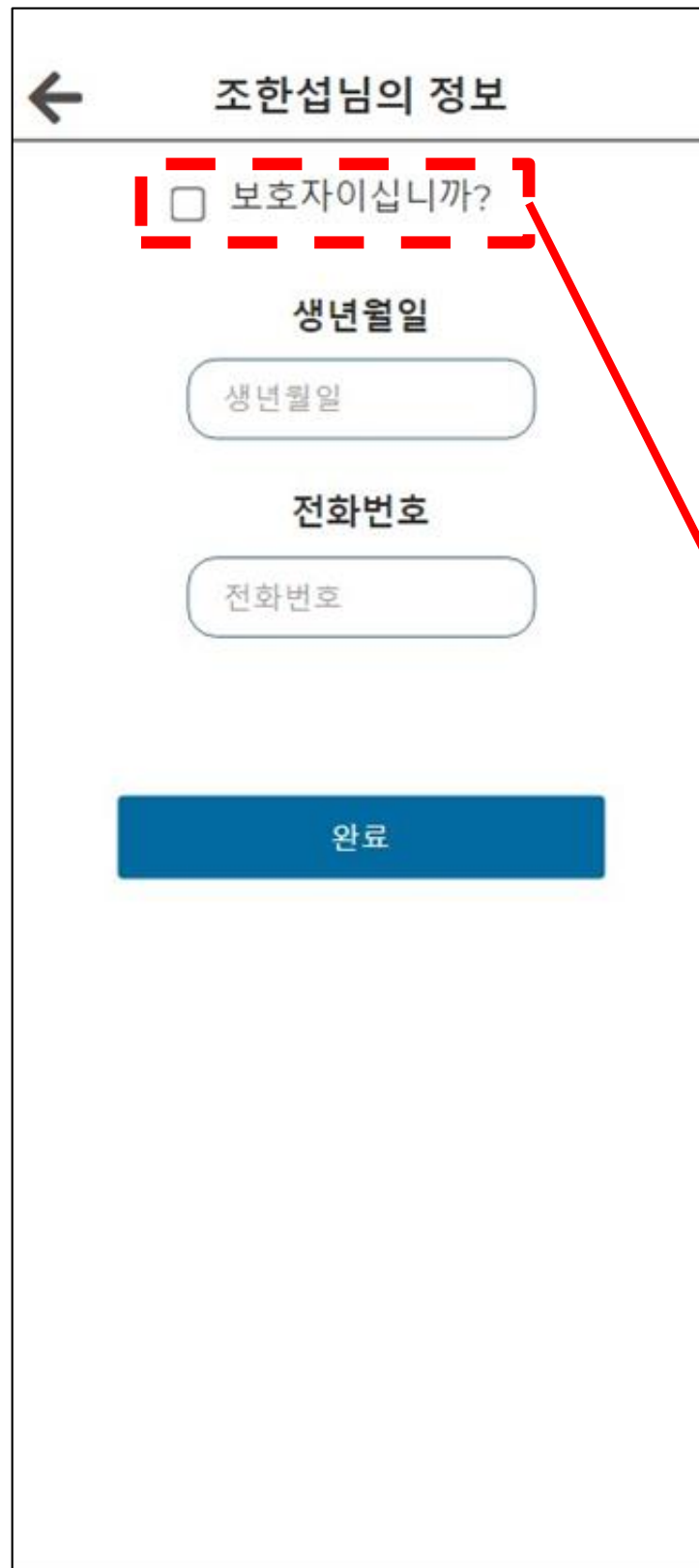
[공통 - 로그인 화면]



로그인 페이지이자 초기 페이지입니다.

버튼을 클릭하면 카카오 아이디로 소셜 로그인할 수 있습니다.

[공통 - 초기 정보 입력 화면]



← 조한섭님의 정보

☐ 보호자이십니까?

생년월일

생년월일

전화번호

전화번호

완료

처음으로 로그인하는 경우
초기 정보를 입력받는 페이지입니다.

피보호자의 경우 생년월일과 전화번호,
보호자는 전화번호를 입력받습니다.

체크박스로 보호자/피보호자 역할을
입력할 수 있습니다.
보호자를 선택한다면 오른쪽 화면으로 변경됩니다.



← 조한섭님의 정보

☒ 보호자이십니까?

전화번호

전화번호

완료

[공통 - 회원 정보 상세 화면]

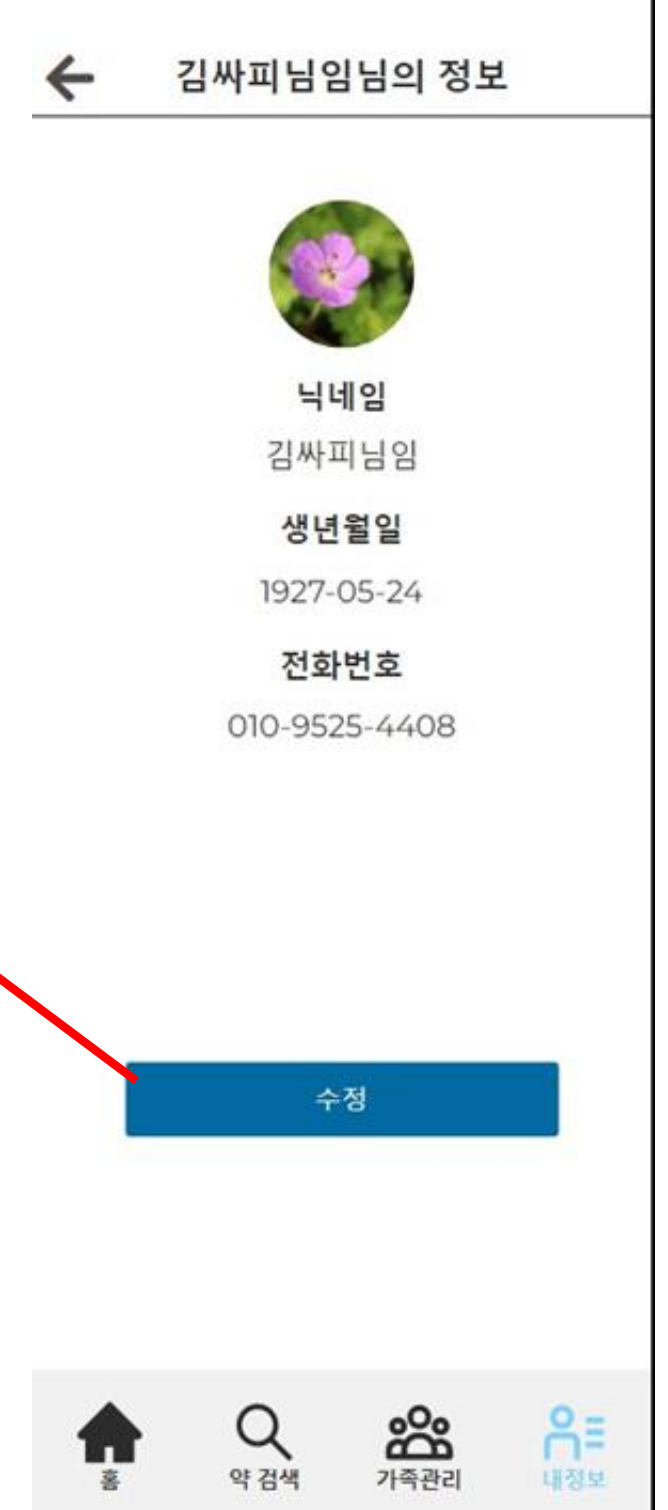


보호자로 등록된 회원의 화면

회원 정보 상세 화면입니다.
프로필 사진, 닉네임, 전화번호가 제공되고
피보호자로 등록된 경우 생년월일이 함께
제공됩니다.

자신의 정보이거나, 자신이 관리하는 피보호자의
정보라면 수정 버튼이 노출됩니다.
버튼을 선택하면 회원 정보 수정 화면으로
이동합니다.

본인의 정보라면 로그아웃 버튼이 노출됩니다.
버튼을 선택하면 로그아웃됩니다.



피보호자로 등록된 회원의 화면

[공통 - 회원 정보 수정 화면]

← 조한섭님의 정보



닉네임

조한섭

전화번호

010-0001-1111

완료

취소

홈

약 검색

가족관리

내정보

보호자로 등록된 회원의 화면

회원 정보 수정 화면입니다.
닉네임, 전화번호를 변경할 수 있고,
피보호자로 등록된 경우 생년월일도
변경할 수 있습니다.

완료 버튼을 클릭하면 수정이 완료되고
회원 정보 상세 화면으로 돌아갑니다.

취소 버튼을 클릭하면 변경 없이
회원 정보 상세 화면으로 돌아갑니다.

← 김싸피님임님의 정보



닉네임

김싸피님임

생년월일

1927-05-24

전화번호

010-9525-4408

완료

취소

홈

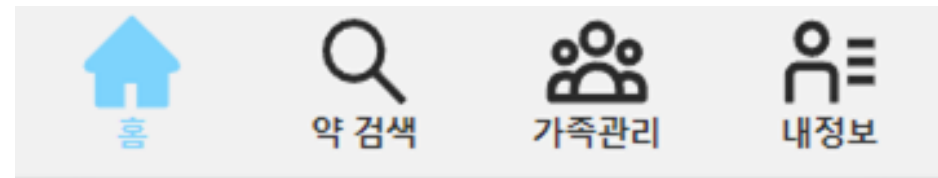
약 검색

가족관리

내정보

피보호자로 등록된 회원의 화면

[공통 - NavBar]



보호자 navbar

왼쪽부터 각각 메인 화면, 약 검색 화면,
가족 목록 화면, 내 정보 화면으로
이동할 수 있습니다.

처음 화면으로

어르신 navbar

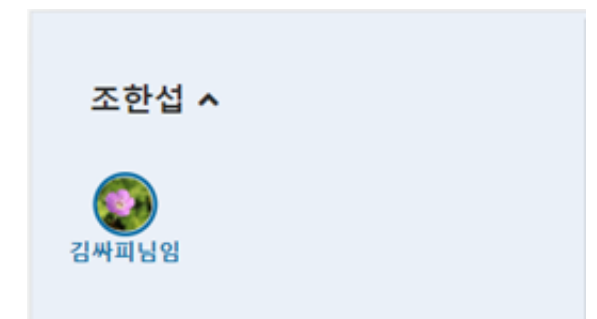
클릭 시 첫 메인페이지로 이동합니다.

[보호자 - 메인 화면]




보호자의 메인 화면입니다.
피보호자가 오늘 먹어야 하는 약을 시간별로
볼 수 있습니다.

상단에는 본인의 이름이 표시됩니다.
오른쪽에 있는 아이콘을 클릭하면
관리하고 있는 피보호자 목록을 확인할 수 있습니다.



피보호자가 섭취한 시간대에는 복용 완료 표시가 뜨게 됩니다.

[보호자 - 약 검색 화면]



약 검색 화면입니다.
상단의 검색창에서 약 검색이 가능합니다.
단 영어는 입력할 수 없습니다.

오른쪽은 '이지엔' 을 검색한 결과입니다.
검색 결과로 약 이미지와 이름을 제공합니다.

각각을 클릭하면 약 상세 페이지로 이동합니다.

약 이미지가 없는 경우 기본 이미지로 대체합니다.



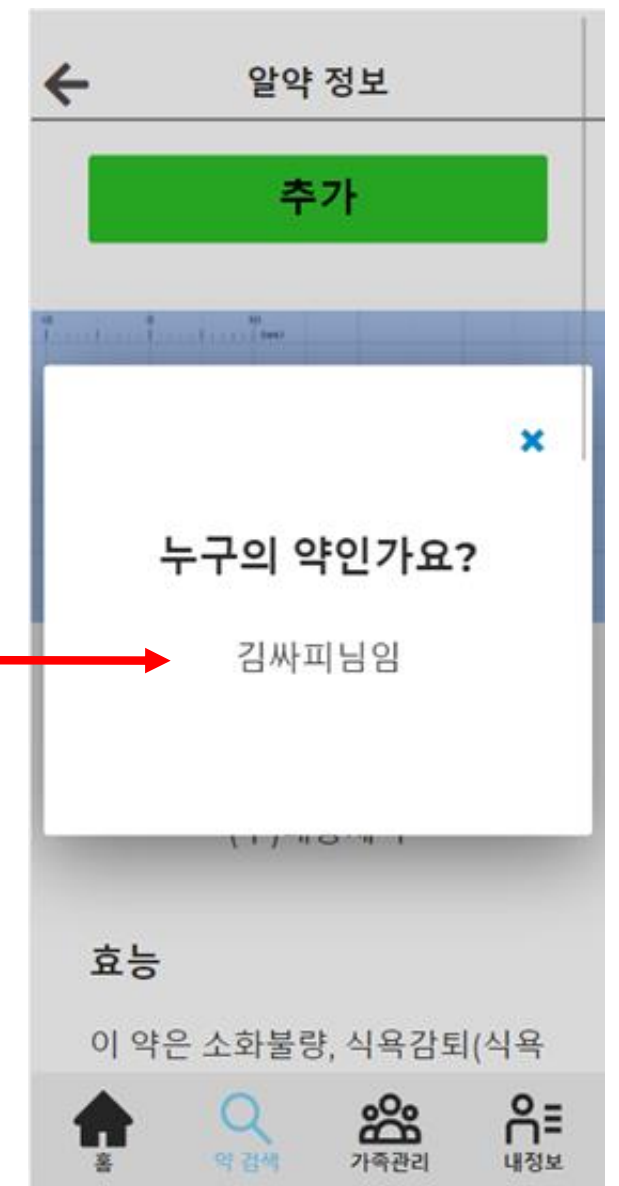
[보호자 - 약 상세 화면]



약 상세 화면 입니다.
약 이름과 이미지, 제조사, 효능, 주의사항, 복용 방법 등을 제공합니다.

추가 버튼을 클릭하는 경우 관리하는 피보호자 중
어떤 사람에게 추가할지 모달창이 뜹니다.

모달창에서 해당하는 피보호자를 선택하면
복용 약 추가 화면으로 이동합니다.



[보호자 - 복용 약 추가 화면]

← 복용 약 추가

닥터베아제정

약 별칭

복용 시작 일자

복용 종료 일자

복용 요일

복용 시간 +

복용 개수

섭취 후 특이사항

완료

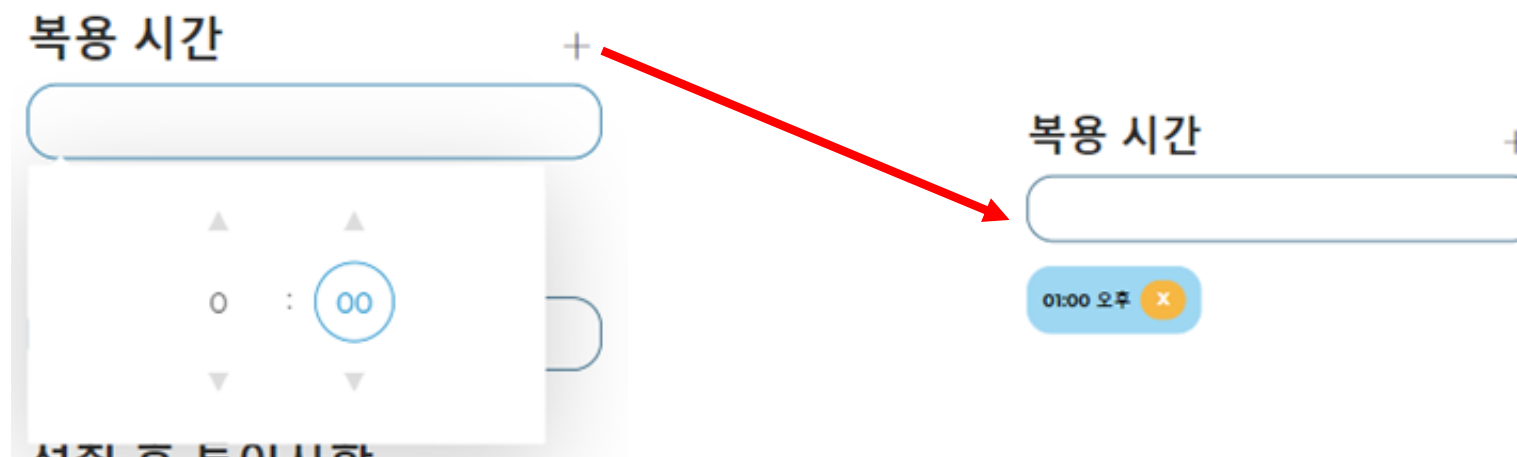
복용 약 추가 화면 입니다.
피보호자 어르신들이 약을 쉽게 구분할 수 있도록 별칭을 추가합니다.
그 외에 복용 시작/종료 일자, 복용 요일, 시간, 개수를 필수로,
섭취 후 특이사항은 선택 사항으로 추가할 수 있습니다.

복용 요일을 선택하면 요일의 색이 바뀝니다.



복용 시간을 선택하면 타임 피커가 나타납니다.

타임 피커로 시간을 선택하고 입력창 상단의
+ 버튼을 클릭하면 복용 시간이 추가됩니다.



[보호자 - 복용 약 상세 화면]



복용 약 상세 화면 입니다.
복용 약을 추가할 때 입력했던 정보를 확인할 수 있습니다.

수정 버튼을 선택하면 복용 약 수정 화면으로 이동합니다.

삭제 버튼을 선택하면 복용 약 정보가 삭제됩니다.

약 상세 정보 더보기를 선택하면 약 상세 화면으로 이동합니다.

[보호자 - 복용 약 수정 화면]

← 복용 약 추가

흑캡슐200밀리그램(약
용탄)

약 별칭
설사약

복용 시작 일자
2022-05-17

복용 종료 일자
2022-06-30

복용 요일
월 화 수 목 금 토 일

복용 시간
+
01:00 오후 ✕ 06:00 오후 ✕ 09:00 오전 ✕

복용 개수
3

섭취 후 특이사항
배가 아픔

완료

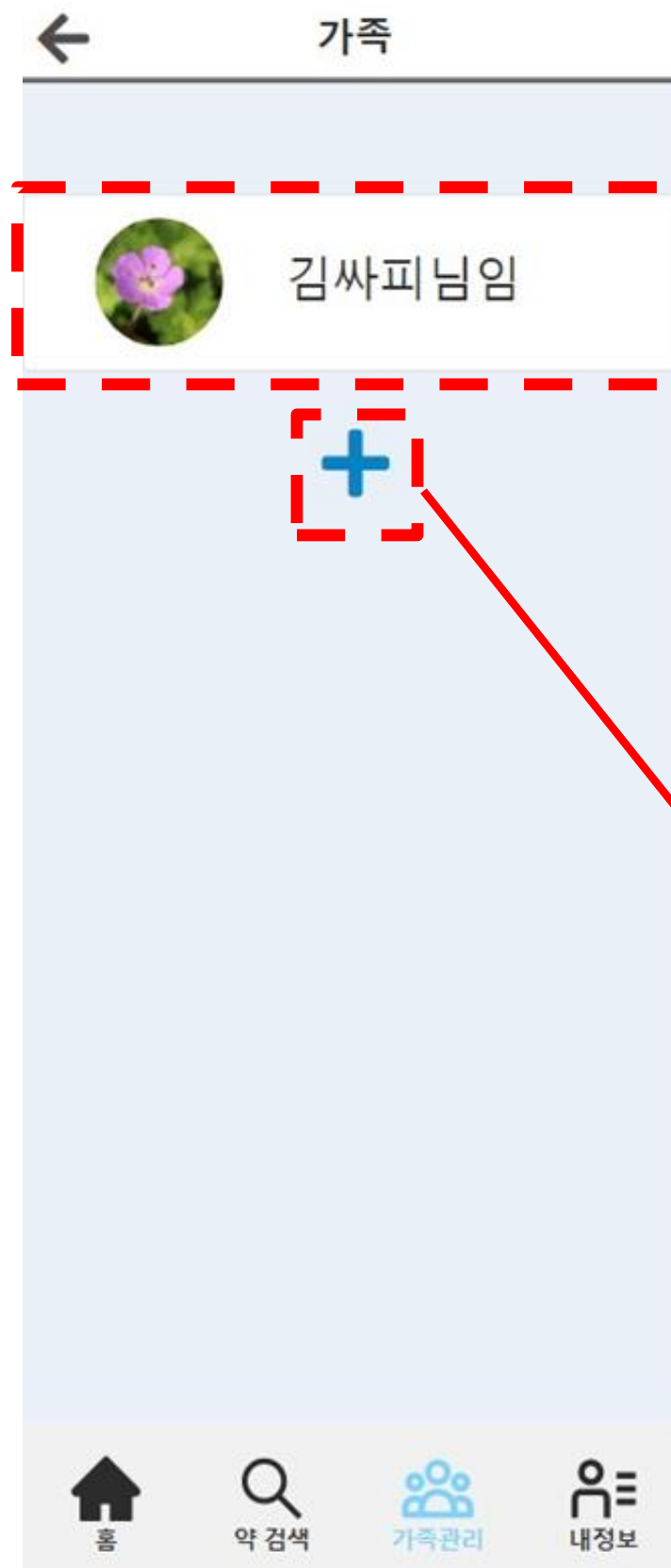
홈 약 검색 가족관리 내정보

복용 약 수정 화면 입니다.
복용 약을 추가할 때 입력했던 정보를 확인하고 변경할 수 있습니다.

복용 시간은 복용 약 추가 화면과 동일하게 타임 피커와 + 버튼으로 추가할 수
있습니다.
삭제를 원하는 경우 각 시간 옆에 있는 X를 선택합니다.
삭제 버튼을 선택하면 복용 약 정보가 삭제됩니다.

완료 버튼을 클릭하면 수정된 정보가 저장되고 복용 약 상세 페이지로
이동합니다.

[보호자 - 가족 목록 화면]



보호자의 가족 목록 화면입니다.
관리하는 피보호자 목록을 확인할 수 있습니다.

→ 피보호자의 프로필 이미지와 닉네임을 제공합니다.
각 결과를 선택 시 다음과 같은 모달창을 볼 수 있습니다.





→ 피보호자의 회원 정보 상세 페이지로 이동합니다.

→ 피보호자의 약 관리 페이지로 이동합니다.


+ 버튼을 클릭하면 가족 요청 페이지로 이동합니다.

[보호자 - 가족 요청 화면]

 가족 등록

 성함

이름은 한글로 2~10글자 입력가능합니다.

 전화번호

전화번호는 숫자로 9~11글자 입력가능합니다.

어르신을 가족회원으로 추가하는 경우, 요청 및 승인이 필수입니다. 가족회원의 핸드폰에서 동의 요청을 승낙하세요

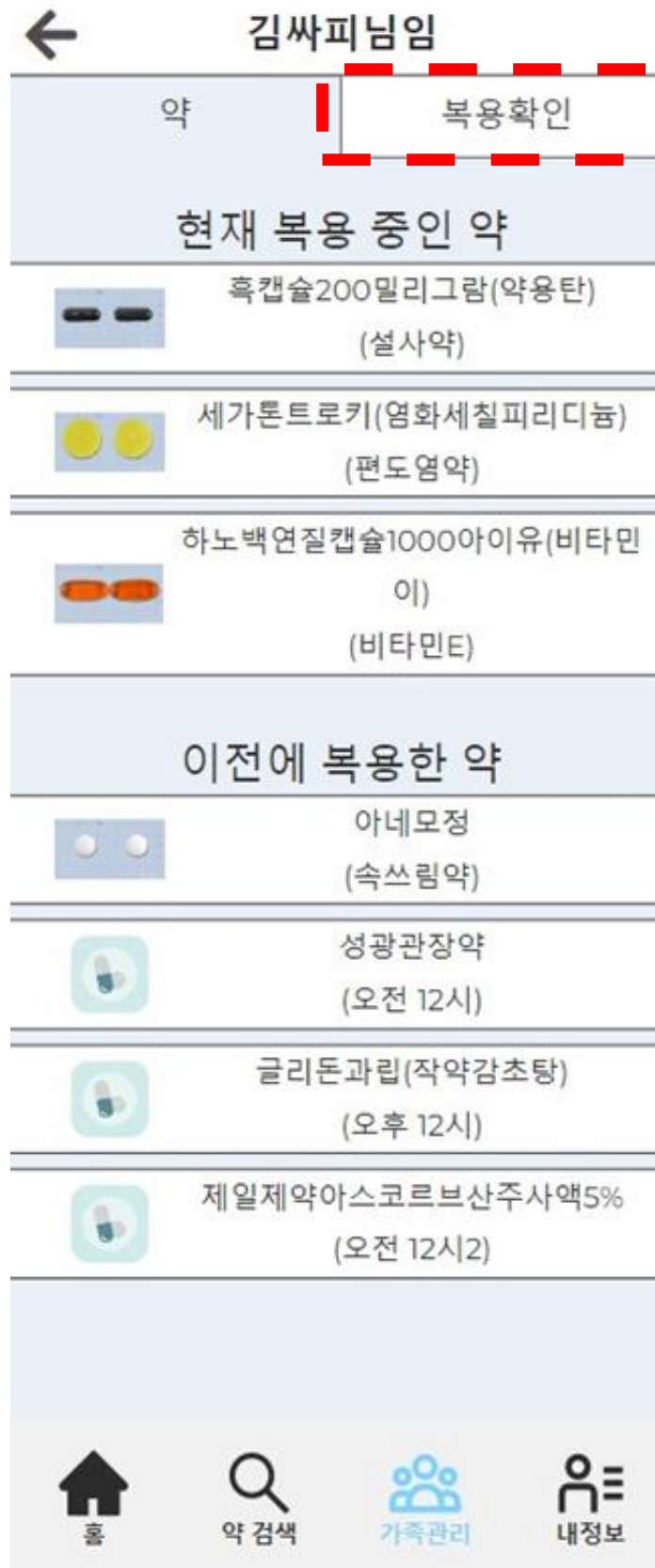
완료

보호자의 가족 승인 요청 화면입니다.
피보호자의 이름과 전화번호를 입력하고 완료 버튼을 누르면 요청이 전송됩니다.

요청이 성공적으로 전송된 경우 가족 목록 화면으로 돌아갑니다.

입력한 정보가 존재하지 않는 회원이거나 이미 가족인 경우 해당하는 알럿창을 띄우고 입력된 정보를 지웁니다.

[보호자 - 피보호자의 약 관리 화면 : 약 목록]




보호자가 확인하는 피보호자의 약 목록 화면입니다.

탭을 선택하면 약 복용 확인 알람 목록 탭으로 변경됩니다.

복용 종료 날짜를 기준으로
현재 복용 중인 약과 이전에 복용한 약을 나눠서 제공합니다.
약 목록을 선택하면 복용 상세 페이지로 이동합니다.

[보호자 - 피보호자의 약 관리 화면 : 복용 확인 알람 목록]



보호자가 확인하는 피보호자의 복용 확인 알람 목록입니다.
알람이 있는 경우 붉은 느낌표로 표시해줍니다.

탭을 선택하면 약 목록 탭으로 변경됩니다.

각 알람 목록을 선택하면
복용 확인 알람 상세로 이동합니다.

[보호자 - 복용 알람 상세 화면]



보호자가 보는 피보호자 복용 확인 알람 상세 화면입니다.
시간, 복용해야 하는 약 목록, 시간을 제공합니다.

또한 피보호자가 약 복용 전에 찍은 사진을 볼 수 있습니다.

버튼을 누르면 복용 확인이 완료되었다는 모달이 뜨고 약 관리 페이지로 이동합니다.

[어르신 - 메인 화면]

오늘 먹을 약



오늘 먹을 약을 볼 수 있는 페이지로 이동합니다.

내 약



현재 복용 중이거나 복용했던 약을 확인하는 페이지로 이동합니다.

가족



가족으로 등록되어 있는 회원을 확인하는 페이지로 이동합니다.

내 정보




회원 정보 조회 및 수정하는 페이지로 이동합니다.

[어르신 - 오늘 먹을 약]

김싸피님임


시간에 맞춰 복용하세요!

오전 9시

 흑캡슐200밀리그램(약용탄)
(설사약)

복용 완료

오후 1시

 흑캡슐200밀리그램(약용탄)
(설사약)


 하노백연질캡슐1000아이유(비타민
이)
(비타민E)

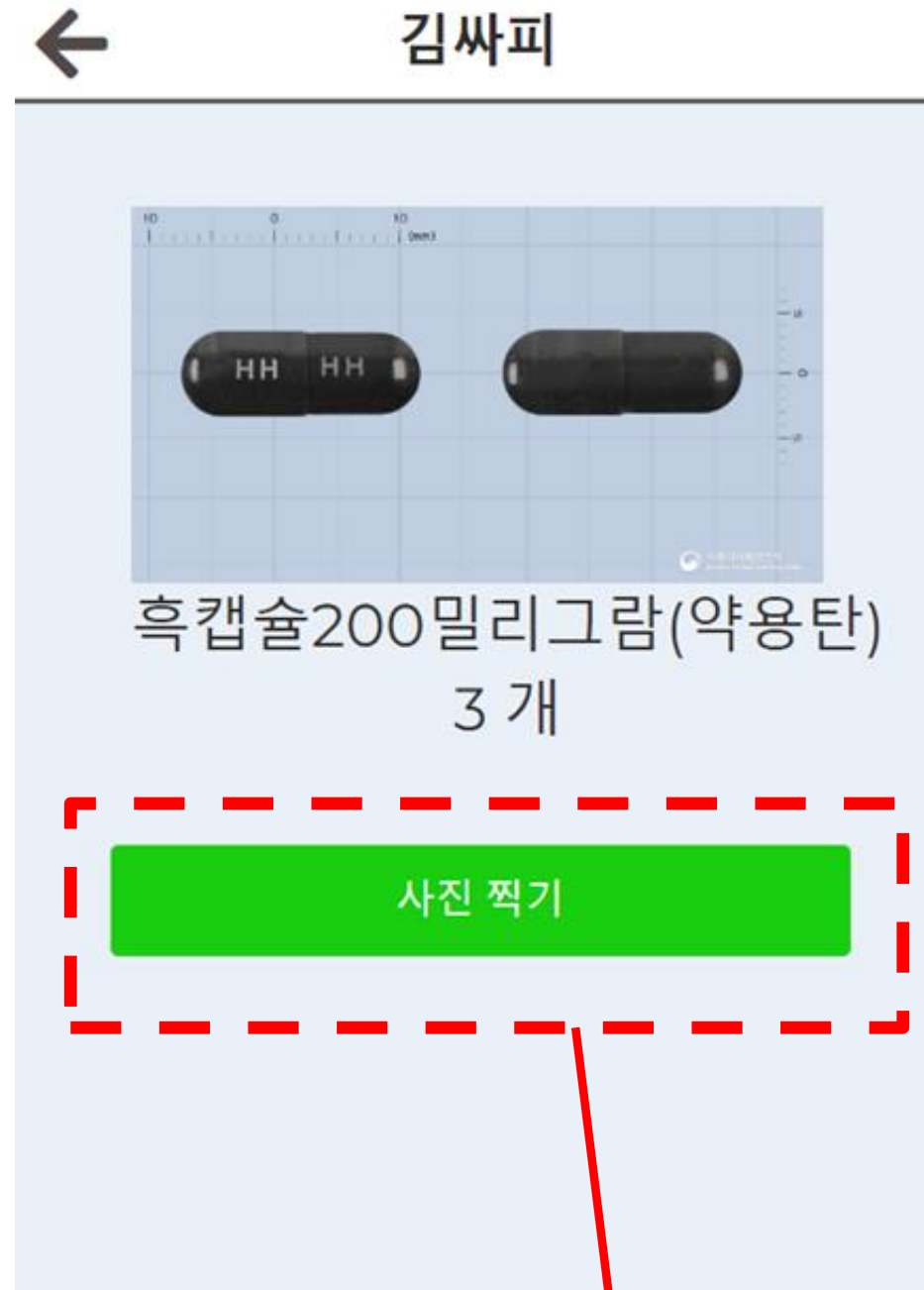
사진 찍기

금일 복용해야 하는 약들을 시간별로
확인 할 수 있습니다.

복용 인증을 완료했다면 초록색으로 복용 완료 표시가 뜹니다.

사진 찍기 버튼 클릭 시 해당 시간의
복용 인증 페이지로 이동합니다.

[어르신 - 복용 인증 화면]



해당 시간에 복용해야 하는 약과 갯수를
확인 할 수 있고 사진 찍기 클릭 시 카메라를
켜 수 있습니다.




약을 촬영 한 후 전송하기를 클릭 해
복용 인증을 완료합니다.

[어르신 - 내 약]


←

김싸피

현재 복용 중인 약




흑캡슐200밀리그램(약용탄)
(설사약)




하노백연질캡슐1000아이유(비타민
이)
(비타민E)


이전에 복용한 약




아네모정
(속쓰림약)



성광관장약
(오전 12시)



글리돈과립(작약감초탕)
(오후 12시)



제일제약아스코르브산주사액5%
(오전 12시2)

←

복용 약 상세

아네모정

약 별칭

속쓰림약

복용 시작 일자

2022-04-03

복용 종료 일자

2022-05-12

복용 요일

월 화 수 목 금 토 일

복용 시간

13:00 18:00

복용 개수

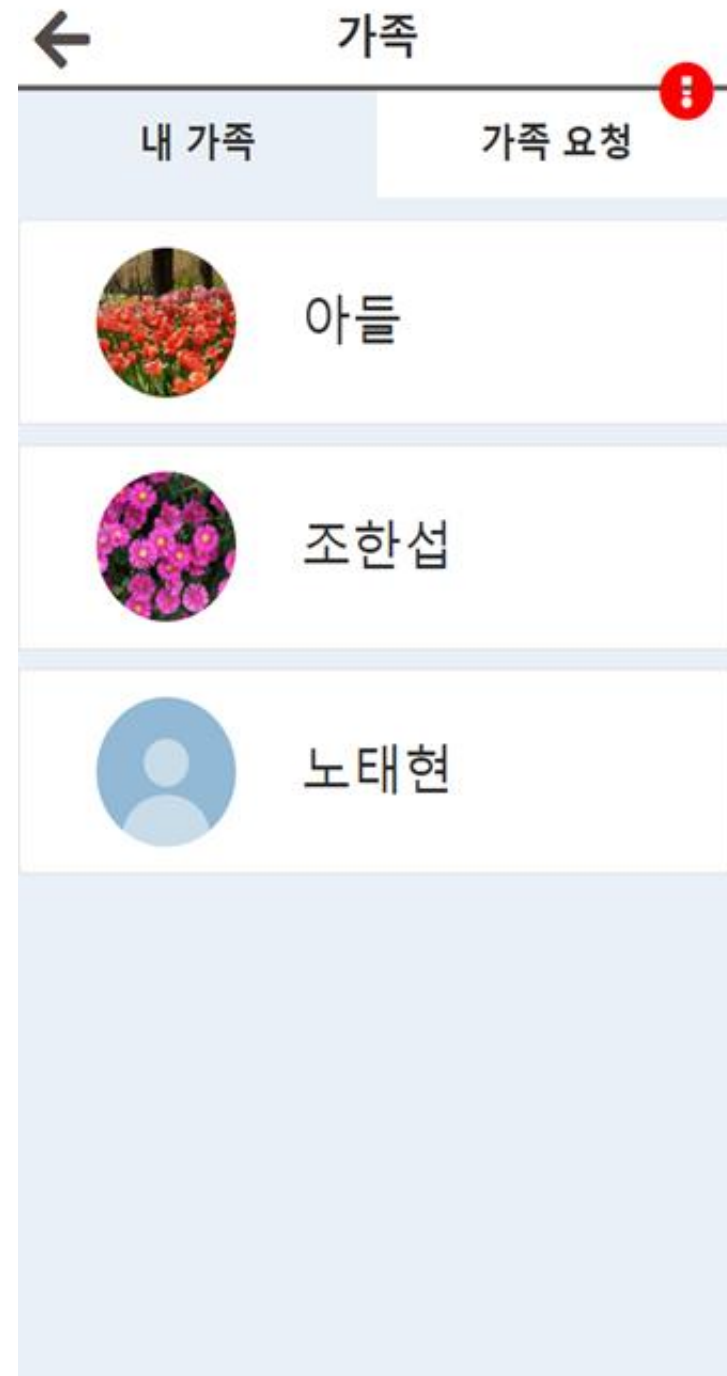
1

섭취 후 특이사항

먹고나면 속이 안쓰림

복용했던 약 정보를 조회할 수 있습니다.
각 아이템 클릭 시 상세 정보 페이지로 이동합니다.

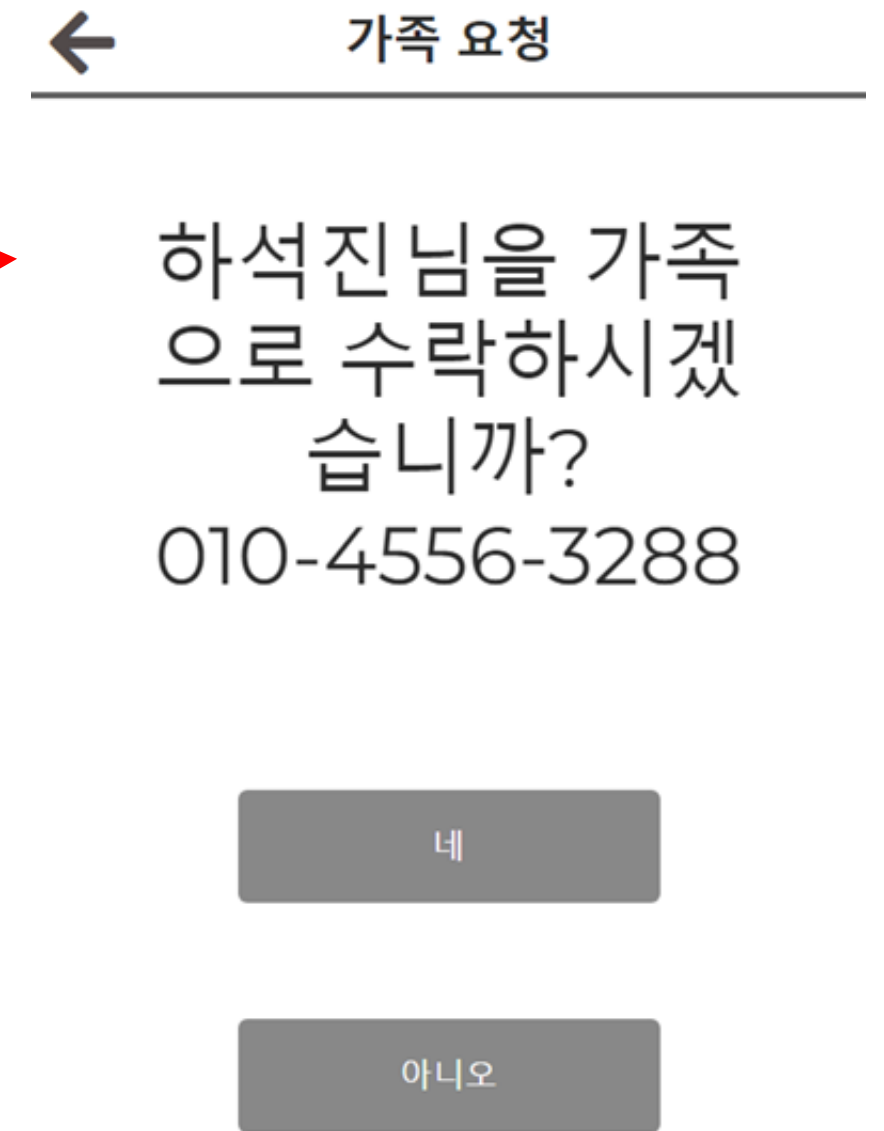
[어르신 - 가족 화면]



현재 가족으로 등록되어 있는
회원 정보를 확인 할 수 있습니다.



가족 요청 탭 클릭 시
현재 존재하는 가족 요청 목록을
확인 할 수 있습니다.



네 아니오 버튼을 눌러
수락 혹은 거절 할 수 있습니다.