

รายงานการฝึกประสบการณ์วิชาชีพ  
ประจำภาคเรียน 3/256 (ภาคเรียนภาคฤดูร้อน)

โดย

นาย ธนชาติ โชติศรี

รหัสนิติ 59010914606

สาขาเทคโนโลยีสารสนเทศธุรกิจชั้นปีที่ 4 **BIT59**

รายงานเล่มนี้เป็นส่วนหนึ่งการฝึกประสบการณ์วิชาชีพด้านเทคโนโลยีสารสนเทศธุรกิจ  
(**Business Administration Internship**) รหัสนิติ 0903430

สาขาเทคโนโลยีสารสนเทศธุรกิจ

คณะกรรมการบัญชีและการจัดการ

มหาวิทยาลัยมหาสารคาม

## คำนำ

รายงานเล่มนี้จัดทำขึ้นเพื่อประกอบการฝึกวิชาชีพของนิสิตสาขาวิชาเทคโนโลยีสารสนเทศธุรกิจ  
คณะกรรมการบัญชีและการจัดการ มหาวิทยาลัยมหาสารคามทำให้นิสิตได้เรียนรู้ปัญหาจากการทำงานและวิธี  
แก้ปัญหาที่เกิดขึ้นในการทำงานได้นำประสบการณ์ที่ได้ไปประยุกต์ใช้ในชีวิตจริงและ

ดังนั้นผู้จัดทำหวังว่ารายงานเล่มนี้จะเป็นประโยชน์แก่ผู้ที่ต้องการศึกษาหาความรู้  
ได้นำไปเป็นแนวทางในการปฏิบัติต่อไป      ถ้าหากรายงานเล่มนี้มีความผิดพลาดประการใดทางผู้จัดทำ  
อภัยมา ณ ที่นี้ด้วย

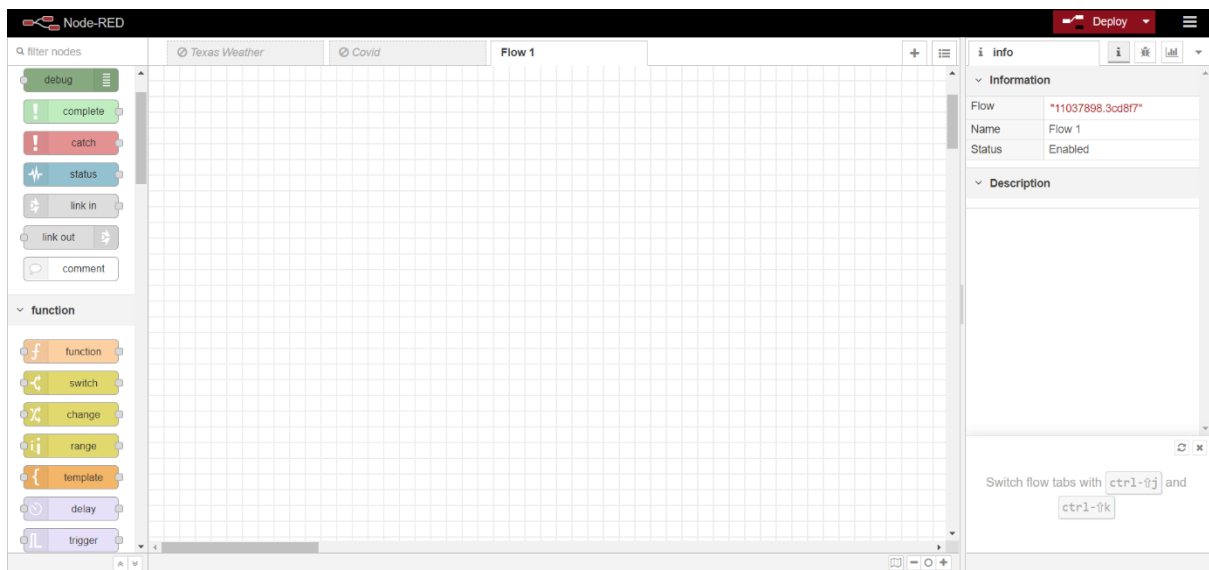
นาย ธนชาติ โชติศรี

59010914606

## สารบัญ

IoT Mini-Project 1 .....	1
IoT Mini-Project 2 .....	2
IoT Mini-Project 3 .....	3
website ที่เพิ่ม favicon 1 .....	3
Reflection Essay ในหัวข้อ CyberBully .....	4
learning reflection .....	5
ดึงข้อมูลผู้ติดเชื้อโควิด-19 จาก open data .....	6
ใบประกาศ Data analytics .....	7
การทำ Open Data เพื่อเผยแพร่ข้อมูลจาก Server โดยใช้ PHP,mysql .....	8
module ที่ 1 ของ google data studio .....	9
auto show/hide .....	10
module ที่ 2 ของ google data studio .....	11
Google Graph .....	12
module ที่ 3 ของ google data studio .....	13
module ที่ 4 ของ google data studio .....	14
งาน WEBSITE .....	15

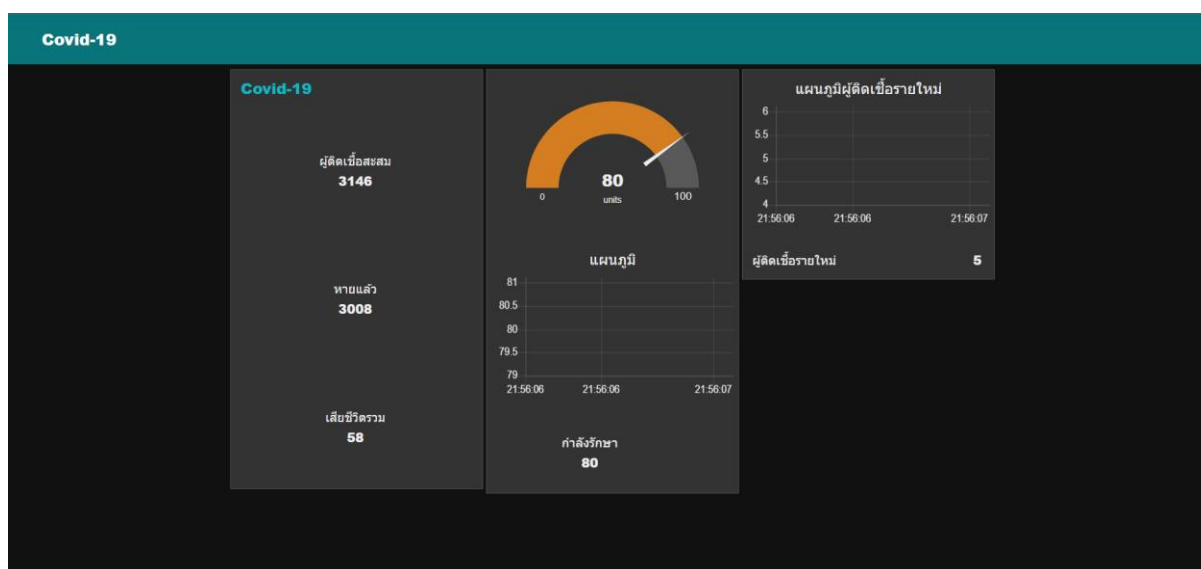
# IoT Mini-Project 1



## IoT Mini-Project 2



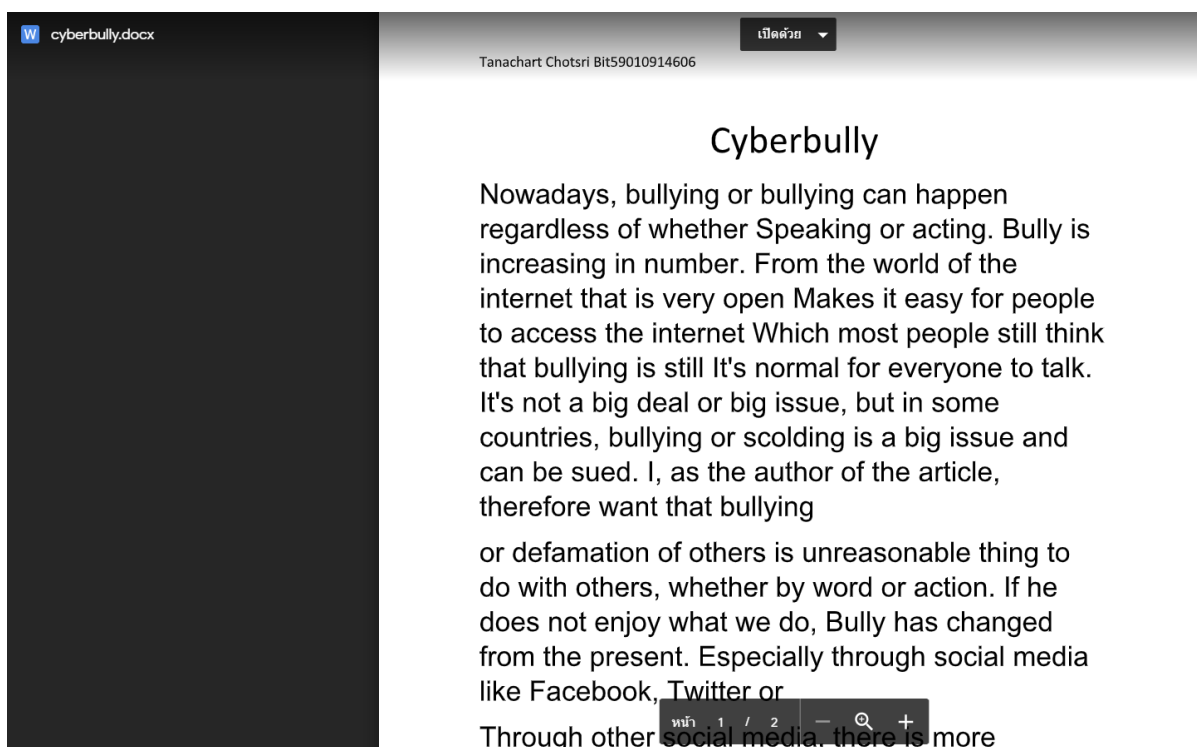
## IoT Mini-Project 3



website ที่เพิ่ม favicon 1



## เขียน Reflection Essay ในหัวข้อ CyberBully



The screenshot shows a document titled "cyberbully.docx" with a dark sidebar on the left. The main content area has a header "Tanachart Chotsri Bit59010914606" and a "เปิดด้วย" (Open with) button. The title "Cyberbully" is centered. The text of the reflection essay is as follows:

Nowadays, bullying or bullying can happen regardless of whether Speaking or acting. Bully is increasing in number. From the world of the internet that is very open Makes it easy for people to access the internet Which most people still think that bullying is still It's normal for everyone to talk. It's not a big deal or big issue, but in some countries, bullying or scolding is a big issue and can be sued. I, as the author of the article, therefore want that bullying or defamation of others is unreasonable thing to do with others, whether by word or action. If he does not enjoy what we do, Bully has changed from the present. Especially through social media like Facebook, Twitter or

Through other social media, there is more

At the bottom, there is a page navigation bar showing "หน้า 1 / 2" (Page 1 / 2) and zoom controls.

## บันทึกสะท้อนการเรียนรู้ learning reflection

PDF week1.pdf

เปิดด้วย ▾

### บันทึกสะท้อนการเรียนรู้ learning reflection

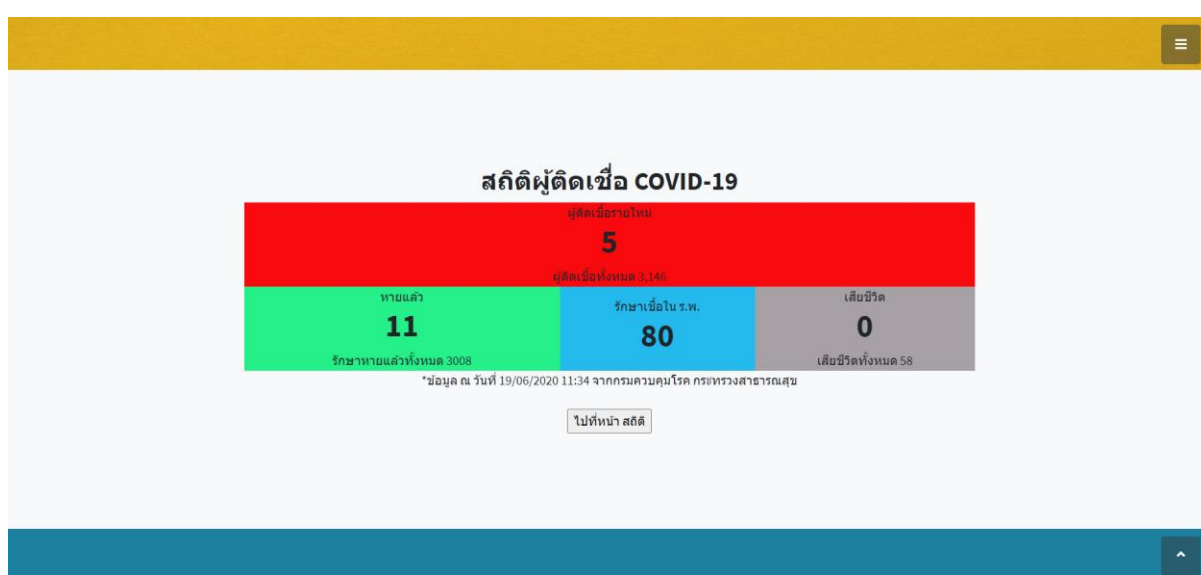
#### จากการเรียนรู้ในสัปดาห์ที่ 1

- สิ่งที่ได้เรียนรู้สัปดาห์นี้  
ในการทำงานเราต้องเตรียมตัวและเตรียมใจ ในการรับแรงกดดัน จากที่ทำงาน หรือพี่ๆเจ้าหน้าที่ ที่สั่งงานไม่ว่าจะมากน้อยเพียงใด เราก็ควรจะต้องทำงานให้เสร็จรู้อย่างภายในกำหนดให้จนได้
- ความรู้ใหม่  
เทคนิคในการเพิ่มลูกเล่นของเว็บไซต์ ด้วยการใส่ favicon ในเว็บไซต์ และการใช้ google cloud ในการ ติดตั้ง linux และ ถ่ายโอนไฟล์ขึ้นบน cloud
- ข้อเสนอแนะ-ความคิดเห็น  
นี้แค่สัปดาห์แรก ผมจะพยายามปรับตัวให้ทันครับ

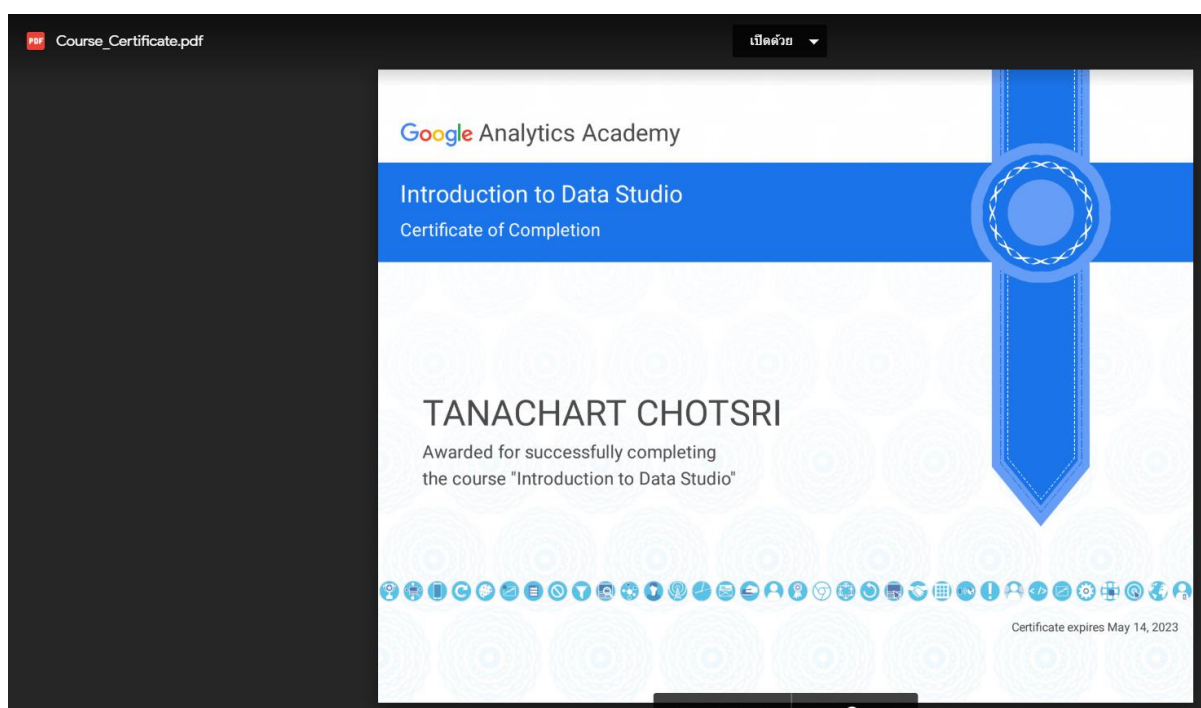
หน้า 1 / 1 - 🔍 +



Website ขั้นที่ 2 ดึงข้อมูลผู้ติดเชื้อโควิด-19 จาก open data



## หลักฐานการสอบผ่านใบประกาศ Data analytics



## Website ชั้นที่ 3 การทำ Open Data เพื่อเผยแพร่ข้อมูลจาก Server โดยใช้ PHP,mySQL

YMNBA COMPANYY2

PORTFOLIO

ABOUT

CONTACT

CONTACT ME

★

Name

Email Address

Phone Number

Message

Send

# module ที่ 1 ของ google data studio

data1.docx

เปิดด้วย

## บทที่ 1

### Data Studio

1: อธิบาย Data Studio

Data Studio คือ เครื่องมือของ Google ที่เอาไว้ในการทำ Data Visualization หรือเป็นการสร้างรีพอร์ทจากข้อมูลตัวเลขที่อ่านยากออกมาเป็นรูปภาพที่อ่านเข้าใจง่าย ซึ่งในตัว Google Data Studio จะมีเครื่องมือช่วยสร้างรีพอร์ทมากมายให้เราลากวางและออกแบบหน้ารีพอร์ทได้เอง รวมถึงความสามารถในการดึงข้อมูลจาก Adwords, Youtube, Google Sheet, Big Query และแน่นอน Google Analytics ด้วยเช่นกัน ความง่ายของ Data Studio ก็คือการเชื่อมต่อกับ Data ทำให้เราสามารถสร้างรีพอร์ทสวยงามและทันสมัยสามารถออกแบบปรับขนาดได้ตามความต้องการของเรา

Google

หน้า 1 / 4

Data Studio

Website ชั้นที่ 4 auto show/hide



## module ที่ 2 ของ google data studio

W บทที่ 2.docx


เปิดด้วย ▼

บทที่ 2

The Google Analytics Interface

หน้าของผู้ใช้งาน

ขั้นตอนที่ 1 เข้าไปที่ Dashboard

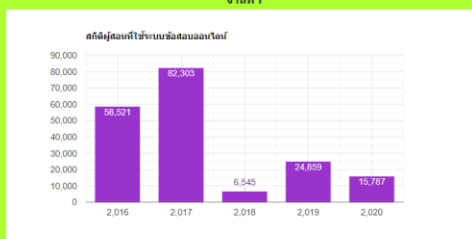


เมื่อกดเข้าไปที่ Dashboard จะเข้าไปยังหน้าควบคุม ของ google analytics

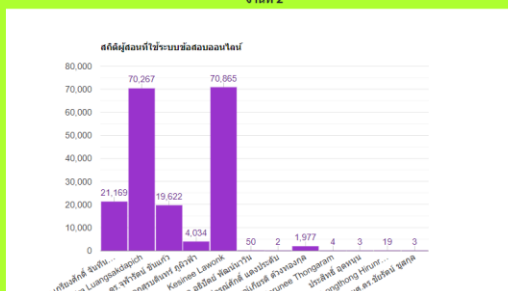
หน้า 1 / 5 — 🔍 +

## Website ครั้งที่ 5 Google Graph

งานที่ 1



งานที่ 2



## module ที่ 3 ของ google data studio

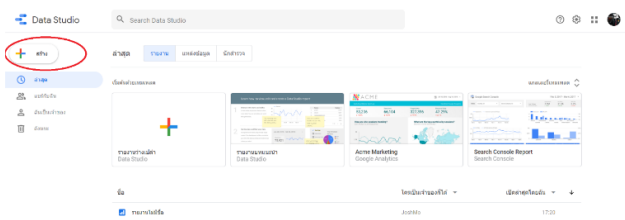
data3.docx

เปิดด้วย ▼

### บทที่ 3

#### สร้าง Report แรกของตัวเอง

#### 3.1 การเริ่มต้นการสร้าง รีพอร์ท



กดปุ่มสร้าง

เพื่อสร้างหน้ารีพอร์ทที่ต้องการแสดงข้อมูล

หน้า 1 / 3



## module ที่ 4 ของ google data studio

data 4.docx

เปิดด้วย

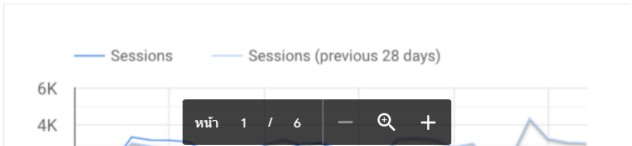
### บทที่ 4

#### การออกแบบและปรับหน้าตา Dashboard

#### 4.1 พื้นฐานการสร้างภาพข้อมูล

ถึงแม้ว่ามันเป็นเรื่องง่ายที่จะสร้างรายงานที่ประกอบด้วยแผนภูมิการนับตารางฯลฯ มันก็เป็นสิ่งจำเป็นที่จะต้องพิจารณาเป็นพิเศษเพื่อให้รายงานของคุณมีประโยชน์อ่านและคุ้มค่าสำหรับในบทเรียนนี้เราจะแนะนำหลักการพื้นฐานของการแสดงข้อมูลเพื่อช่วยให้คุณสร้างรายงานที่มีประสิทธิภาพอีกวิธีหนึ่งคือคุณสามารถข้ามไปยังบทเรียนที่สองในหน่วย 4

ข้ามหลักการออกแบบและเริ่มต้นด้วยแม่แบบสำเร็จรูปจากสตูดิโอข้อมูล



## Website ครั้งที่ 6 ครั้งสุดท้าย

Directed By Tanachart Chotsri BIT59010914606

รายชื่อ พนักงาน

NO	จ.ล	ชื่อ	แก้ไข
1	001	สมชาย มีชัย	<a href="#">UPDATE</a> <a href="#">DELETE</a>
2	002	สมหญิง ใจดี	<a href="#">UPDATE</a> <a href="#">DELETE</a>
3	003	มนามีน ปุสดี	<a href="#">UPDATE</a> <a href="#">DELETE</a>