












تمرین 10

بوتکمپ ری اکت





سلام خدمت همه کاروندان گرامی با توجه به عکس های زیر این سایت
TODO APP را پیاده سازی کنید.

My To-Do Tasks				
Task Name	Priority	Status	Deadline	Actions
walk the dog	Low	Todo	۱۴۰۳/۰۶/۱۶	  
walk the dog 2	Medium	Doing	۱۴۰۳/۰۶/۱۸	  
walk the dog3	High	Done	۱۴۰۳/۰۶/۱۸	  

Rows per page: All 1-3 of 3

1. از تیلویند برای استایل دهی استفاده کنید.
2. استفاده از کیت و کیت فلو اجرا ری است.
3. تودو ما باید در local storage ذخیره شوند و پس از local storage رندر شوند.
4. برای تقویم می توانید از همان تقویم دیفالت مرورگر استفاده کنید ولی استفاده از تقویم فارسی نمره مثبت دارد.
5. پس از کلیک بروی دکمه + باید یک مودال باز شده و بتوانید مورد جدید به تودو اضافه کنید.
6. در این مرحله دکمه سرچ و فیلتر کاری انجام نمیدهند.
7. طرحی که قرار است پیاده شود دقیقاً مطابق طرحی باشد که در بالا مشاهده میکنید.

نکات

- مهلت ارسال تمرین تا پایان روز جمعه می باشد .
- پروژه رو مرحله به مرحله روی گیت پیش ببرید و در نهایت پس از به مربی مربوطه دسترسی لازم را روی گیت داده تا نمره مربوط به گیت هم اعمال شود.