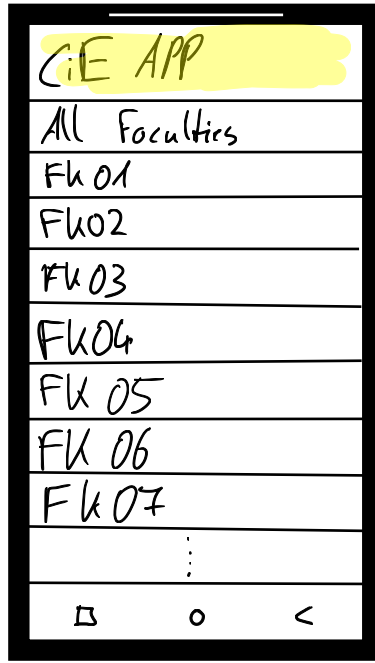



Start-Screen

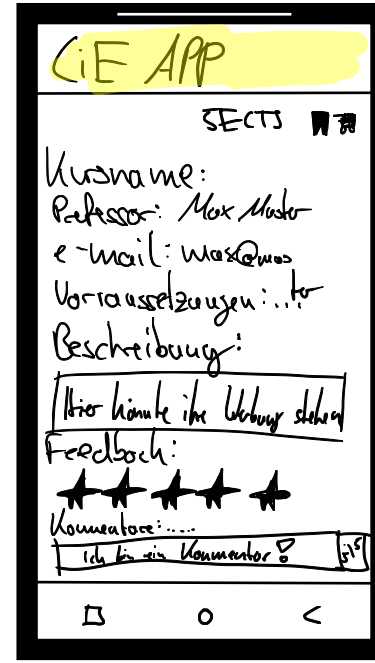

"Wählen ob man sich anmelden möchte oder nur als Gast durch Kurse stöbern möchte."



Tile View

Auswahl ob Kurse aus allen Fakultäten oder einer Speziellen. Nach rechts Wischen für "Selection". Kurs anklicken für "Detailed View".

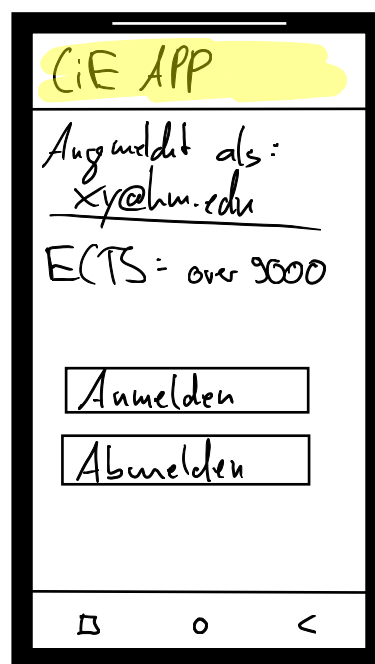

Selection
Bereichsauswahl
Tippen um zu Bereich zu gelangen.



Detailed View

Enthält genaue Beschreibung mit Name & e-mail von Professor/In. Voraussetz., Beschreibung, ECTS, Feedback und Kommentare. Kurse können "Bookmarked" und dem Warenkorb hinzugefügt werden. ✓ Oct

Bookmarks
Liste von Kurse.
Kurse anklicken um zu "Detail View" zu gelangen.
🗑️ drücken um Kurs von Bookmarks zu löschen.



Profile

Enthält
- Verifizierung mit @xy.edu adresse.
- Gesamte ECTS
- Status

TimeTable

Zeigt alle Kurse im
Winterh. b.

Falls sich Kurse überschneiden
bzw. 2 aufeinander folgenden
Kurse an verschiedenen
Orten (Karlstr/Lothstr.)
stattfinden werden diese
farblich markiert!

CiE APP			
	MO	DI	MI
8:15 9:45	/	/	Kur
10:00 11:30	Kurs 1	/	
:	Kurs 2		
:			
• Time may not be exact			
□ ○ <			