







[Home](#)[Projects](#)[Settings](#)[Help](#)


 **Artur Król** 


 Dashboard

 **Checklists**





 Reports

 Requirements

 Test Plan

 Tasks

[Dark Orbit](#) > [Checklists](#) > Checklist view "Laboratorium badawcze i ulepszeń przedmiotów SkyLab"



VERSIONS ▼

Dark Orbit ▼

Laboratorium badawcze i ulepszeń przedmiotów SkyLab

Abbr.: labs **Running frequency:** Not specified **Checklist type:** Tests and expected results **Status:** Going through creation process **Resources:** 0.00

[COLLAPSE ALL GROUPS](#)

Sprawdzenie zakładki: SkyLab tests

Zalogować się na stronie <https://pl3.darkorbit.com/> (login — test_akrol, hasło — WUa%uSq29d).

NUMBER	CHECK	EXPECTED RESULT
 0 labs 1	Nazwa zasobu: Kolektor prometium	Wyświetli się okno (popup) informacyjne, ulepszeń oraz produktywność
 0 labs 2	Nazwa zasobu: Kolektor endurium	Wyświetli się okno (popup) informacyjne, ulepszeń oraz produktywność
 0 labs 3	Nazwa zasobu: Kolektor terbium	Wyświetli się okno (popup) informacyjne, ulepszeń oraz produktywność
 0 labs 4	Nazwa zasobu: Moduł transportowy	Wyświetli się okno (popup) informacyjne oraz ulepszeń
 0 labs 5	Nazwa zasobu: Moduł magazynowy	Wyświetli się okno (popup) informacyjne oraz ulepszeń
 0 labs 6	Nazwa zasobu: Moduł podstawowy	Wyświetli się okno (popup) informacyjne oraz ulepszeń
 0 labs 7	Nazwa zasobu: Moduł słoneczny	Wyświetli się okno (popup) informacyjne oraz ulepszeń











Sprawdzenie zakładki: Fabryka High-Tech


Zalogować się na stronie <https://pl3.darkorbit.com/> (login — test_akrol, hasło — WUa%uSq29d).



NUMBER	CHECK	EXPECTED RESULT
 0 labs 8	Stworzenie konstrukcji: dron ASPIS	Informacja: Nie masz wystarczająco dużo urydium lub elementów do budowy drona Apis!
 0 labs 9	Stworzenie konstrukcji: dron Zeus	Informacja: Nie masz wystarczająco dużo urydium lub elementów do budowy drona Zeus!
 0 labs 10	Przedmiot: Transfer Energii (granica dowolna)	Wyprodukować od razu za 6.500 irydium lub za 12.00 godzin.
 0 labs 11	Przedmiot: Impuls łańcuchowy (granica dowolna)	Wyprodukuj od razu za 1.800 irydium lub za 6 godzin.
 0 labs 12	Przedmiot: Precyzja rakiet (granica dowolna)	Wyprodukuj od razu za 500 irydium lub za 2 godziny.
 0 labs 13	Przedmiot: Oslona awaryjna (granica dowolna)	Wyprodukuj od razu za 2.800 irydium lub za 12 godzin.
 0 labs 14	Przedmiot: Robot naprawiający w boju (granica dowolna)	Wyprodukuj od razu za 2.800 irydium lub za 12 godzin.

Sprawdzenie zakładki: Ulepszenie przedmiotu (laser+wyrzutnia laserowa)

Zalogować się na stronie <https://pl3.darkorbit.com/> (login — test_akrol, hasło — WUa%uSq29d).

NUMBER	CHECK	EXPECTED RESULT
 0 labs 15	Ulepszenie przedmiotu z listy wybór: Laser – krok 1	Pojawienie się ikony przedmiotu laser w oknie przedmiotu
 0 labs 16	Ulepszenie przedmiotu z listy wybór: Laser – krok 2.(granica dowolna)	Ustawienie poziomu ulepszenia w zakresie od 5 do 100%.
 0 labs 17	Ustawienie poziomu ulepszenia (krok 2.) w zakresie < 15%	Ustawienie tylko do poziomu dolnego 15%
 0 labs 18	Ustawienie poziomu ulepszenia (krok 2.) w zakresie > 100%	Ustawienie poziomu tylko do poziomu górnego 100%
 0 labs 19	Ulepszenie przedmiotu z listy wybór: Laser – krok 3. Rozpoczęcie próby ulepszenia	Informacja o przeprowadzeniu procesu ulepszenia lub informacja o warunkach, jeżeli jest to niemożliwe.
 0 labs 20	Ulepszenie przedmiotu z listy wybór: Laser – krok 3. Rozpoczęcie próby ulepszenia (widok postępu procesu)	Podgląd przebiegu procesu ulepszenie
 0 labs 21	Ulepszenie przedmiotu z listy wybór: Laser – krok 3. Rozpoczęcie próby ulepszenia (dziennik ulepszenia)	Lista dokonanych ulepszeń przedmiotu wraz z informacjami
 0 labs 22	Ulepszenie przedmiotu z listy wybór: Wyrzutnia raketowa – krok 1	Pojawienie się ikony przedmiotu Wyrzutnia laserowa w oknie przedmiotu
 0 labs 23	Ulepszenie przedmiotu z listy wybór: Wyrzutnia laserowa – krok 2 (granica dowolna)	Ustawienie poziomu ulepszenia w zakresie od 15% do 100% 

 [Home](#) [Projects](#) [Settings](#) [Help](#)

 **Artur Król** 

 Dashboard

 **Checklists**

 Reports

 Requirements

 Test Plan

 Tasks

HIDE THE MENU

[Dark Orbit](#) > [Checklists](#) > Checklist view "Laboratorium badawcze i ulepszeń przedmiotów SkyLab"

    [VERSIONS ▼](#)

Dark Orbit ▼

© LLC «Quality lab», 2010-2019

Simply Test Check Cooperate

 Current version: 171121

[Политика конфиденциальности](#) [Пользовательское соглашение](#)