

Financial Proposal

Project: WhatsApp Auto Sender - EXE Development

Client: Mr. Mohamed Nashar

Prepared By: Mohamed Ibrahim Moselhy

Date: 13/03/2025

1. Project Overview

This proposal outlines the financial details for developing the WhatsApp Auto Sender as a standalone EXE application. The solution includes:

- Monitoring a specified folder for new files.
 - Automating file transmission via WhatsApp.
 - Ensuring user input blocking during execution.
 - Delivering a ready-to-use EXE file for easy deployment.
-

2. Cost Breakdown

Service	Description	Cost (USD)
Development	Custom coding and automation setup	\$500
Testing & QA	Ensuring reliability and functionality	\$100
Deployment & Documentation	Delivering EXE file with user guide	\$50
Support & Maintenance	1-month technical support	\$150
Total Cost		\$770

3. Discount & Final Pricing

As a valued client, we are pleased to offer a **60% discount** on the total cost.

Discount (60%): \$462

Final Price: \$308

4. Payment Terms

- **50% upfront** payment (\$154) before project initiation.
 - **50% upon completion** (\$154) after final delivery and approval.
 - Payment can be made via **bank transfer, PayPal, or any agreed method.**
-

5. Project Timeline

- **Development & Testing:** 7-10 business days.
 - **Final Delivery:** Within 2 business days after testing.
-

6. Deliverables

- Fully functional EXE application.
 - Configuration file for customization.
 - Installation and user guide.
 - Post-deployment support for one month.
-

7. Acceptance & Next Steps

If you agree to this proposal, please confirm by signing below. Development will begin upon receipt of the upfront payment.

Client Signature: _____

Date: _____

For any inquiries, please contact:

 **Email:** Mohamed_Moselhy@outlook.com

 **Phone:** +2010144886242

WhatsApp Auto Sender - Installation Guide | دليل تثبيت برنامج واتساب أوتو سندر



1. Introduction | المقدمة

WhatsApp Auto Sender is an automation tool that monitors a designated folder and sends detected files via WhatsApp. This guide provides step-by-step instructions for installing and using the application. برنامج واتساب أوتو سندر هو أداة أتمتة تقوم بمراقبة مجلد محدد وإرسال الملفات المكتشفة عبر واتساب تلقائيًا. يوضح هذا الدليل خطوات التثبيت واستخدام التطبيق.

2. System Requirements | متطلبات النظام

- **Operating System** | نظام التشغيل: Windows 10 or later | ويندوز 10 أو أحدث
 - **Storage Space** | المساحة التخزينية: Minimum 100MB of free disk space | 100 ميجابايت على الأقل من المساحة الحرة
 - **Internet Connection** | اتصال بالإنترنت: Required for WhatsApp automation | مطلوب لتشغيل أتمتة واتساب
-

3. Installation Steps | خطوات التثبيت

Step 1: Extract the Files | الخطوة 1: استخراج الملفات

- Download and extract the **FolderListener** folder.
- Move the extracted folder to the following directory:
C:\ProgramData
- قم بتحميل وفك ضغط المجلد **FolderListener**.
- انقل المجلد المستخرج إلى المسار التالي:
C:\ProgramData

FolderListner zip file available on the URL:

https://drive.google.com/file/d/1XEIlgGRCIVn-zHBIeGT7fIYue3YqrWErM/view?usp=drive_link

Step 2: Launch the Application | الخطوة 2: تشغيل التطبيق

- Double-click on the application to launch it.
- انقر نقرًا مزدوجًا على التطبيق لتشغيله.

https://drive.google.com/file/d/1YhS-2ekTZKN1edFhXSueEva0aVSPYyRd/view?usp=drive_link

4. Usage Instructions | تعليمات الاستخدام

- Once launched, the application will continuously monitor the designated folder for new files.




- When a new file is detected, the user will be prompted before it is sent via WhatsApp.
- Ensure WhatsApp Web is logged in and active for smooth operation.
- بمجرد التشغيل، سيبدأ التطبيق في مراقبة المجلد المحدد للكشف عن الملفات الجديدة.
- عند اكتشاف ملف جديد، سيطلب التطبيق تأكيد المستخدم قبل إرساله عبر واتساب.
- تأكد من تسجيل الدخول إلى واتساب و يجب لعمل التطبيق بسلاسة.

5. Troubleshooting | استكشاف الأخطاء وإصلاحها




- **Application does not start | التطبيق لا يعمل**: Verify that all files are correctly extracted and located in C:\ProgramData.
تحقق من استخراج جميع الملفات بشكل صحيح ووضعها في C:\ProgramData.
- **WhatsApp Web not detected | لم يتم اكتشاف واتساب ويب**: Ensure you are logged in to WhatsApp Web before starting the application.
تأكد من تسجيل الدخول إلى واتساب ويب قبل تشغيل التطبيق.
- **Files not being sent | الملفات لا يتم إرسالها**: Check if WhatsApp Web is open and that you have a stable internet connection.
تحقق من أن واتساب ويب مفتوح وأن لديك اتصال إنترنت مستقر.

6. Support & Contact | الدعم والتواصل

For technical support or assistance, please contact:

 **Name | الاسم**: Mohamed Ibrahim Moselhy
 **Email | البريد الإلكتروني**: Mohamed_Moselhy@outlook.com
 **Phone | الهاتف**: +2010144886242

للدعم الفني أو المساعدة، يرجى التواصل عبر

 **محمد إبراهيم مصلحي: الاسم**
 **البريد الإلكتروني**: Mohamed_Moselhy@outlook.com
 **الهاتف**: +2010144886242



إيصال

الحالة الفورية

أعد ل MOHAMMED KHALID M ALRASHIDI بتاريخ 2025/03/18 ووقت 02:09:48

عزيزي العميل،

20250318SANCBKNCBK2B82810209831635

رقم المرجع

الرجاء الاحتفاظ به للاستخدام في المستقبل

الرقم الضريبي 300002471110003

نشكركم لاستخدام خدمة الأهلي موبايل.

من

الفرع

SAR

العملة

15649448000104

رقم الحساب

1,170.00 SAR

المبلغ

1 SAR

الرسوم

0.15 SAR

ضريبة القيمة المضافة

1171.15 SAR

المبلغ الإجمالي

إلى

18/03/2025

تاريخ التنفيذ

SAR

العملة

SA3805000068201854000000

رقم الحساب

احمد منصور

المستفيد

1,170.00 SAR

مبلغ الإيداع

ملاحظات

البنك الأهلي السعودي

شركة مساهمة سعودية

رأس المال 60,000,000,000 ريال سعودي مدفوع بالكامل

سجل تجاري رقم 4030001588

خاضعة لإشراف ورقابة البنك المركزي السعودي



transfer-receipt.pdf

1 page • 45 KB • pdf



تم تحويل كامل المبلغ

1:10 AM

Mohamed Nashar

تم تحويل كامل المبلغ



تمام حيننا تسلم ايدك

1:21 AM ✓✓

شكرا ليك
وان شاء الله البرنامج يكون مفيد ليك ي
رب ويساعدك ف الاستخدام

1:21 AM ✓✓

