

4.32bn

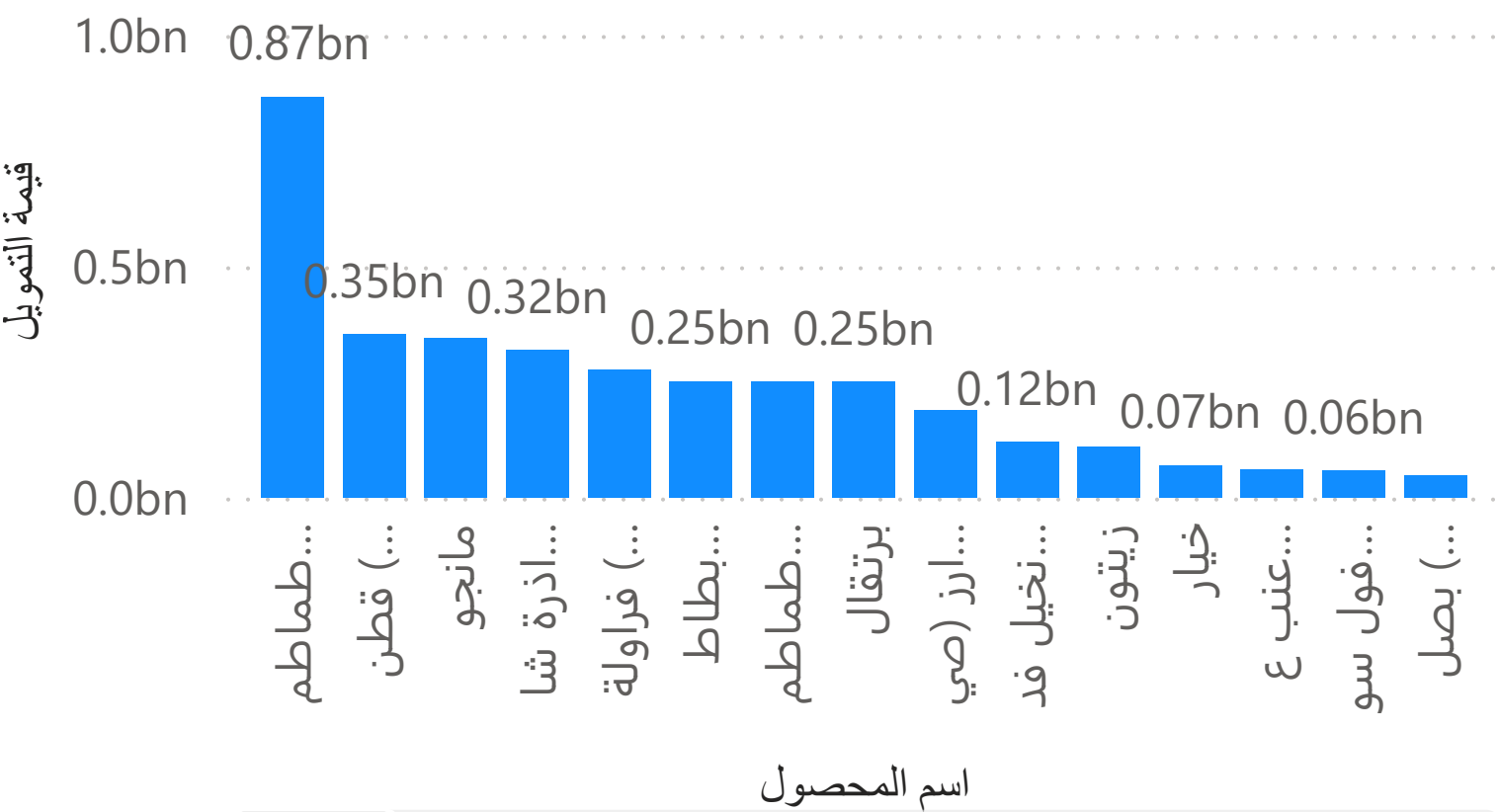
مجموع قيمة التمويل

تحليل أداء طلبات التمويل الزراعي

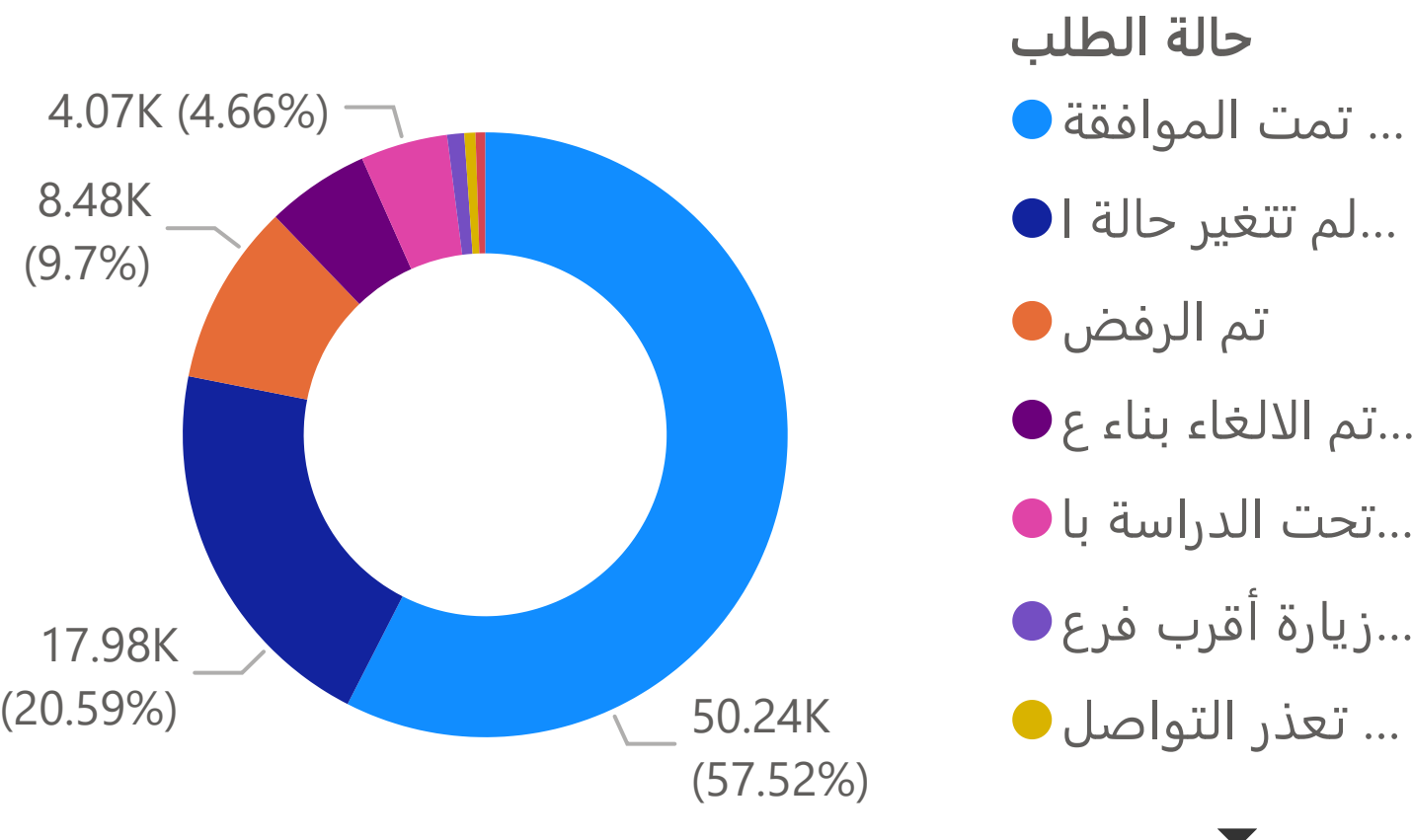
16.68M

مجموع قيم عمولة الشركة


أفضل المحاصيل تمويلا



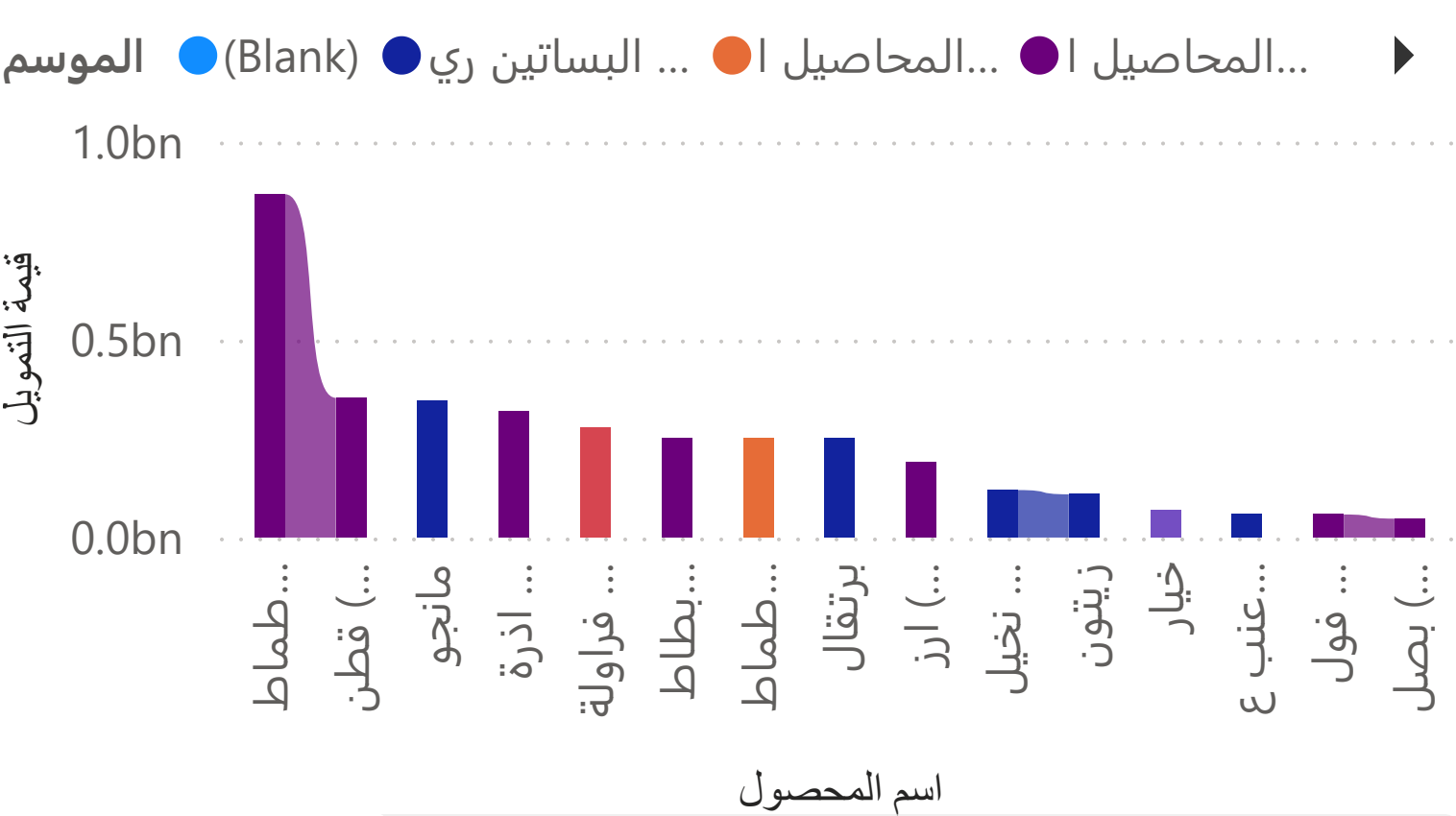
نسب معدل قبول الطلبات



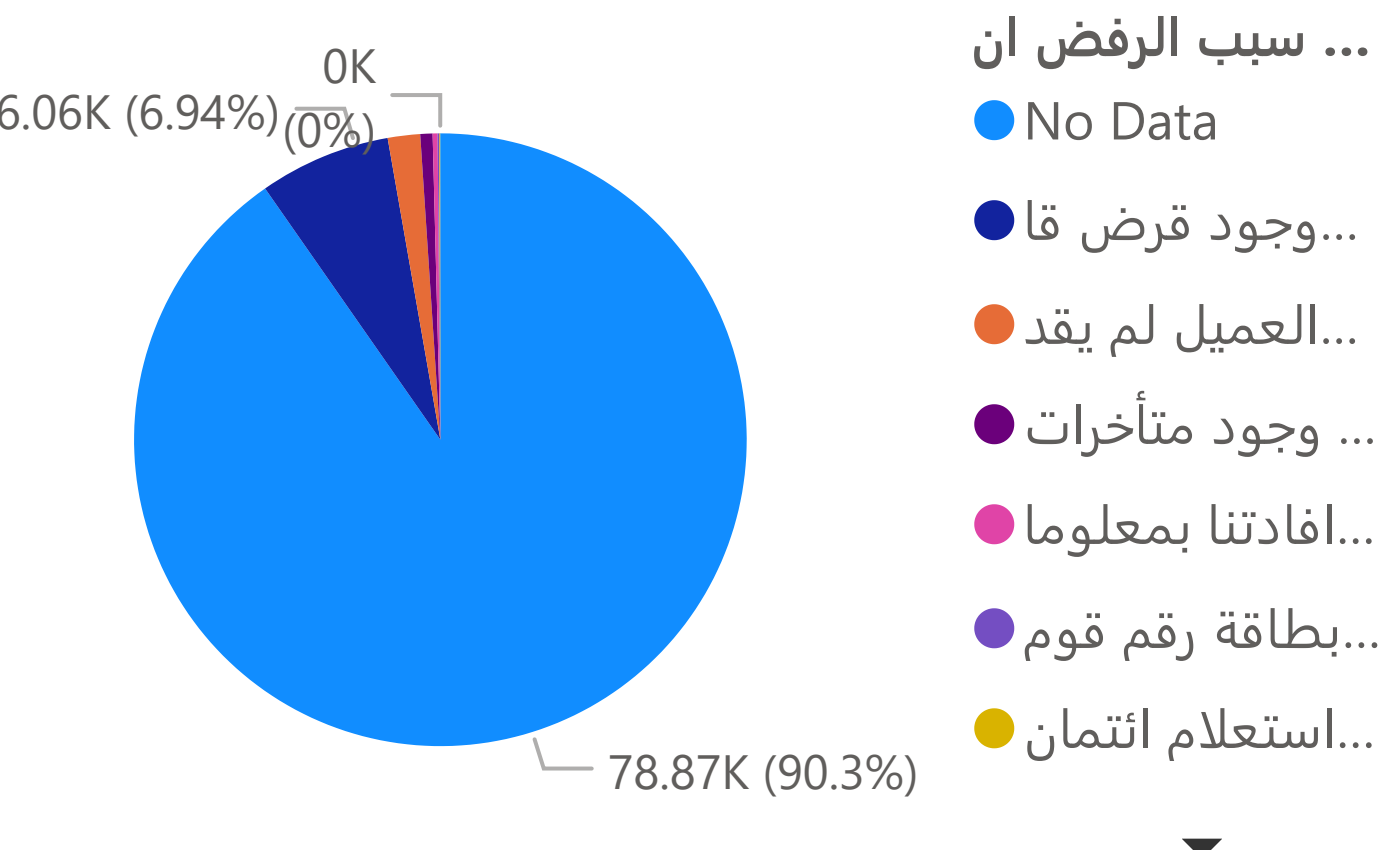
التوزيع الجغرافي



مقارنة المحاصيل حسب الموسم بالنسبة الي قيمة التمويل



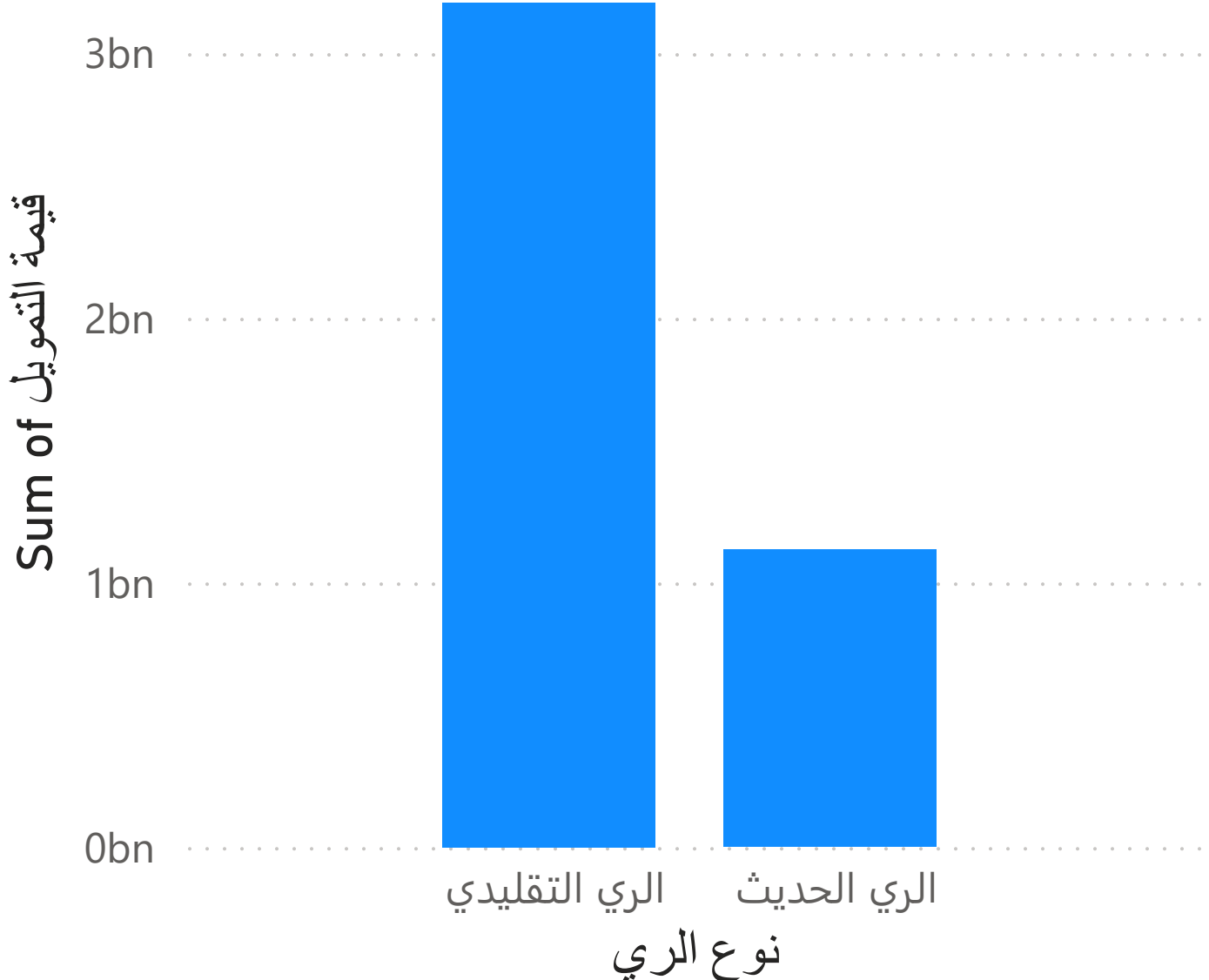
الأنماط الشائعة للرفض



العلاقة بين قيمة التمويل و المساحات

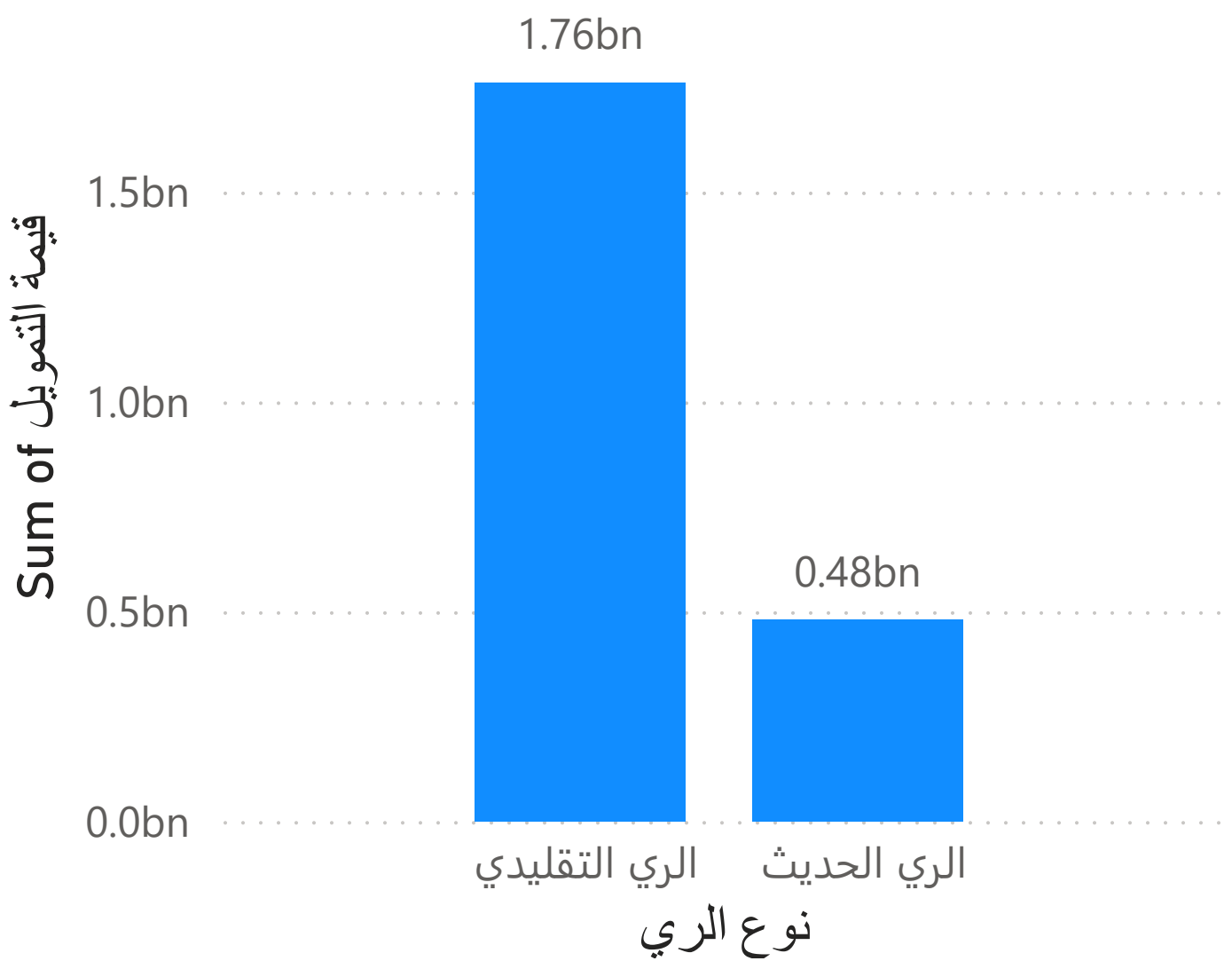
قيمة التمويل	أجمالي م - فدان	أجمالي م - قيراط	أجمالي م - سهم
165,019,869.7	5	0	0
137,823,321.0	2	0	0
130,027,450.5	3	0	0
117,398,932.5	10	0	0
105,781,233.4	1	0	0
105,507,390.0	4	0	0
97,247,115.0	0	0	0
62,675,814.4	6	0	0
Total	26	0	0

نوع الري مقابل التمويل



نوع الري بالنسبة الي قبول الطلبات

تمت الموافقة والصرف ● حالة الطلب



مدى قيمة العمولة بالنسبة لفئات القروض

فئة القروض	قيمة العمولة
قروض صغيرة (5 مليون فيما أقل)	16,47
قروض كبيرة (12 مليون ف أكثر)	17
Total	16,680

مجموع التمويل حسب كل مصدر

مصدر الطلب	قيمة التمويل
شاشة الفرع	3,386,333,422.27
المنصة	929,473,087.04
Total	4,315,806,509.31

تأثير المصدر في حالة الطلب

مصدر الطلب	حالة الطلب
المنصة	تحت الدراسة بالفرع
المنصة	تعذر التواصل مع العميل
المنصة	تم الالغاء بناء على طلب العميل

العمولة حسب كل مديرية

المديرية	قيمة عمولة الشركة
الشرقيه	3,056,777.96
البحيره	2,205,353.81
بنى سويف	1,264,360.82
المنيا	1,252,609.60
اسيوط	999,903.01
الفيوم	983,535.59
النوبارية	968,609.74
كفر الشيخ	899,899.49
الدقهليه	857,466.82
الاسماعيلية	800,853.01
الغريبه	769,120.77
المنوفيه	643,906.51
سوهاج	461,439.51
الوادى الجديد	434,515.71
القليوبيه	253,561.27
قنا	222,010.24
الجيزه	167,201.75
اسوان	97,834.79
دمياط	90,441.02
الاسكندرية	86,366.53
السويس	56,221.37
البحر الاحمر	55,921.91
Total	16,680,797.25

أداء الطلبات حسب كل مديرية

المديرية	مجموع عددهم	قيمة التمويل
البحيره	11129	566,343,62
الشرقيه	13669	557,156,85
المنيا	7448	403,107,37
النوبارية	2177	372,524,79
بنى سويف	6912	329,503,47
الفيوم	4101	303,463,47
الدقهليه	6689	254,685,91
اسيوط	7952	239,115,33
المنوفيه	3929	164,476,67
كفر الشيخ	5320	163,794,33
الغريبه	4627	160,868,38
الوادى الجديد	1291	129,225,87
الاسماعيلية	902	126,918,43
سوهاج	4551	114,229,72
القليوبيه	1301	106,616,81
قنا	1968	84,420,55
الجيزه	807	71,200,18
دمياط	1054	38,410,84
الاسكندرية	364	33,150,18
اسوان	538	27,340,27
Total		4,315,806,50

أنماط التعذر وأسباب الرفض

Week	المديرية	حالة الطلب
Bussir	اسوان	تعذر التواصل مع العميل
Bussir	اسوان	تم الالغاء بناء على طلب العميل
Bussir	اسوان	تم الرفض
Week	اسوان	تعذر التواصل مع العميل
Week	اسوان	تم الالغاء بناء على طلب العميل
Week	اسوان	تم الرفض
Bussir	اسيوط	تعذر التواصل مع العميل
Bussir	اسيوط	تم الالغاء بناء على طلب العميل
Bussir	اسيوط	تم الرفض
Week	اسيوط	تعذر التواصل مع العميل
Week	اسيوط	تم الالغاء بناء على طلب العميل
Week	اسيوط	تم الرفض
Bussir	الاسكندرية	تم الالغاء بناء على طلب العميل
Bussir	الاسكندرية	تم الرفض
Week	الاسكندرية	تعذر التواصل مع العميل
Bussir	الاسماعيلية	تعذر التواصل مع العميل
Bussir	الاسماعيلية	تم الالغاء بناء على طلب العميل
Bussir	الاسماعيلية	تم الرفض
Week	الاسماعيلية	تم الرفض
Bussir	الاقصر	تعذر التواصل مع العميل
Bussir	الاقصر	تم الالغاء بناء على طلب العميل