

Analyse des Salariés Déclarés auprès de la CNSS en 2022

Masse Salariale Déclarée 2022(en Millions de dhs) by Région Administrative



Nombre des salariés déclarés2022 by Région Administrative



Q&A

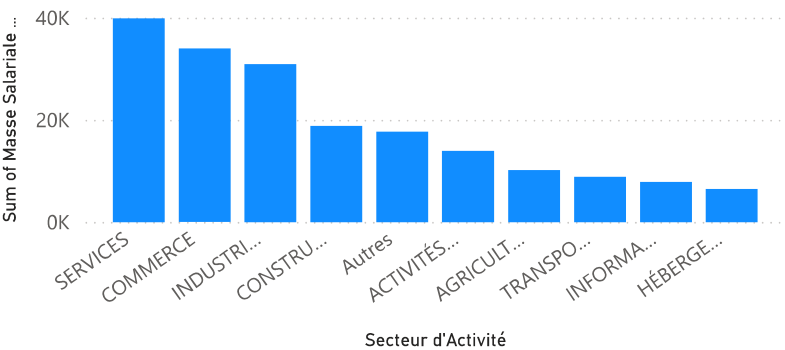
Ask a question about your data

Try one of these to get started

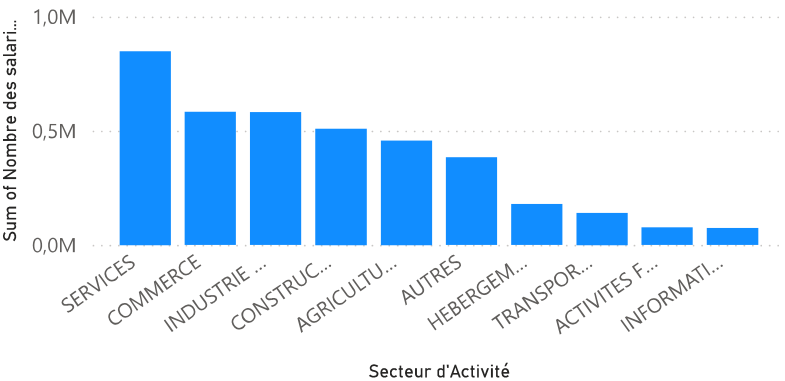
total par secteur d'activité (répartition du nbr des salariés) en%

total par région

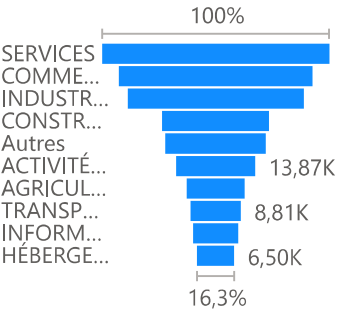
Masse Salariale Déclarée 2022(en Millions de dhs) by Secteur d'Activité



Nombre des salariés déclarés2022 by Secteur d'Activité



Masse Salariale Déclarée 2022(en MDH) by Secteur d'Activité



Analyse des Salariés Déclarés auprès de la CNSS en 2022 Par Secteur d'Activité

Secteur d'Activité

ACTIVITES...	AGRICULTURE,...	AUTRES
COMMERCE	CONSTRUCTION	HEBERGEMENT ET...
INDUSTRIE...	INFORMATION ET...	SERVICES

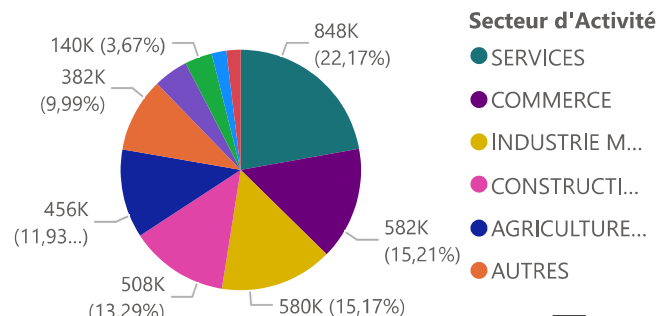
Sum of En%

1,00

Sum of Nombre d...

4M

Sum of Nombre des salariés déclarés2022 by Secteur d'Activité

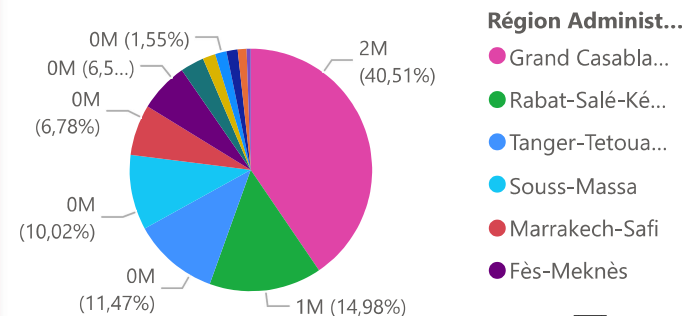


Analyse des Salariés Déclarés auprès de la CNSS en 2022 Par Région Administrative

Région Administrative

Béni Mellal-Khénifra	Drâa-Tafilalet	Eddakhla-Oued Eddahab
Fès-Meknès	Grand Casablanca-...	Guelmim-Oued Noun
Laayoune-Sakia El...	Marrakech-Safi	Oriental

Sum of Nombre des salariés déclarés2022 by Région Administrative



Sum of EN%

1,00

Sum of Nombre d...

4M