


Job 1: installation de Visual studio code

Installation - Microsoft Visual Studio Code (User)



Accord de licence
Les informations suivantes sont importantes. Veuillez les lire avant de continuer.

Veuillez lire le contrat de licence suivant. Vous devez en accepter tous les termes avant de continuer l'installation.

La présente Licence s'applique au produit Visual Studio Code. Le Code source pour Visual Studio Code est disponible à l'adresse <https://github.com/Microsoft/vscode> en vertu du contrat de licence MIT à l'adresse <https://github.com/microsoft/vscode/blob/main/LICENSE.txt>. Vous trouverez des informations supplémentaires sur la licence dans notre forum aux questions à l'adresse <https://code.visualstudio.com/docs/supporting/faq>.

**TERMES DU CONTRAT DE LICENCE LOGICIEL
MICROSOFT**


☐ Je comprends et j'accepte les termes du contrat de licence

☒ Je refuse les termes du contrat de licence


Suivant >

Annuler

Installation - Microsoft Visual Studio Code (User)



Dossier de destination
Où Visual Studio Code doit-il être installé ?

 L'assistant va installer Visual Studio Code dans le dossier suivant.

Pour continuer, cliquez sur Suivant. Si vous souhaitez choisir un dossier différent, cliquez sur Parcourir.

Parcourir...


Le programme requiert au moins 357,2 Mo d'espace disque disponible.

< Précédent


Suivant >

Annuler

Installation - Microsoft Visual Studio Code (User)



Sélection du dossier du menu Démarrer
Où l'assistant d'installation doit-il placer les raccourcis du programme ?

 L'assistant va créer les raccourcis du programme dans le dossier du menu Démarrer indiqué ci-dessous.

Cliquez sur Suivant pour continuer. Cliquez sur Parcourir si vous souhaitez sélectionner un autre dossier du menu Démarrer.

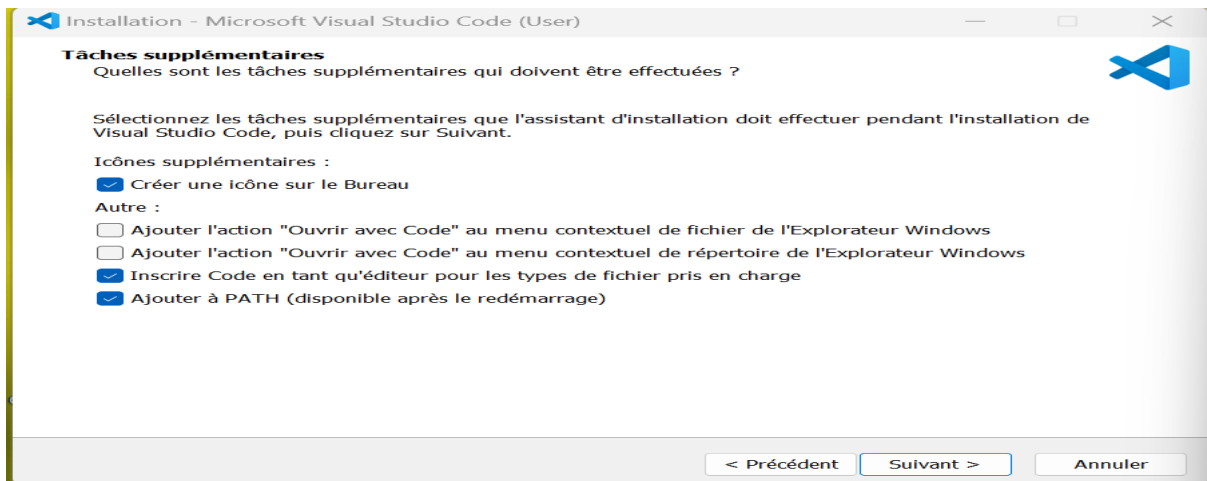
Parcourir...

☐ Ne pas créer de dossier dans le menu Démarrer

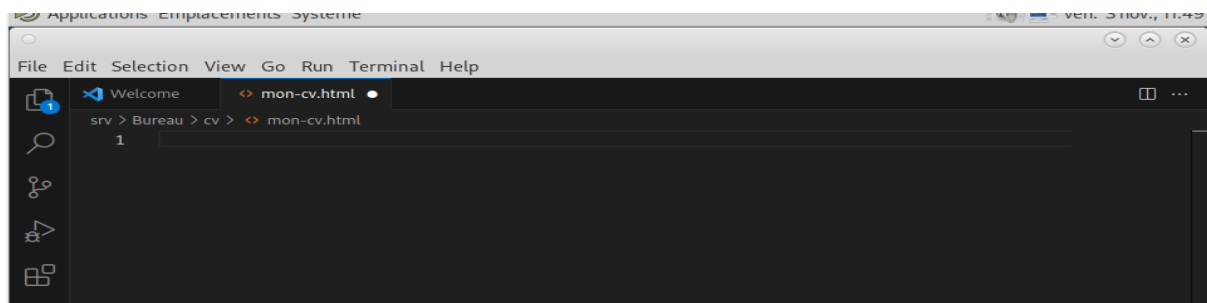
< Précédent

Suivant >

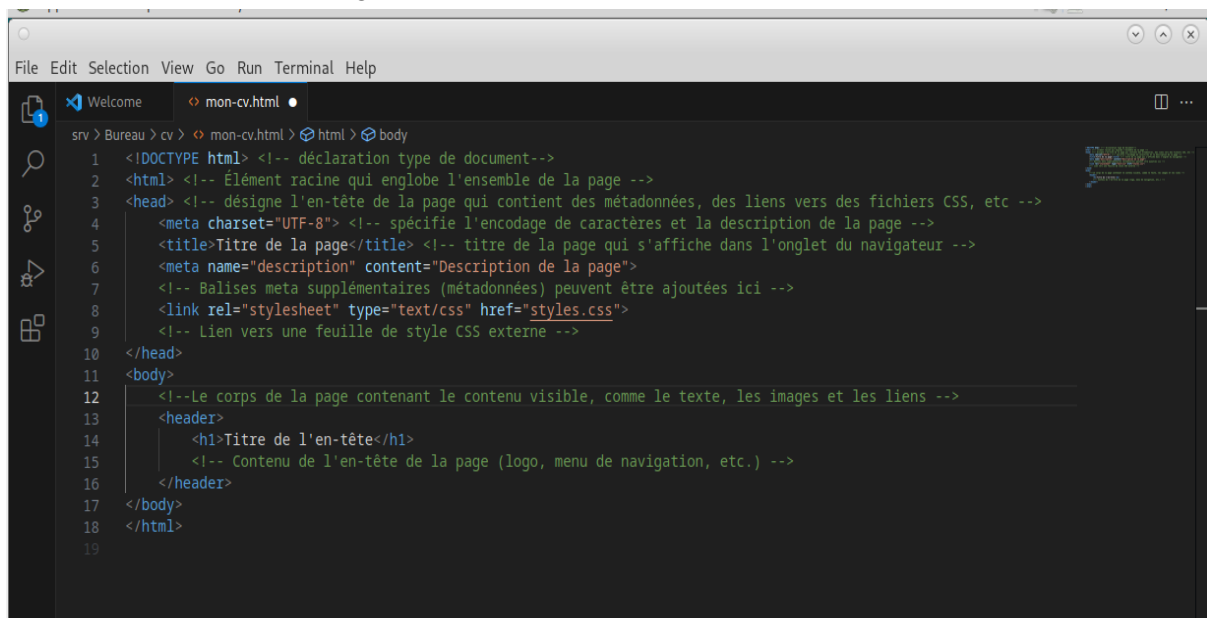
Annuler



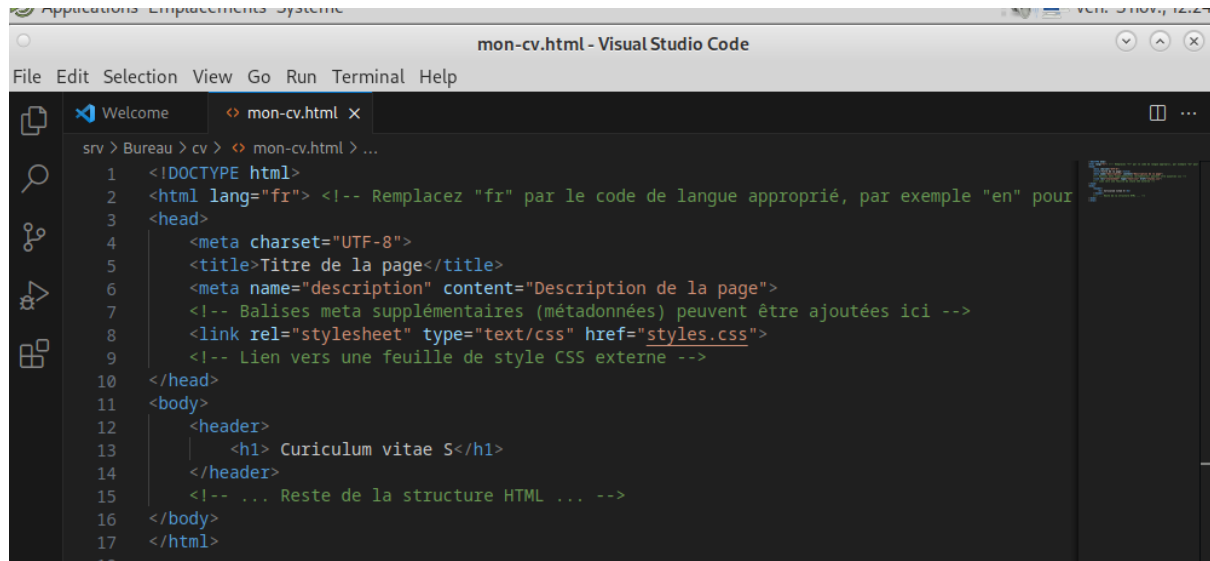
Job 2



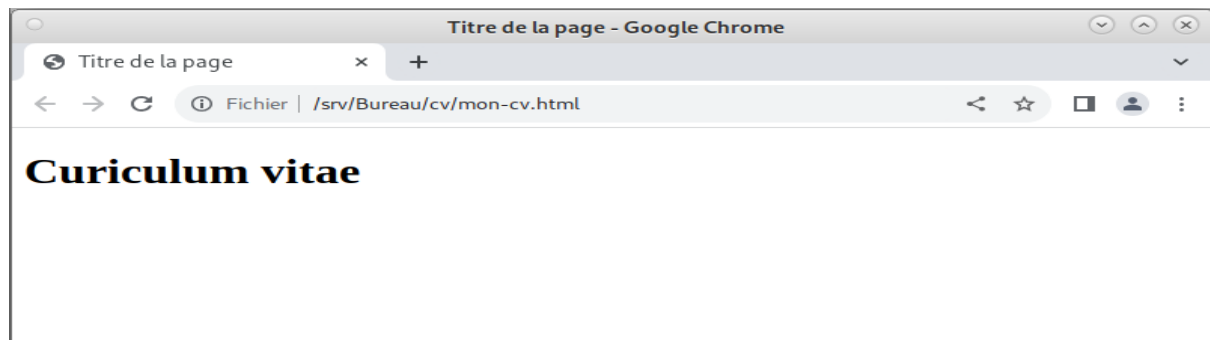
Structure de base d'une page HTML



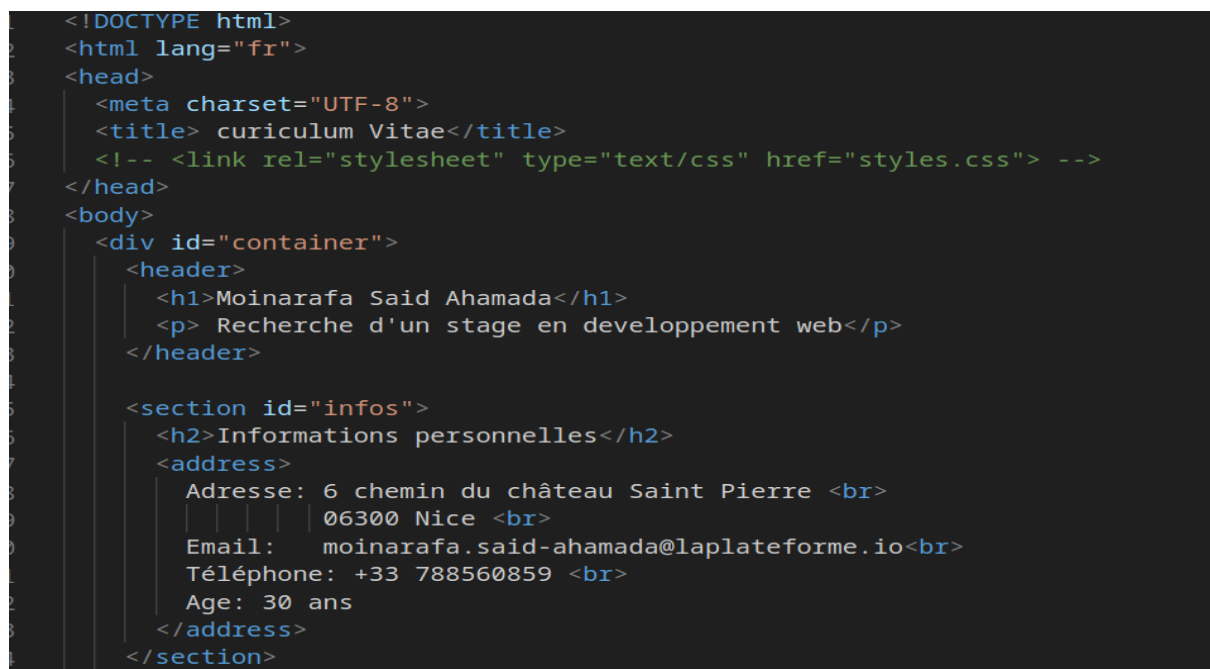
Job 3:



```
1 <!DOCTYPE html>
2 <html lang="fr"> <!-- Remplacez "fr" par le code de langue approprié, par exemple "en" pour
3 <head>
4   <meta charset="UTF-8">
5   <title>Titre de la page</title>
6   <meta name="description" content="Description de la page">
7   <!-- Balises meta supplémentaires (métadonnées) peuvent être ajoutées ici -->
8   <link rel="stylesheet" type="text/css" href="styles.css">
9   <!-- Lien vers une feuille de style CSS externe -->
10 </head>
11 <body>
12   <header>
13     <h1> Curriculum vitae S</h1>
14   </header>
15   <!-- ... Reste de la structure HTML ... -->
16 </body>
17 </html>
```



Job 4: Remplissage du corps du cv



```
1 <!DOCTYPE html>
2 <html lang="fr">
3 <head>
4   <meta charset="UTF-8">
5   <title> curriculum Vitae</title>
6   <!-- <link rel="stylesheet" type="text/css" href="styles.css"> -->
7 </head>
8 <body>
9   <div id="container">
10     <header>
11       <h1>Moinarafa Said Ahamada</h1>
12       <p> Recherche d'un stage en developpement web</p>
13     </header>
14
15     <section id="infos">
16       <h2>Informations personnelles</h2>
17       <address>
18         Adresse: 6 chemin du château Saint Pierre <br>
19         | | | | | 06300 Nice <br>
20         Email: moinarafa.said-ahamada@laplateforme.io<br>
21         Téléphone: +33 788560859 <br>
22         Age: 30 ans
23       </address>
24     </section>
25   </div>
26 </body>
```

```

</section>
<!-- cette partie info est achvée -->
<section id="experience">
  <h2>Expérience professionnelle</h2>
  <div class="entry">
    <h3>Opératrice de production - Elis </h3>
    <p>15/03 - 15/11/2023 </p>
    <p>préparation des commandes </p>
  </div>
  <div class="entry">
    <h3>Femme de chambre - Sofitel </h3>
    <p>juillet - Août 2022</p>
    <p></p>
  </div>
  <div class="entry">
    <h3>enseignante - lycée privée Comores </h3>
    <p>sept 2016 - juin 2017</p>
    <p>enseigner les mathématiques en classe de seconde et la physique chimie en
  </div>
  <!-- Ajoutez d'autres expériences professionnelles si nécessaire -->
</section>

```

```

<section id="education">
  <h2>Formations </h2>
  <div class="entry">
    <h3>Bachelor IT - laplateforme</h3>
    <p>en cours</p>
  </div>
  <div class="entry">
    <h3>Master MEEF - Aix Marseille Université </h3>
    <p>2020 - 2022 </p>
    <p>mathématiques pour l'enseignement au collège/lycée</p>
  </div>
  <div class="entry">
    <h3>Master en maths appliqués: Analyse appliquée et physique mathématique - U
    <p>2017 - 2019 </p>
    <p><!--description--> </p>
  </div>
  <div class="entry">
    <h3>Licence en mathématiques et ses applications - Université des Comores </h3>
    <p>2012- 2016 </p>
    <p><!--description--> </p>
  </div>
  <!-- Ajoutez d'autres formations si nécessaire -->
</section>

```

Job 5:

```
<section id="competences">
  <h2>Mes compétences</h2>
  <ul class="competence-list">
    <li>
      
    </li>
    <li>
      
    </li>
    <li>
      
    </li>
    <li>
      
    </li>
    <!-- Ajoutez d'autres compétences de la même manière -->
  </ul>
</section>
```

Job 6 et 7:

```
<footer>
  <!-- Autres éléments de pied de page ici -->
  <a href="https://github.com/moinarafa-said" target="_blank">Mon compte GitHub</a>
  <a href="https://drive.google.com/file/d/1hsS6f5rtanS43rDQHgB-wdGyLKNXraTq/view?u" />
</footer>
```