

Contexte

Croustishop est un restaurant basé à Cannes.

Il propose des *petits plats* à emporter (*salades, pizzas, burger, boissons*).

Suite à cette longue période de confinement réduisant la clientèle, le restaurant décide de vous contacter pour réaliser un site sur lequel il sera possible de voir les différentes formules, boissons.

Préparatif

Télécharger le pack de ressources disponible au lien suivant : <http://graven.yt/resto/images.zip>

Vous n'avez pas le droit d'utiliser de framework.

Niveau 1. Base

- **Ajouter** le titre « **Croustishop** » sous la forme d'une balise h1 .
- **Ajouter** le slogan « **Des petits plats tout en douceur** » sous la forme paragraphe.
- **Ajouter** un menu de navigation contenant 4 boutons **Pizza**, **Salade**, **Burger**, **Boisson**.
- **Créer** un fichier « **styles.css** » dans un dossier « **css** »
- **Mettre** le fond de la page en **bleu** (code couleur **#1695DA**)
- **Centrer** le titre et le
- **Mettre** un carré blanc
- **Changer** la police d'écriture en « **Kenia** »
<https://fonts.google.com/specimen/Kenia>

Niveau 2. Slider

- Créer un slider d'images avec un temps d'animation de *15 secondes*.
Vidéo d'aide : <https://www.youtube.com/watch?v=ZsuTciVL8PU>
Nom des images à faire défiler : *1.jpg, 2.jpg, 3.jpg, 4.jpg*



Niveau 3. Menu

- Utiliser les flexbox pour ajuster les boutons sous la forme d'une ligne
- Ajouter une image derrière chaque bouton
 - Pizza > *pizza-banner.jpg*
 - Salade > *salade-banner.jpg*
 - Burger > *burger-banner.jpg*
 - Boisson > *boisson-banner.jpg*
- Mettre en blanc la couleur du texte de chaque bouton
- Faire une animation de scroll vers la bonne section lors d'un clique (*no js*)

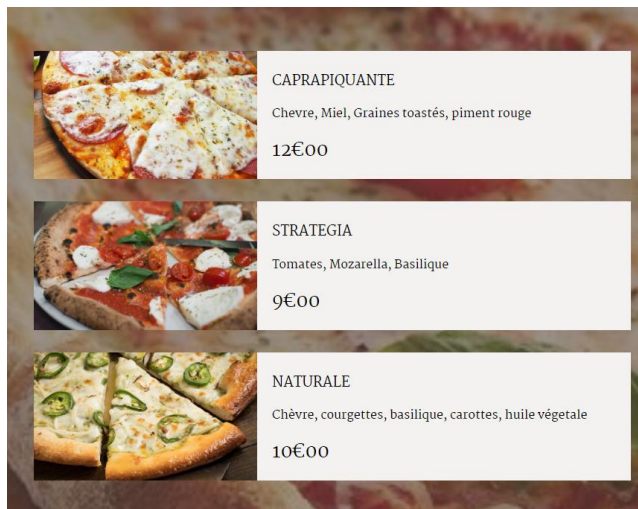




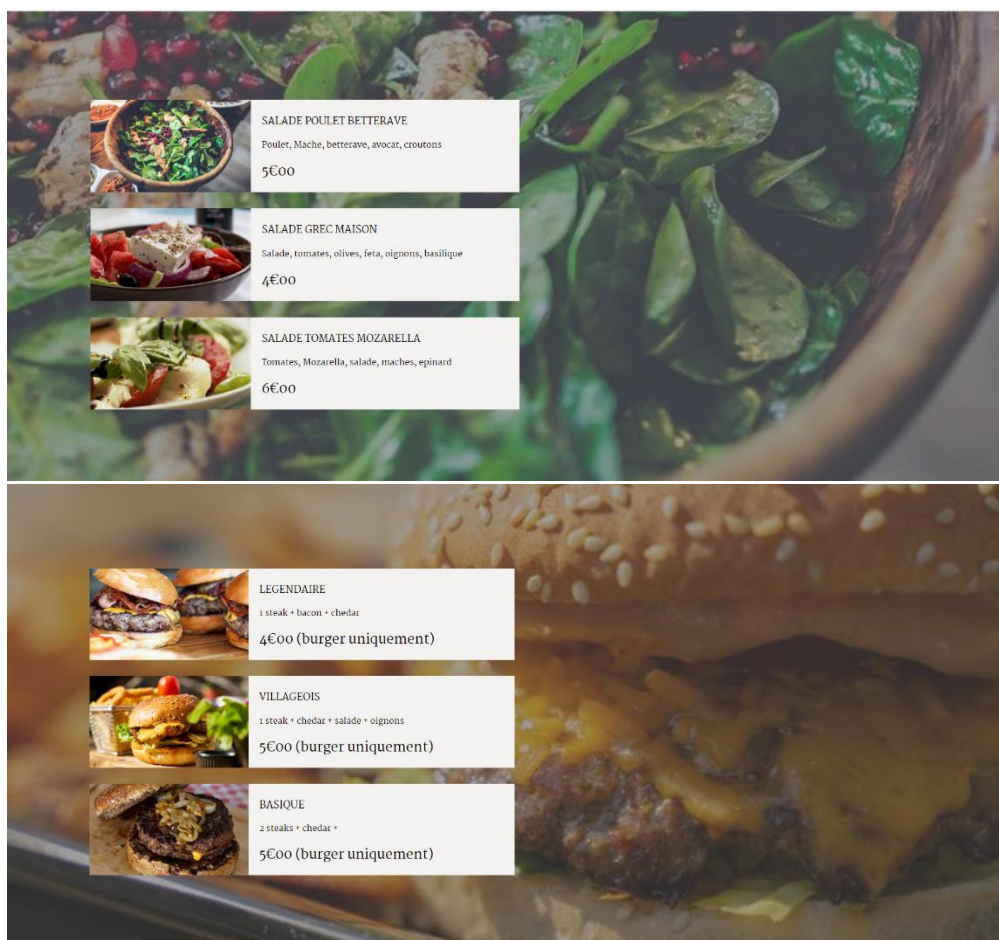
Niveau 4. Sections

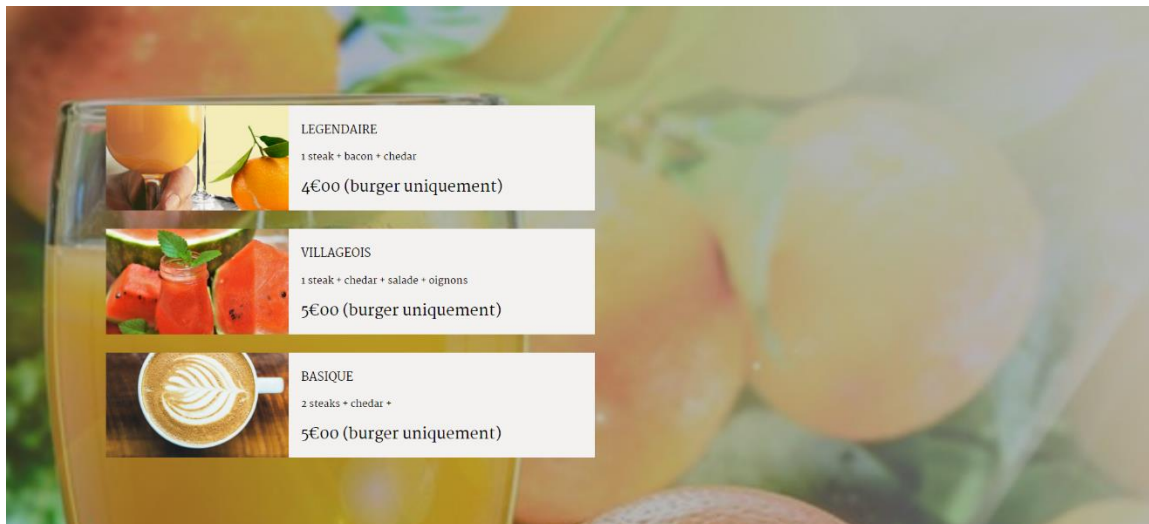
- Créer une section « **pizza** », contenant l'arrière plan « **pizza-banner.jpg** »
- Créer un premier produit contenant :
 - Le titre « **Caprapiquante** »
 - Une description « **Chevre, Miel, Graines toastés, piment rouge** »
 - Un prix « **12€00** »
 - L'image « **pizza1.jpg** »
- Créer un second produit contenant :
 - Le titre « **Strategia** »
 - Une description « **Tomates, Mozzarella, Basilique** »
 - Un prix « **9€00** »
 - L'image « **pizza2.jpg** »
- Créer un troisieme produit contenant :
 - Le titre « **Naturelle** »
 - Une description « **Chèvre, courgettes, basilique, carottes, huile végétale** »
 - Un prix « **10€00** »
 - L'image « **pizza3.jpg** »

- Mettre en forme chaque produit pour avoir le résultat suivant :



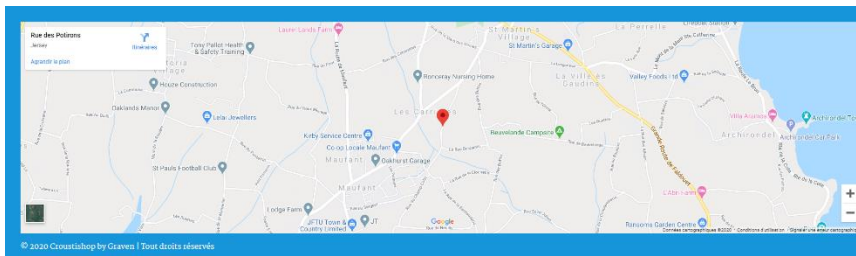
- Reproduire la même chose pour les sections *salade*, *burger* et *boissons*





Niveau 5. Bonus

- Ajouter un pied de page contenant
 - La mention **Copyright** sous la forme d'un paragraphe
 - Une iframe affichant la position sur **google maps** de la structure
<https://www.google.fr/maps/place/BeeCHteak+Restaurant+Cannes/@43.5486461,7.0113637,17.75z/data=!4m8!1m2!2m1!1scannes+restaurant!3m4!1s0x0:0xb4b288ee3a5fae4c!8m2!3d43.5490944!4d7.0114151>



- Ajouter une modal/popup lors d'un clique sur un produit
- Ajouter un système de panier en PHP (no correction)
 - <https://www.grafikart.fr/tutoriels/panier-php-session-309>

Correction 02/05/20 à 14H15