




用户手册

一、注册说明

初次使用的用户，可点击  按钮，进入到注册界面。已有账号用户可跳过

此步。

在注册界面中，填入用户名、密码、昵称和邮箱（昵称和邮箱可不填），点击

 将提交表单信息，点击  将清空信息。

注册信息请参照以下格式：

- 账号：6-18 位英文字母、数字或下划线，英文字母开头
- 密码：6-20 位字母、数字或下划线
- 邮箱：标准邮箱格式
- 昵称：可以为空，最多 17 个字符

My Planet

Register

用户名

密码

昵称

邮箱

注册

重置

注册成功后，将收到成功提示，点击 [返回登录页面](#) 可回到登录界面进行登录。



二、登录说明

注册成功后，在登录页面输入正确的用户名及密码，点击 [登录](#) 按钮即可进入到网站主页（以下统称该页面为主页）。

Welcome to MyPlanet

Create your planet and enjoy


三、功能介绍

(一) 查看数据

点击 星系 彗星 恒星 行星 卫星 其中一项，可查看对应的数据。

星系彗星恒星行星卫星个人信息


所有 搜索 + 添加



银河系

类型: 星系


直径: 9992222222



天马

类型: 星系


直径: 999222



仙女

类型: 星系


直径: 12345



1231

类型: 星系


直径: 12322



222

类型: 星系


直径: 123



螺旋星系

类型: 星系


直径: 11112222



1232

类型: 星系


直径: 22



111111111111

类型: 星系


直径: 1111111111111111



银花

类型: 星系

直径: 11



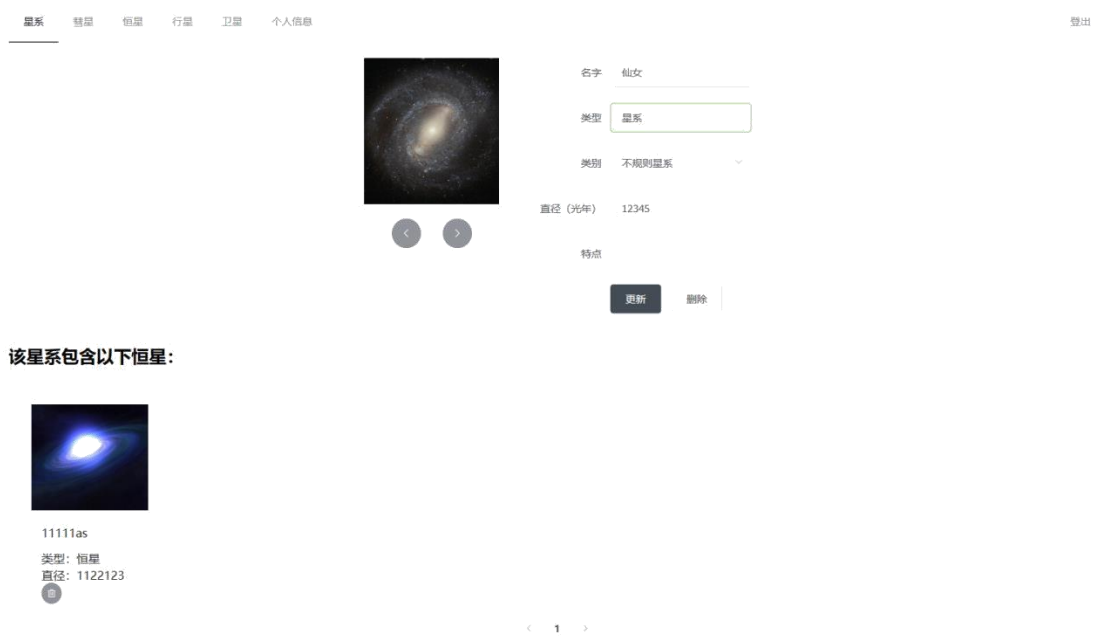
桃花源

类型: 星系

直径: 222

< 1 2 >

点击任意图片可进入详情页面



（二） 更新功能

在详情页面，可以更新数据，更改数据后，点击 **更新** 按钮，将会保存更新后的数据。



（三） 删除功能

在详情页面，点击 **删除** 按钮，可以将该数据模型删除。



<

>

名字

仙女

类型

星系

类别

不规则星系

直径 (光年)

12345

特点

更新

删除

（四） 添加功能

在主页中点击

+ 添加

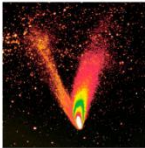
 按钮，进入到添加界面，填入正确信息后，点击

添加

 按钮，数据将会添加进数据库中。

星系 彗星 恒星 行星 卫星 个人信息

登出



<

>

名称

哈雷

类型

彗星

所属星系

银河系

周期 (年)

60

质量 (千吨)

1000

直径 (光年)

1000



特点

添加

重置

(五) 搜索功能

在主页 中，可以在  中输入想要搜索的名称，点击

 下拉选择框可以选择搜索范围， 将返回搜索范围内

所有含有该字段的信息。






(六) 登出账号

在主页中，点击右上角  按钮，可以退出当前账号。

用户信息

(一) 个人设置

 按钮，即可进入到账号信息界面。点击头像框，可以从本地文件中选择自己喜欢的图片，点击  即可保存新头像。可更改昵称和邮箱。更改信息后，点击  将会保存更改后的新信息。

星系

彗星


恒星

行星

卫星

个人信息

登出



上传

用户名

test999

昵称

aa

邮箱

aa@qq.com

保存

更改密码

（二）更改密码

在上一界面中，点击

更改密码

 按钮，将会在下方展开，正确输入旧密码和新密码后，点击下方的

保存

 按钮，即可更改密码。

保存

更改密码

旧密码

新密码

保存

取消