



NORMECA

Mécano soudre - Découpe Laser - Inox - Acier - Alu


MODELE PORTE NORMECA

NORMECA 001



NORMECA

Mécano soudre - Découpe Laser - Inox - Acier - Alu



NORMECA 002

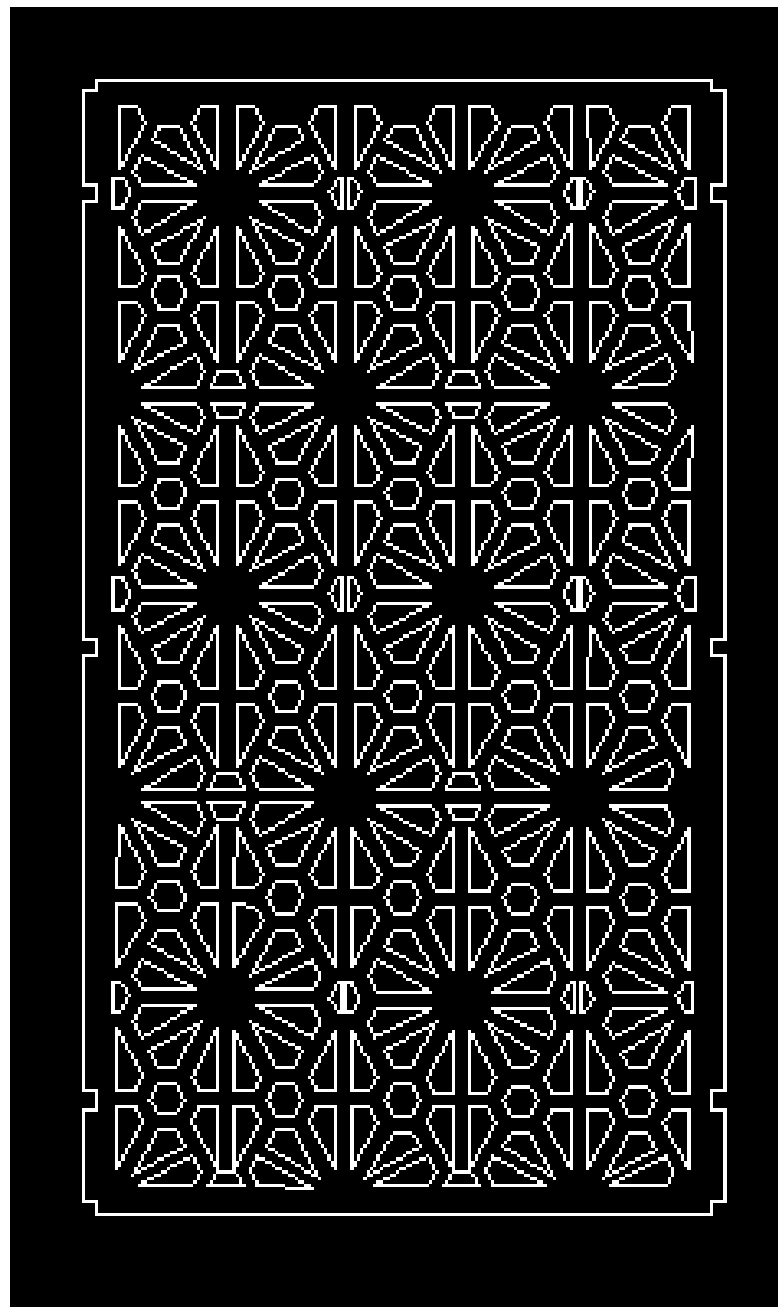


NORMECA 003



NORMECA


Mécano soudre - Découpe Laser - Inox - Acier - Alu



NORMECA 004



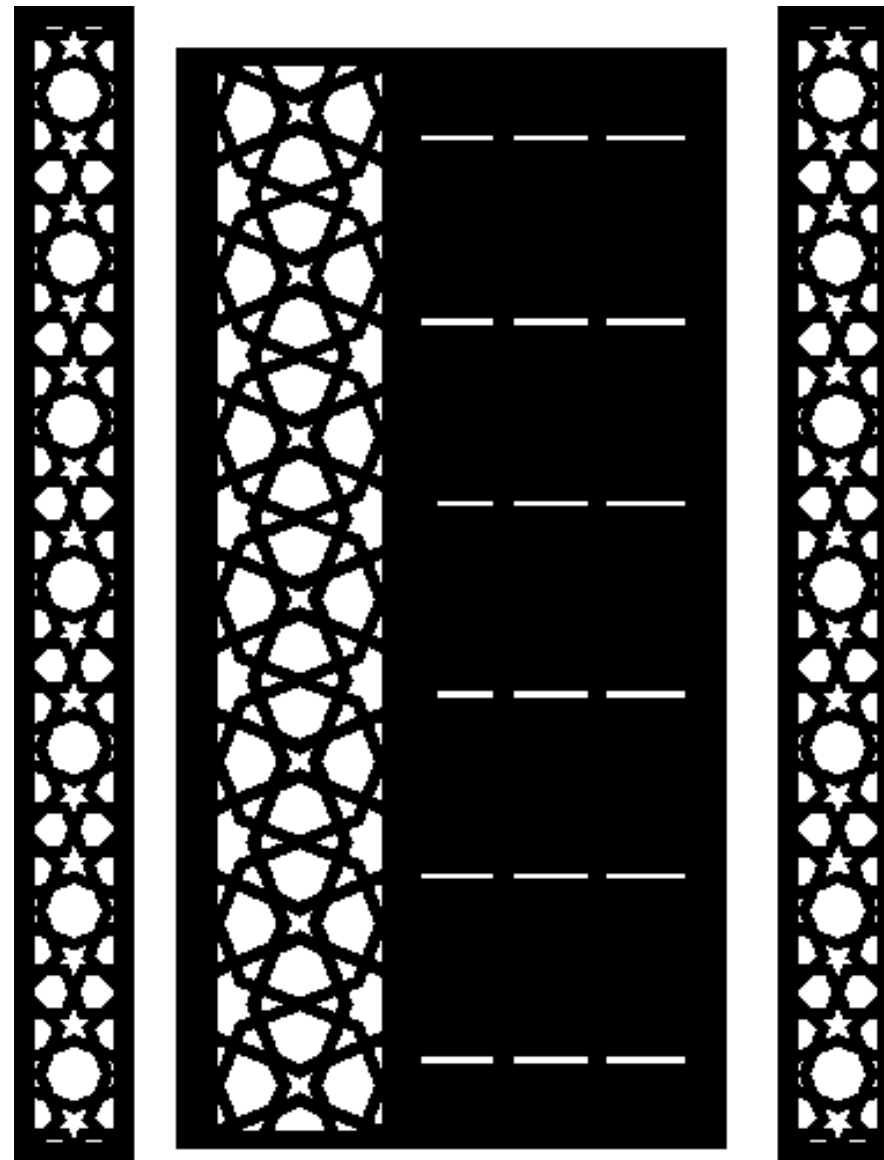
NORMECA
Mécano soudre - Découpe Laser - Inox - Acier - Alu



NORMECA 005



NORMECA
Mécane soudée - Découpe Laser - Inox - Acier - Alu




NORMECA 006



NORMECA

Mécano soudre - Découpe Laser - Inox - Acier - Alu



NORMECA 007



NORMECA

Mécano soudre - Découpe Laser - Inox - Acier - Alu




NORMECA 008



NORMECA

Mécano soudre - Découpe Laser - Inox - Acier - Alu




NORMECA 09



NORMECA

Mécano soudre - Découpe Laser - Inox - Acier - Alu



NORMECA 010



NORMECA

Mécano soudre - Découpe Laser - Inox - Acier - Alu




NORMECA 011



NORMECA

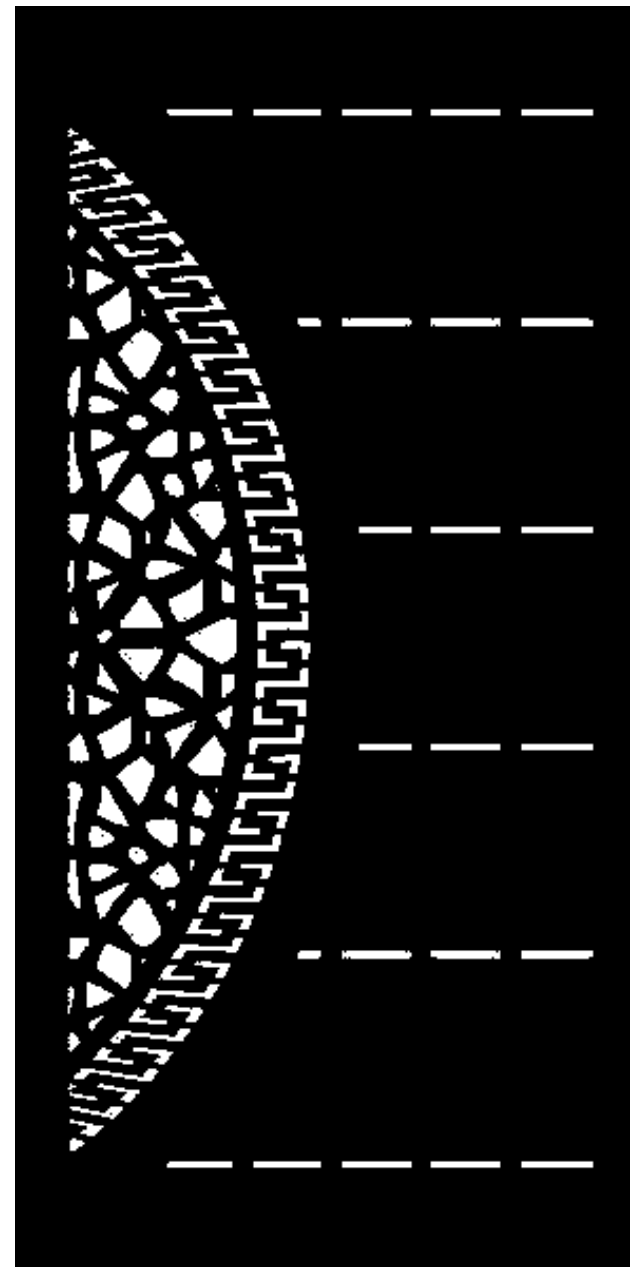
Mécano soudre - Découpe Laser - Inox - Acier - Alu



NORMECA 012




NORMECA
Mécano soudre - Découpe Laser - Inox - Acier - Alu



NORMECA 013



NORMECA
Mécano soude - Découpe Laser - Inox - Acier - Alu



NORMECA 014



NORMECA

Mécano soudre - Découpe Laser - Inox - Acier - Alu



NORMECA 015



NORMECA

Mécano soudre - Découpe Laser - Inox - Acier - Alu




NORMECA 016



NORMECA

Mécano soudre - Découpe Laser - Inox - Acier - Alu




NORMECA 017



NORMECA

Mécano soudre - Découpe Laser - Inox - Acier - Alu




NORMECA 018



NORMECA

Mécano soudre - Découpe Laser - Inox - Acier - Alu




NORMECA 019



NORMECA

Mécano soudre - Découpe Laser - Inox - Acier - Alu




NORMECA 020



NORMECA

Mécano soudre - Découpe Laser - Inox - Acier - Alu



NORMECA 021



NORMECA

Mécano soudre - Découpe Laser - Inox - Acier - Alu

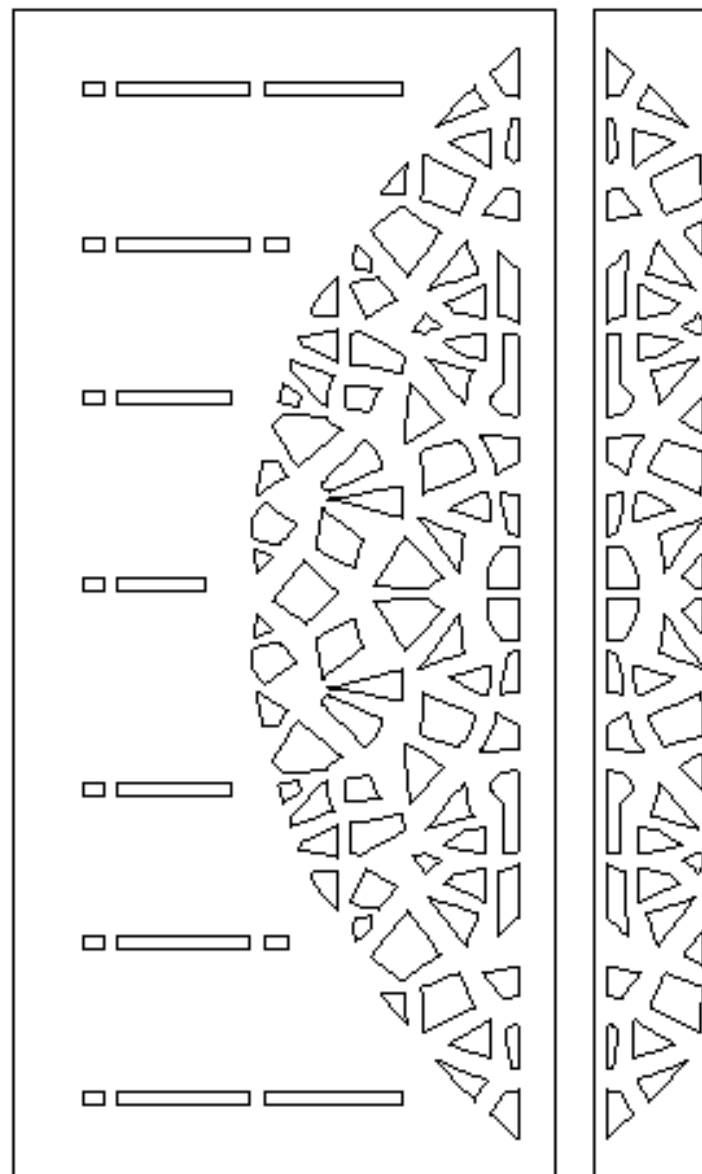


NORMECA 022



NORMECA

Mécano soudre - Découpe Laser - Inox - Acier - Alu




NORMECA 023



NORMECA

Mécano soudre - Découpe Laser - Inox - Acier - Alu




NORMECA 024



NORMECA

Mécano soudre - Découpe Laser - Inox - Acier - Alu


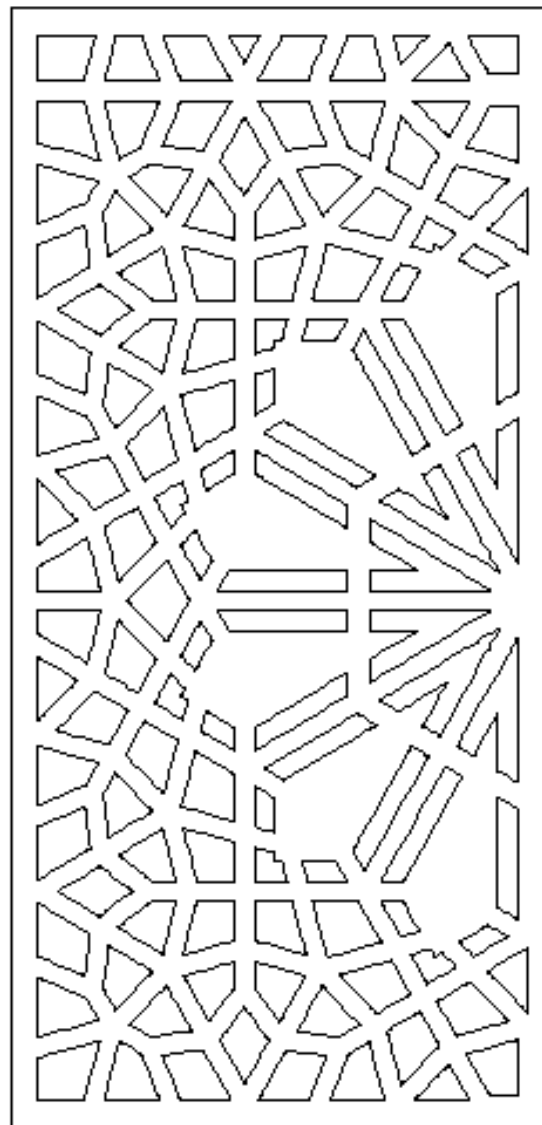


NORMECA 025



NORMECA

Mécano soudre - Découpe Laser - Inox - Acier - Alu




NORMECA 026



NORMECA

Mécane soudée - Découpe Laser - Inox - Acier - Alu




NORMECA 028



NORMECA

Mécano soudre - Découpe Laser - Inox - Acier - Alu




NORMECA 029



NORMECA

Mécano soudre - Découpe Laser - Inox - Acier - Alu



NORMECA 030



NORMECA

Mécano soudre - Découpe Laser - Inox - Acier - Alu




NORMECA 031



NORMECA

Mécano soudre - Découpe Laser - Inox - Acier - Alu



NORMECA 032



NORMECA

Mécano soudre - Découpe Laser - Inox - Acier - Alu

