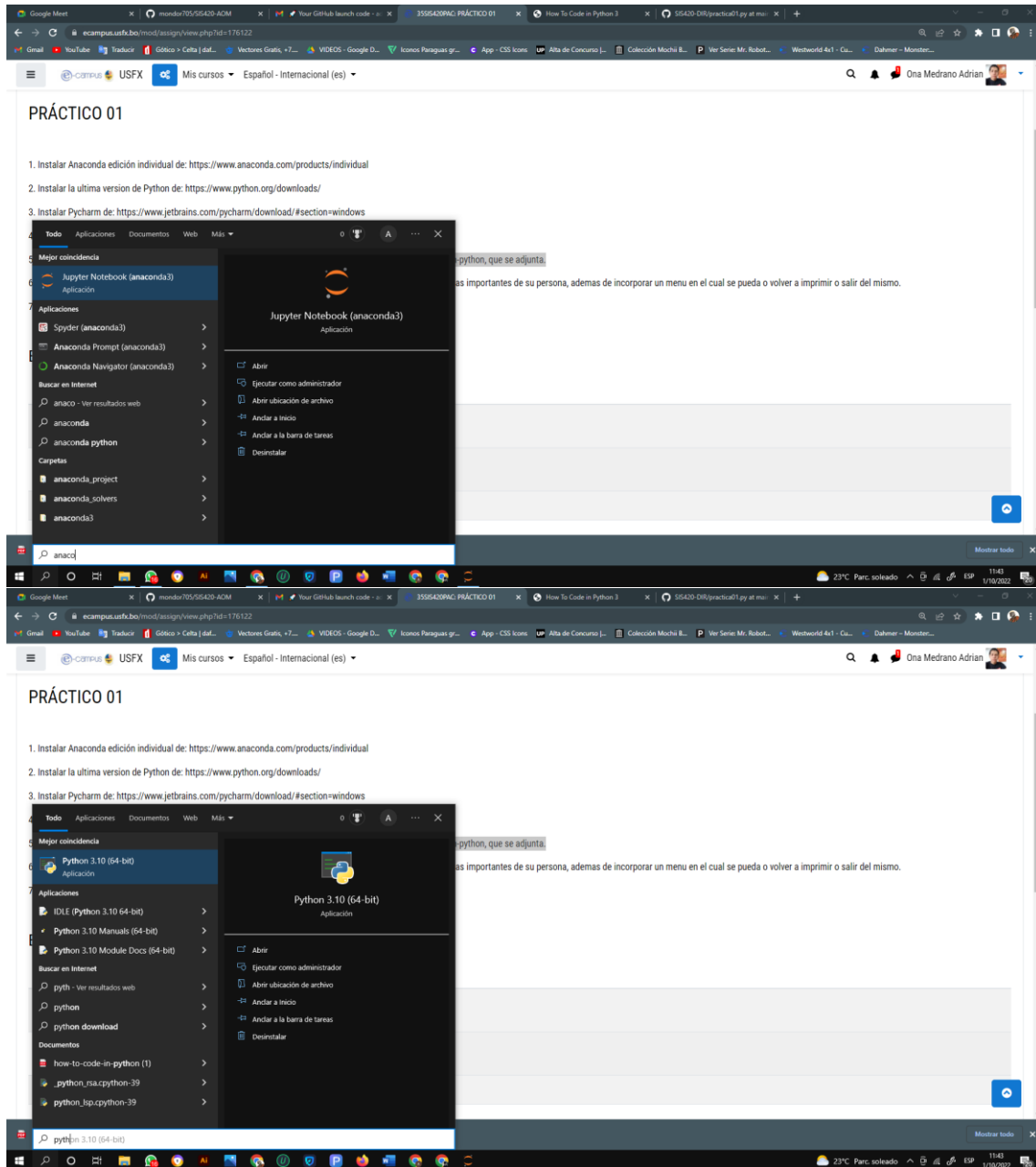


PROGRAMAS INSTALADOS



Google Meet x mondev705/5543D-ACM x Your GitHub launch code x 355543DPRAC: PRÁCTICO 01 x How To Code in Python 3 x 5543D-00/practical01.py at mu... x

ecampus.usfx.bo/mod/assign/view.php?id=176122

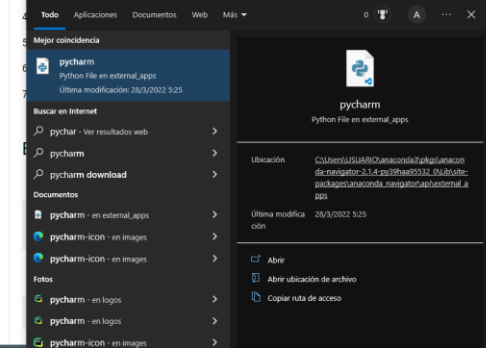
Mis cursos - Español - Internacional (es)

PRÁCTICO 01

1. Instalar Anaconda edición individual de: <https://www.anaconda.com/products/individual>
2. Instalar la ultima version de Python de: <https://www.python.org/downloads/>
3. Instalar Pycharm de: <https://www.jetbrains.com/pycharm/download/#section-windows>

python, que se adjunta.

as importantes de su persona, ademas de incorporar un menu en el cual se pueda o volver a imprimir o salir del mismo.



Visual Studio 2019

Aplicación

Aplicaciones

- Visual Studio Code
- Visual Studio Installer
- automat-visualize.exe

Configuración

- Optimizar la presentación visual
- Mostrar una alerta visual para las notificaciones de audio
- Elegir un visualizador de fotos predeterminado
- Mostrar comentarios visuales cuando tocas la pantalla

Buscar en Internet

- visual - Ver resultados web

visual Studio 2019

23°C Paro: soleado 11:44 1/16/2022

Google Meet x mondev705/5543D-ACM x Your GitHub launch code x 355543DPRAC: PRÁCTICO 01 x How To Code in Python 3 x 5543D-00/practical01.py at mu... x

ecampus.usfx.bo/mod/assign/view.php?id=176122

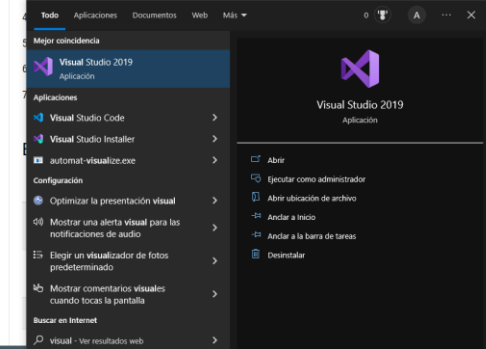
Mis cursos - Español - Internacional (es)

PRÁCTICO 01

1. Instalar Anaconda edición individual de: <https://www.anaconda.com/products/individual>
2. Instalar la ultima version de Python de: <https://www.python.org/downloads/>
3. Instalar Pycharm de: <https://www.jetbrains.com/pycharm/download/#section-windows>

python, que se adjunta.

as importantes de su persona, ademas de incorporar un menu en el cual se pueda o volver a imprimir o salir del mismo.



Visual Studio 2019

Aplicación

Aplicaciones

- Visual Studio Code
- Visual Studio Installer
- automat-visualize.exe

Configuración

- Optimizar la presentación visual
- Mostrar una alerta visual para las notificaciones de audio
- Elegir un visualizador de fotos predeterminado
- Mostrar comentarios visuales cuando tocas la pantalla

Buscar en Internet

- visual - Ver resultados web

visual Studio 2019

23°C Paro: soleado 11:44 1/16/2022

Google Meet | munder705/SIS43D-ACM | Your GitHub launch code | 3556420RAC: PRÁCTICO 01 | How To Code in Python 3 | SIS43D 001/practical01.py at mu... | +

ecampus.usfx.bo/mod/assign/view.php?id=176122 | Gmail | YouTube | Traductor | Gótico > Celta [def... | Vectores Gratis, +7... | VIDEOS - Google D... | Iconos Paraguas gr... | App - CSS icons | UP | Alta de Concurso J... | Colección Mochi B... | Ver Serie Mr. Robot... | Westworld 4x1 - Cu... | Dahmer - Monster...

Mis cursos | Español - Internacional (es)

PRÁCTICO 01

1. Instalar Anaconda edición individual de: <https://www.anaconda.com/products/individual>
2. Instalar la última versión de Python de: <https://www.python.org/downloads/>
3. Instalar Pycharm de: <https://www.jetbrains.com/pycharm/download/#section-windows>

Jupyter Notebook (anaconda3)

Aplicación

Abrir

Ejecutar como administrador

Abrir ubicación de archivo

Andar a Inicio

Andar a la barra de tareas

Desinstalar

23°C Mayorm. soleado 15:44 1/16/2022