

# Guide d'utilisation

## PANIER DÉROULANT

Le module Panier Déroulant vous permet de configurer votre panier déroulant. Retrouvez ci-dessous toutes les informations nécessaires à la compréhension et à l'utilisation de ce module.

**Attention : ce module n'est pas compatible avec un thème comportant déjà un panier déroulant.**

### Sommaire :

1. Onglet Configuration
  - a. Création
  - b. Prévisualisation en temps réel
2. Onglet Aide

### 1. ONGLET CONFIGURATION

#### a. Création

Dans cet onglet vous aurez la possibilité de configurer et personnaliser l'affichage de votre panier déroulant.

- Commencez tout d'abord par choisir d'activer votre panier déroulant ou de le désactiver.

Activer le Panier Déroulant

OUI

NON

- Ensuite, vous pouvez personnaliser votre panier déroulant avec la couleur de votre choix. Cette couleur impact le bouton du panier, le prix et les boutons d'actions qui redirigent vers le panier ou le tunnel d'achat.

Choisir la couleur principale

#ff00ff



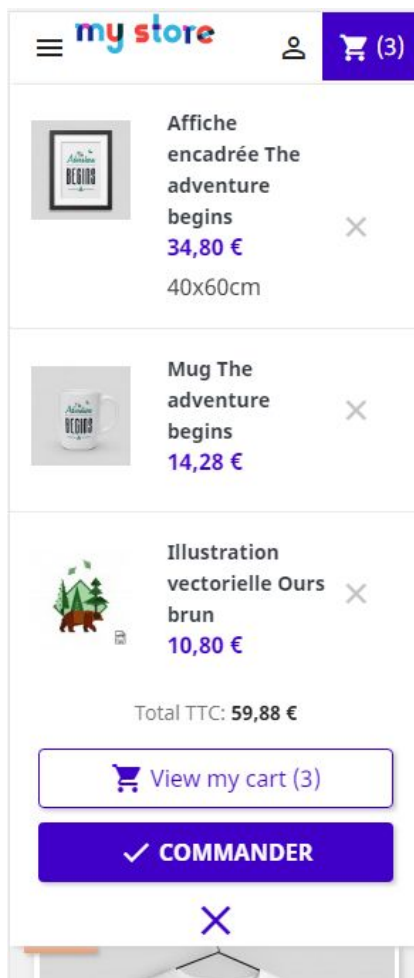
- Vous pouvez également choisir de respecter votre identité visuelle, en gardant les prix à la couleur de votre thème par défaut.

Garder la couleur du thème par défaut pour le prix

OUI

NON

- Il vous est aussi possible de décider d'activer toutes vos configurations sur mobile ou non.



- Puis, vous pouvez avoir le choix de rendre visible deux boutons sur votre panier déroulant.

Le premier, choisir d'afficher le bouton "Voir mon panier" qui, en cliquant dessus, permet à vos clients d'accéder au récapitulatif complet de leur commande.

Bouton Voir mon panier

OUI

NON

Le deuxième, choisir d'afficher le bouton "Commander" qui, en cliquant dessus, permet à vos client de passer directement à la commande et à la première étape du tunnel d'achat sans passer par l'écran récapitulatif de leur commande.

Bouton Commander

OUI

NON

Enfin, il vous est possible de choisir l'un des deux boutons ou d'afficher ces deux boutons dans votre panier déroulant


Total : 94,70 €





 Voir mon panier (4)

✓ COMMANDER


### b. Prévisualisation en temps réel

Tout au long de votre configuration, vous avez la possibilité de prévisualiser directement depuis votre back office tous les éléments vu plus haut que vous personnalisez.

 Panier (4)

	<b>T-shirt imprimé Colibri</b> 22,94 €	1	×
S - Blanc			
	<b>Affiche encadrée Taday is a good day</b> 34,80 €	1	×
40x60cm			
	<b>Mug The adventure begins</b> 14,28 €	1	×
	<b>Coussin ours brun</b> 22,68 €	1	×

Total : 94,70 €

 Voir mon panier (4)

✓ COMMANDER

## 2. ONGLET AIDE

Vous trouverez dans cet onglet le guide d'utilisation du module en PDF téléchargeable pour vous aider dans les différents éléments de sa configuration, ainsi que la liste des questions les plus fréquentes de nos clients marchands et les réponses de nos experts Modules à ces questions.

Toute l'Équipe PrestaShop vous remercie de votre confiance et vous souhaite une très belle réussite avec le module Cart Dropdown !

*Le module Buy Button a été développé par l'équipe PrestaShop, ce qui garantit une parfaite compatibilité avec le logiciel e-commerce PrestaShop.*