

GUIA METATRADER 4

MT4

Puntos que vamos a cubrir en esta clase:

- Que es Metatrader 4.
- Como la descargamos.
- Opciones y apartados de la plataforma.

¿QUE ES METATRADER 4?

Metatrader es un sistema o software de trading que conecta diferentes plataformas de comercio y te permite negociar en ellas con una computadora o un teléfono inteligente.

Es por ello que Metatrader es el software mas usado a nivel mundial , en el tienen la posibilidad de escoger el bróker con que deseen operar, siempre y cuando sea compatible.


Metatrader es la plataforma lider a nivel mundial, usada por los comerciantes de Forex, por ello es importante aprender a utilizarla de manera correcta y conocer sus funciones para sacarle el mayor beneficio posible a la hora de hacer trading.



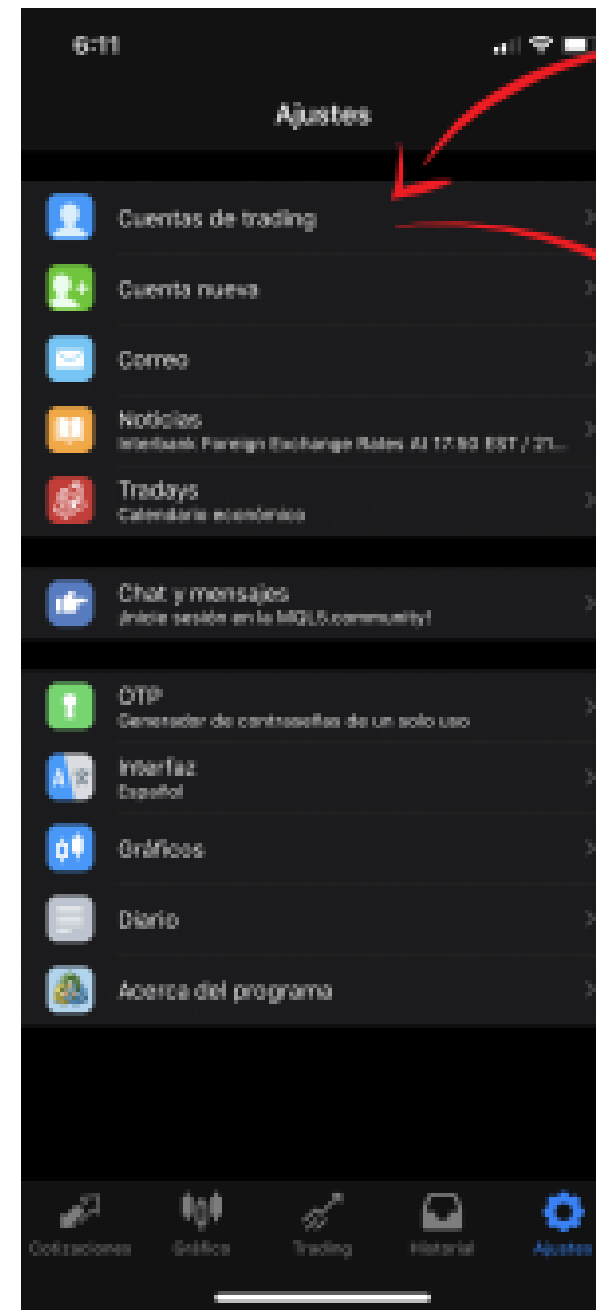
MetaTrader 4



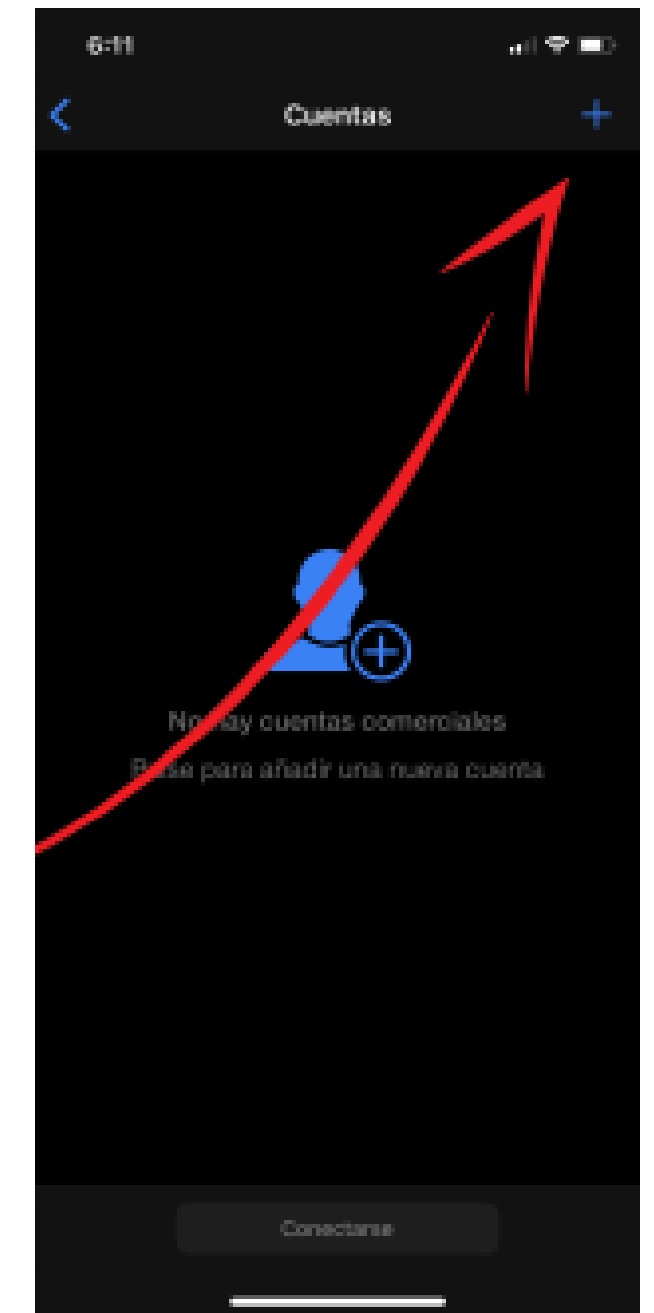
Lo primero que debes hacer es descargar la App en tu teléfono o computadora.



Una vez dentro de la App vas a ajustes para ver las diferentes opciones que te ofrece la plataforma y allí podrás encontrar la opción de conectar tu cuenta.



Hacer click en el botón de agregar y allí puedes conectar tu terminal con el servidor del bróker.



En esa sección colocarás los datos que te pida la plataforma para iniciar sesión

La sección de cotizaciones, nos muestra los pares de divisas, el spread de cada una y también el swap de posiciones largas o cortas.



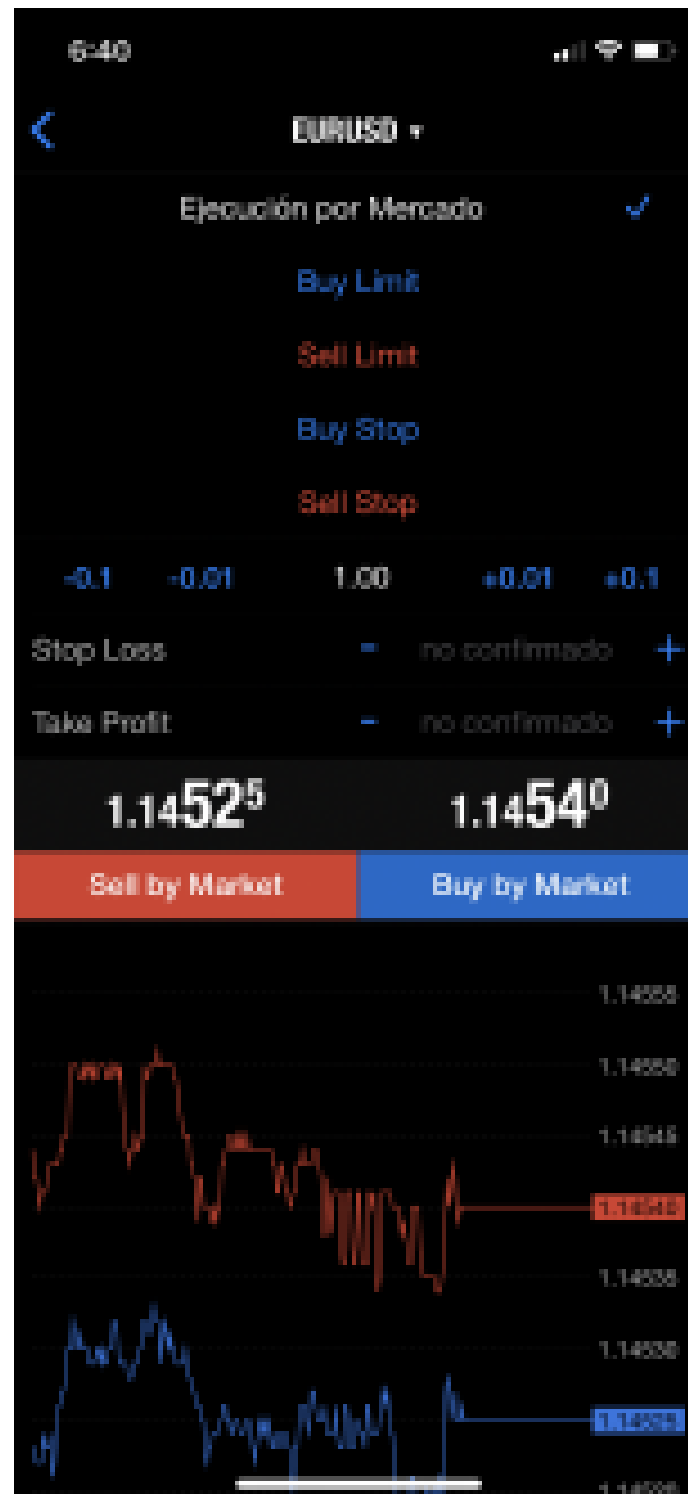
	Simple	Detallada
EURUSD	1.1453 ⁸	1.1455 ¹
Spread: 21	Low: 1.14192	High: 1.14843
01:10:28		
AUDCAD	0.9022 ⁷	0.9026 ¹
Spread: 34	Low: 0.90121	High: 0.90321
01:10:30		
CADCHF	0.6759 ⁸	0.6763 ⁷
Spread: 38	Low: 0.67381	High: 0.67852
01:10:30		
CADJPY	74.57 ⁸	74.59 ⁸
Spread: 22	Low: 74.489	High: 74.728
01:10:30		
CHFJPY	110.28 ⁵	110.32 ⁸
Spread: 43	Low: 110.137	High: 110.673
01:10:30		
EURUSD	1.1453 ⁸	1.1455 ¹
Spread: 15	Low: 1.14192	High: 1.14843
01:10:30		
EURGBP	1.8050 ⁸	1.8059 ⁵
Spread: 89	Low: 1.80138	High: 1.80814
01:10:30		
EURAUD	1.7377 ¹	1.7381 ²
Spread: 41	Low: 1.73397	High: 1.73957
01:10:31		
EURJPY	116.95 ⁸	116.98 ⁷
Spread: 29	Low: 116.802	High: 117.191
01:10:30		
EURGBP	0.8735 ³	0.8738 ⁸
Spread: 35	Low: 0.86990	High: 0.87735
01:10:31		
EURCHF	1.0602 ⁵	1.0605 ³
Spread: 27	Low: 1.05648	High: 1.06443

En esta sección de gráfico puedes encontrar las diferentes temporalidades, herramientas e indicadores.



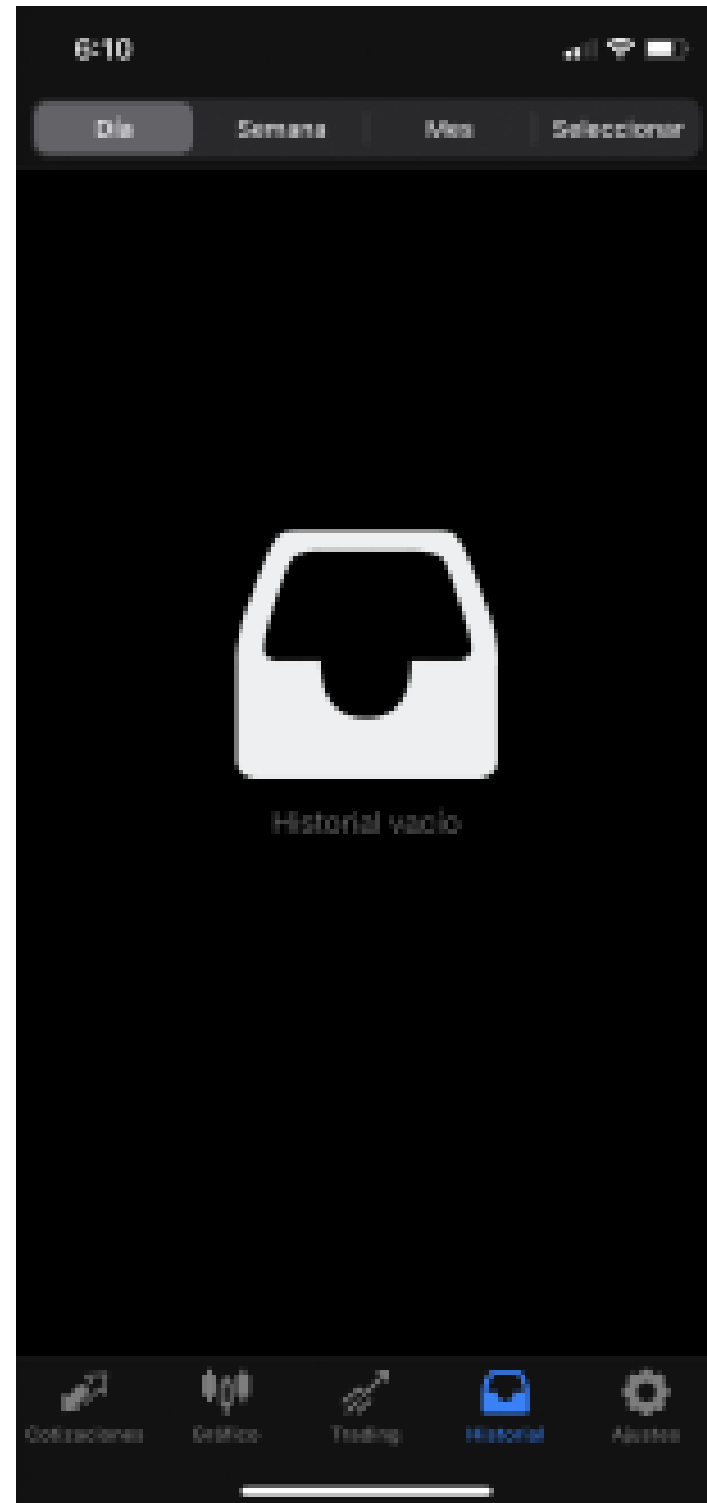
¿COMO ABRIR UN TRADE?

En la sección de gráfico podemos encontrar una ventana que dice TRADING, es allí donde tienes que pulsar para emitir tu operación.



Una vez dentro, la ventana de TRADING te muestra el par de divisa a operar, si es una ejecución instantanea o por limite, tamaño de la operación, stop loss y take profit, bid y ask.

En la sección de historial, encontrarás un resumen detallado de las operaciones en marco de tiempo diario, semanal, mensual o incluso seleccionar un día o rango de fecha específico.



En la sección de historial, encontrarás un resumen detallado de las operaciones en marco de tiempo diario, semanal, mensual o incluso seleccionar un día o rango de fecha específico.

FX | PREDATOR