

# **Korisničko uputstvo**

Aplikacija za rad u stomatološkoj ordinaciji

Predmet: Interakcija čovjek-računar

Student: Marija Moravac

## Sadržaj

Uvod .....	3
Prijava na sistem.....	4
Glavni meni .....	5
Zaposleni .....	7
Kategorije materijala, materijali, tretmani .....	9
Termini.....	14
Pregledi.....	16
Pacijenti.....	19
Računi .....	20
Podešavanja.....	21

## Uvod

Ovaj priručnik je namijenjen zaposlenima u stomatološkoj ordinaciji i objašnjava kako koristiti aplikaciju za rad u stomatološkoj ordinaciji. Funkcionalnosti koje aplikacija nudi su vođenje evidencije o pacijentima i pregledima te zakazivanje novih termina ili izmjena već postojećih termina. Pacijenti, termini i pregledi se mogu filtrirati po različitim kriterijumima. Kada se izvrši dodavanje novog pregleda u zakazanom terminu, kreira se račun, a računi i njihov detaljan pregled se mogu pregledati u zasebnoj stranici. Računi se mogu filtrirati po datumu kreiranja. Zaposlenicima je u svakom momentu omogućen pregled dostupnih materijala, trenutno stanje zaliha u ordinaciji i njihovo filtriranje po kategoriji. Administrator ima mogućnost rada sa sljedećim šifarnicima: kategorije materijale, materijali i tretmani. Podešavanja aplikacije uključuju promjenu jezika, promjenu teme kao i promjenu ličnih podataka.

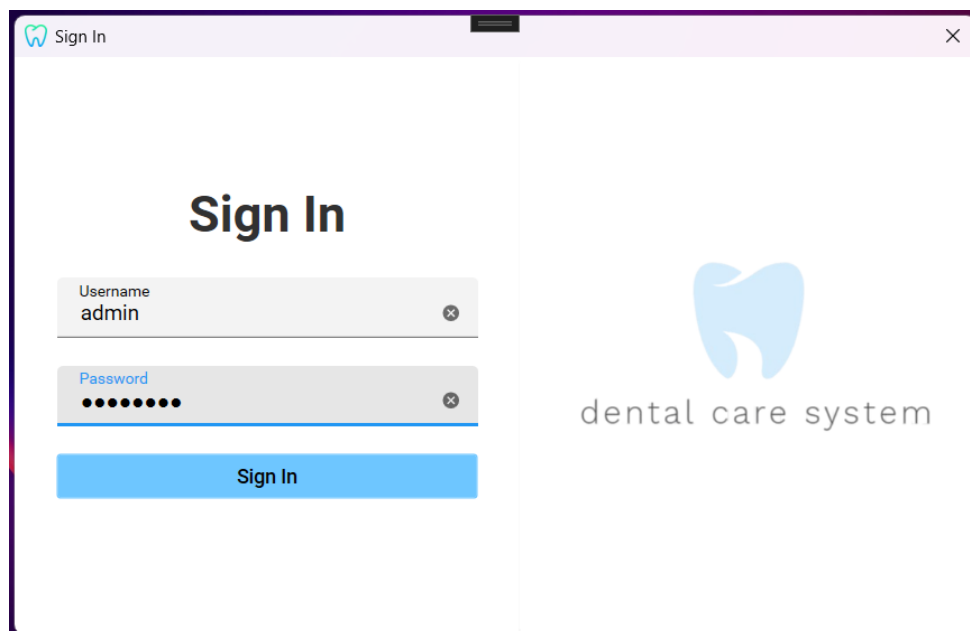
Aplikacija podržava rad sa dva tipa korisnika:

1. Administrator
2. Medicinski tehničar/stomatolog

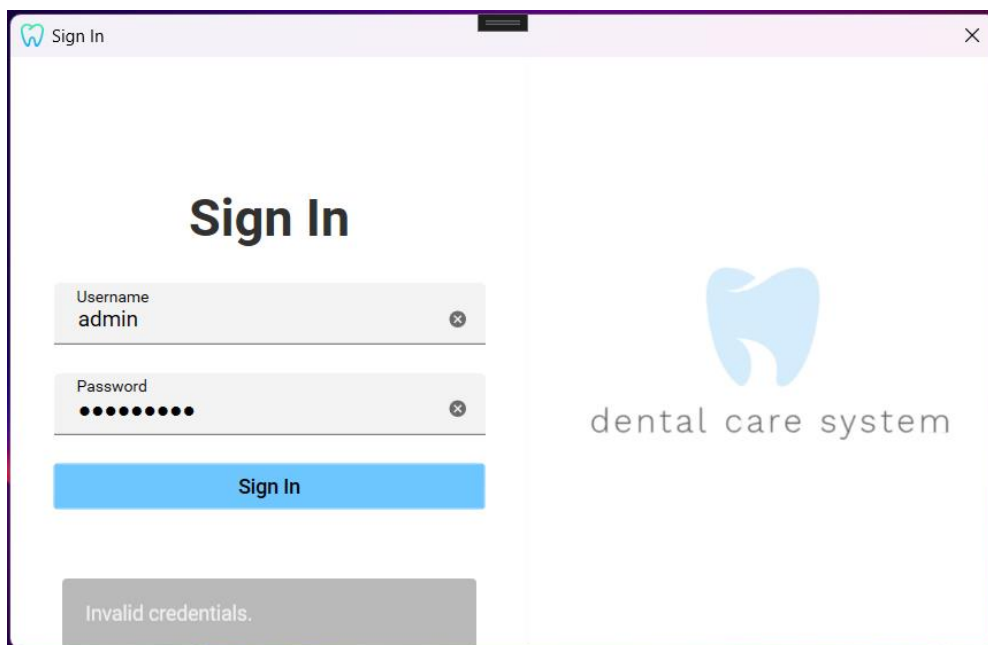
Administrator je korisnik koji može upravljati šifarnicima (kategorije materijale, materijali i tretmani), te zaposlenima, dok medicinski tehničari i stomatolozi te funkcionalnosti nemaju. Administratori nemaju uvid u evidenciju o pacijentima, terminima, pregledima i računima.

## Prijava na sistem

Nakon pokretanja aplikacije korisniku se prikazuje prozor za prijavu, na kom se očekuje da unese svoje kredencijale (korisničko ime i lozinku).



Ukoliko kredencijali nisu ispravni ili ukoliko neki od parametara nije unesen, pojavljuje se poruka koja to naznačava korisniku.



Korisnik se prijavljuje klikom na dugme Sign In ili klikom Enter na tastaturi, te ukoliko su kredencijali ispravni pojavljuje se glavni meni u skladu sa ulogom korisnika.

## Glavni meni

Glavni meni se razlikuje od tipa korisnika.

Administratoru se prvenstveno prikazuje stranica sa zaposlenima. Takođe, u meniju se prikazuju opcije rada sa materijalima i tretmanima. Klikom na svaku od stavki u meniju se otvara odgovarajuća stranica.

ID	Name	Last Name	Username	Phone Number	Email	Role
1111111111111	Marija	Moravac	admin	061123456	admin@ordinacija.com	Administrator
4444444444444	Maja	Nikolić	maja	061456789	maja@ordinacija.com	Medicinski tehnicar
5555555555555	Luka	Popović	luka	061567890	luka@ordinacija.com	Medicinski tehnicar
2222222222222	Ana	Petrović	ana	061234567	ana@ordinacija.com	Stomatolog
3333333333333	Ivan	Jović	ivan	061345678	ivan@ordinacija.com	Stomatolog
6666666666666	Sara	Knezević	sara	061678901	sara@ordinacija.com	Stomatolog

Medicinskim tehničarima/stomatolozima se nakon prijave na sistem prikazuje stranica za upravljanje terminima. Pored upravljanja terminima, u meniju ovog tipa korisnika se nalaze i opcije rada sa pregledima, pacijentima, računima, pregled medicinskih tehničara i stomatologa u ordinaciji, kao i provjera dostupnosti materijala. Klikom na svaku od stavki u meniju se otvara odgovarajuća stranica.

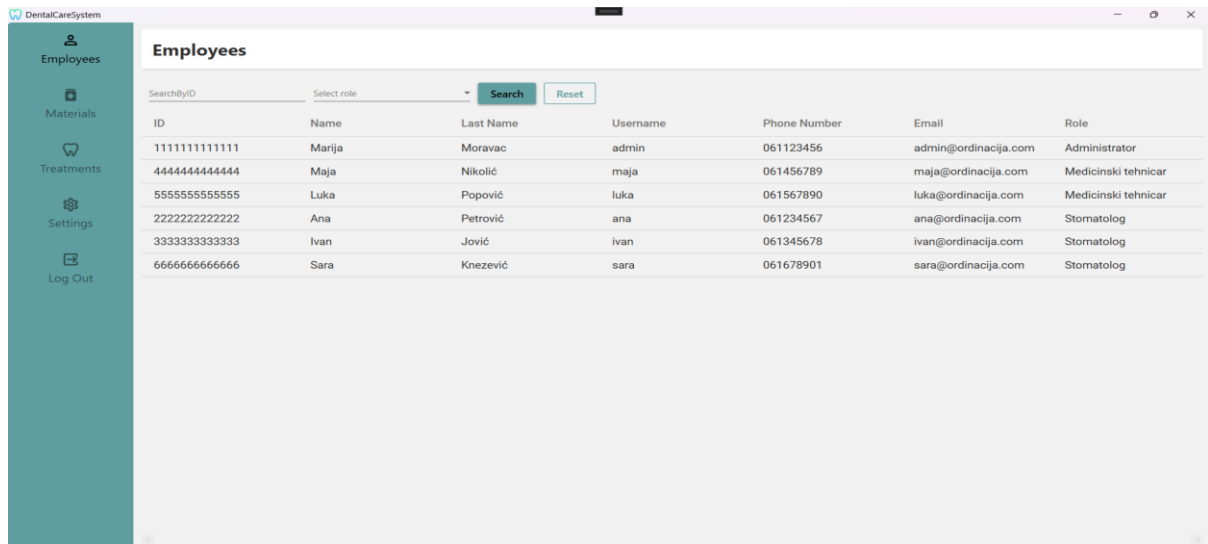
MON 01.09.2025	TUE 02.09.2025	WED 03.09.2025	THU 04.09.2025	FRI 05.09.2025	SAT 06.09.2025	SUN 07.09.2025
<b>09:00</b> Petar Petrović 7777777777777 Ana Petrović	<b>09:00</b> Marko Marković 1212121212121 Ivan Jović		<b>09:00</b> Jovan Jovanović 9999999999999 Ana Petrović	<b>12:00</b> Ana Anić 1313131313131 Sara Knezević		
<b>10:00</b> Milica Milic 8888888888888 Ana Petrović	<b>10:00</b> Ana Anić 1313131313131 Sara Knezević					
<b>11:00</b> Jovan Jovanović 9999999999999 Ivan Jović						
<b>12:00</b> Ivana Ivanović 1010101010101 Sara Knezević						

Oba tipa korisnika mogu vršiti podešavanja aplikacije u vidu izbora teme i jezika, kao i ličnih podataka. Klikom na dugme *Log Out/Odjava* se prikazuje prozor za prijavu.

Svaka od navedenih stranica će biti detaljnije opisana u nastavku korisničkog uputstva.

## Zaposleni

Administrator ima mogućnost rada sa zaposlenima. Klikom na odgovarajuće dugme na glavnom meniju otvara se stranicu sa tabelom u kojoj se nalaze informacije o zaposlenima.



ID	Name	Last Name	Username	Phone Number	Email	Role
111111111111	Marija	Moravac	admin	061123456	admin@ordinacija.com	Administrator
444444444444	Maja	Nikolić	maja	061456789	maja@ordinacija.com	Medicinski tehnicar
555555555555	Luka	Popović	luka	061567890	luka@ordinacija.com	Medicinski tehnicar
222222222222	Ana	Petrović	ana	061234567	ana@ordinacija.com	Stomatolog
333333333333	Ivan	Jović	ivan	061345678	ivan@ordinacija.com	Stomatolog
666666666666	Sara	Knezević	sara	061678901	sara@ordinacija.com	Stomatolog

Administrator ima mogućnost pretraživanja zaposlenih po jedinstvenom matičnom broju ili po ulozi koju zaposleni ima u sistemu (klik na dugme *Search/Pretraži*). Klikom na dugme *Reset/Resetuj* ponovo se prikazuju svi zaposleni.

SearchByID

All roles

All roles

Medical Technician

Dentist

Administrator

Search

Reset

ID	Name	Last Name
111111111111	Marija	Moravac
444444444444	Maja	Nikolić
555555555555	Luka	Popović
222222222222	Ana	Petrović
333333333333	Ivan	Jović
666666666666	Sara	Knezević

Desnim klikom na tabelu otvara se kontekstni meni sa opcijama za brisanje selektovanog zaposlenog ili dodavanje novog. Ukoliko se odabere opcija brisanja prikazuje se prozor za potvrdu navedene akcije.



Ukoliko se odabere druga opcija za dodavanje novog korisnika otvara se modalni prozor u kom je potrebno unijeti potrebne podatke o novom zaposlenom. Ako neki podaci nisu popunjeni ili su popunjeni na neodgovarajući način prikazuje se poruka o grešci. Klikom na dugme *Add/Dodaj* novi zaposleni postaje vidljiv u tabeli. Klikom na dugme *Cancel/Odustani* odustaje se od akcije dodavanja. Modalni prozor se zatim zatvara.

**Add New Employee**

ID

Name

Last Name

Username

Password

Phone Number

Email

Role  
Medical Technician

Add Cancel

Sa druge strane, zaposlenima u ordinaciji je omogućen prikaz svih zaposlenih u odvojenim stranicama, Stomatolozi i Medicinski tehničari. Za razliku od administratora, ostali zaposleni imaju samo mogućnost pregleda i pretraživanja medicinskih tehničara/stomatologa po jedinstvenom matičnom broju. Klikom na dugme *Reset/Resetuj* ponovo se prikazuju svi medicinski tehničari/stomatolozi.

**Dentists**

SearchID Search Reset

ID	Name	Last Name	Phone Number	Email	Specialization
333333333333	Ivan	Jović	061345678	ivan@ordinacija.com	Ortodoncija
666666666666	Sara	Knežević	061678901	sara@ordinacija.com	Endodoncija
222222222222	Ana	Petrović	061234567	ana@ordinacija.com	Opšta stomatologija

**Medical Technicians**

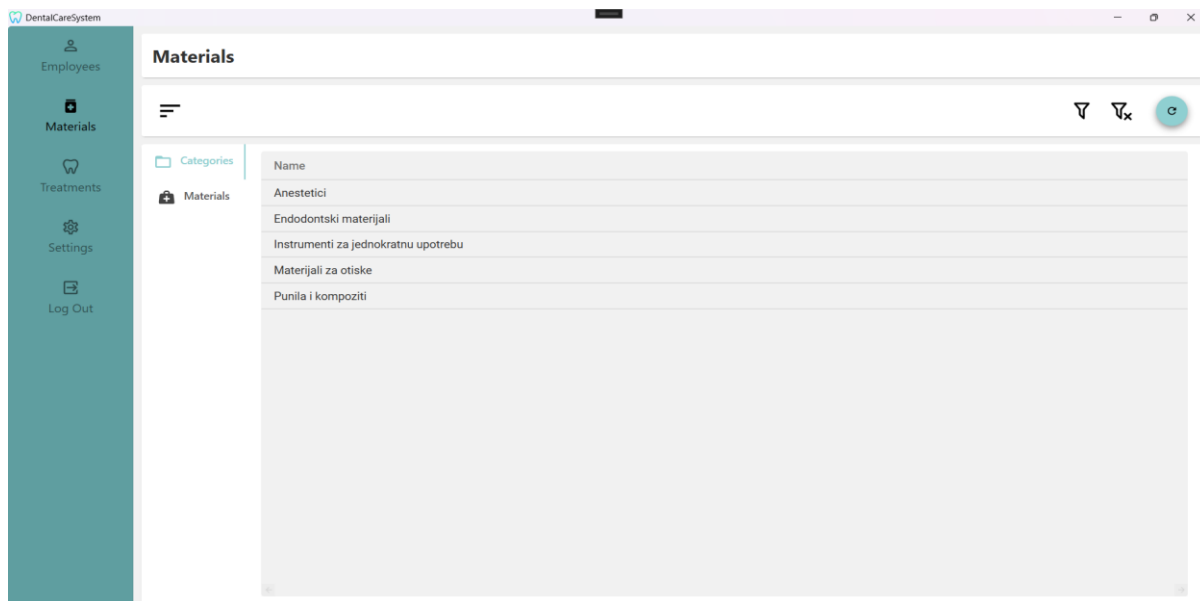
SearchID Search Reset

ID	Name	Last Name	Phone Number	Email
444444444444	Maja	Nikolić	061456789	maja@ordinacija.com
555555555555	Luka	Popović	061567890	luka@ordinacija.com



## Kategorije materijala, materijali, tretmani

Administratorima je omogućen rad sa tri vrste šifarnika: kategorije materijala, materijali i tretmani.



U sekciji *Categories/Kategorije* se nalaze sve dostupne kategorije materijala. Klikom na određenu kategorije se prikazuju svi materijali u toj kategoriji, a klikom na *Materials/Materijali* se mogu vidjeti svi dostupni materijali u svim kategorijama. Materijali čija je trenutna zaliha pala ispod minimalne zalihe se označavaju crvenom bojom uz prikaz upozorenja kada se prevuče mišem preko određenog materijala.

The screenshot shows the 'Materials' section of the DentalCareSystem. On the left is a sidebar with icons for Employees, Materials, Treatments, Settings, and Log Out. The main area is titled 'Materials' and contains a list of materials under the 'Materials' tab. The materials are displayed in a table with columns: Material Name, Material Category, Unit, Price, Minimum Stock, and Current Stock. The materials listed are: Alginat, Articain 4%, Gutaperka konusi, Igle 27G, Kompozit A2, Kompozit A3, Lidokain 2%, Plastične čašice, Silikonska masa, and Srebro nitrata. The materials 'Kompozit A3', 'Srebro nitrata', and 'Lidokain 2%' are highlighted in red, indicating low stock. A tooltip 'Upozorenje: Niske zalihe' (Warning: Low stock) is shown over the 'Lidokain 2%' row.

Material Name	Material Category	Unit	Price	Minimum Stock	Current Stock
Alginat	Materijali za otiske	g	0.15	500.00	900.00
Articain 4%	Anestetici	ampula	3.20	15.00	25.00
Gutaperka konusi	Endodontski materijali	pakovanje	5.50	10.00	18.00
Igle 27G	Instrumenti za...	kom	0.10	100.00	250.00
Kompozit A2	Punila i kompoziti	g	1.80	50.00	80.00
Kompozit A3	Punila i kompoziti	g	1.80	50.00	45.00
Lidokain 2%	Anestetici	ampula	20.00	20.00	35.00
Plastične čašice	Instrumenti za...	kom	0.05	200.00	500.00
Silikonska masa	Materijali za otiske	g	0.25	300.00	450.00
Srebro nitrata	Endodontski materijali	ml	4.00	5.00	4.00

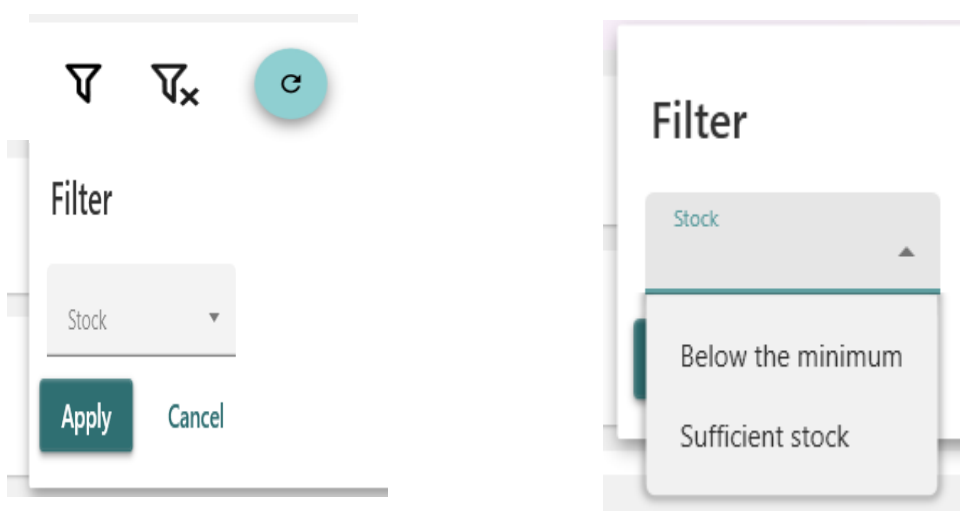
Materijale je moguće sortirati po cijeni ili po zalihama, opadajuće ili rastuće. Klikom na dugme *Apply/Primijeni* u tabeli se prikazuju materijali sortirani prema zadatom kriterijumu. Klikom na dugme *Cancel/Odustani* se odustaje od sortiranja i zatvara se otvoreni prozor.



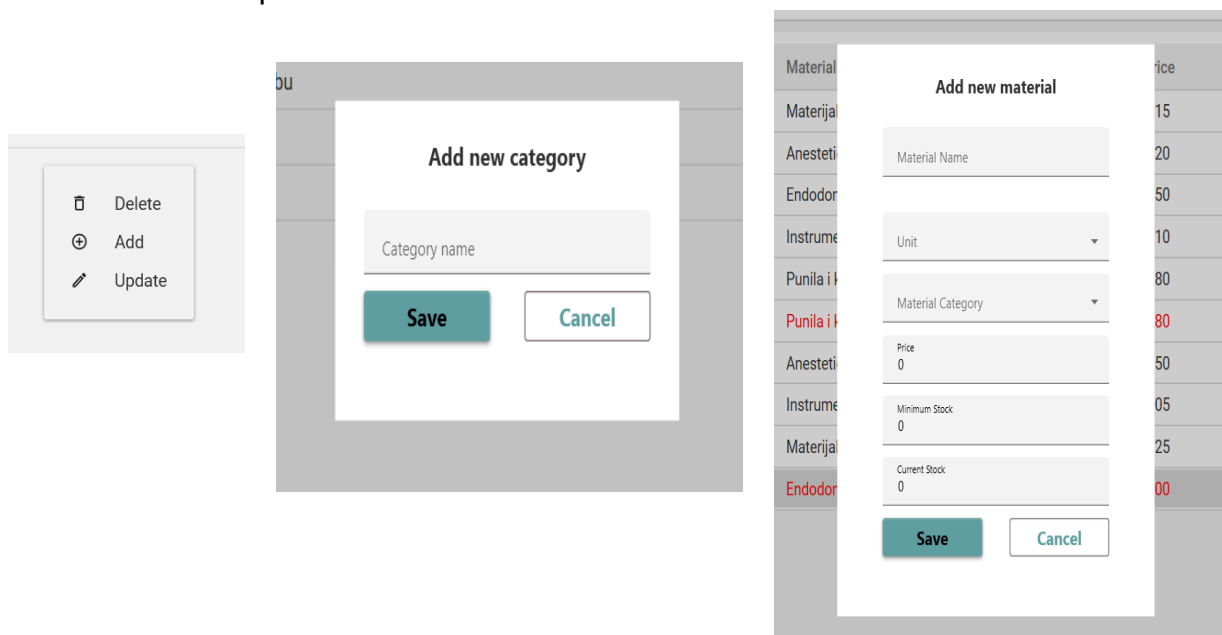
Materijale je moguće i filtrirati prema zalihama, odnosno omogućen je prikaz samo onih materijala čije zalihe su pale ispod minimalno dozvoljene količine ili samo onih materijala kojih ima dovoljno na stanju. Klikom na dugme za filtriranje se prikazuje popupbox, gdje su ponuđeni navedeni kriterijumi filtriranja. Klikom na dugme *Apply/Primijeni* u tabeli se prikazuju samo materijali koji ispunjavaju zadati kriterijum. Klikom na dugme *Cancel/Odustani* se odustaje od filtriranja i zatvara se otvoreni prozor.

Svi filteri se mogu ukloniti klikom na dugme za uklanjanje filtera.

Prikaz materijala se može osvježiti klikom na dugme *Refresh/Osvježi*.



Desnim klikom na bilo koju tabelu (Kategorije ili Materijali) otvara se kontekstni meni sa opcijama za brisanje, dodavanje i izmjenu odabranog reda u tabeli. Klikom na dugme za brisanje, kategorija/materijal se briše iz baze podataka i uklanja iz prikaza tabele ukoliko nema povezanih podataka sa datom kategorijom/materijalom. U suprotnom se korisniku prikazuje poruka da brisanje nije moguće. Klikom na dugme za dodavanje ili izmjenu otvara se modalni prozor u kom se može unijeti naziv i ostali podaci o novoj kategoriji/materijalu ili izmijeniti podaci o postojećoj kategoriji/materijalu. Ako neki podaci nisu popunjeni ili su popunjeni na neodgovarajući način prikazuje se poruka o grešci. Klikom na dugme *Save/Sačuvaj* promjena se registruje, klikom na dugme *Cancel/Odustani* odustaje se od akcije. U oba slučaja se zatvara modalni prozor.

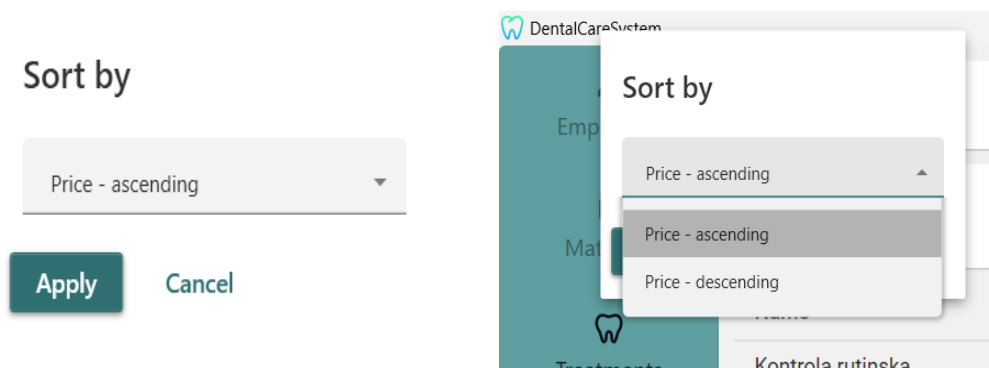


Rad sa tretmanima takođe podrazumijeva sortiranje tretmana, dodavanje novog tretmana, izmjena i brisanje postojećih tretmana.

The screenshot shows the 'Treatments' table in the DentalCareSystem. The table has two columns: 'Name' and 'Price'. A context menu is open over the 'Kontrola karijesa' row, showing 'Delete', 'Add', and 'Update' options. The table lists various dental treatments and their prices.

Name	Price
Kontrola rutinska	30.00
Kontrola karijesa	40.00
Kontrola ortodontska	50.00
Kontrola endodontska	60.00
Plomba kompozitna	40.00
Plomba amalgam	60.00
Skidanje kamenca	50.00
Parodontološki tretman	120.00
Ekstrakcija zuba	150.00
Stomatološka intervencija	200.00
Izbjeljivanje zuba	200.00
Fiksna proteza	1200.00
Popravka zuba	50.00
Hirursko vađenje zuba	100.00

Tretmane je moguće sortirati po cijeni, opadajuće ili rastuće. Klikom na dugme *Apply/Primijeni* u tabeli se prikazuju tretmani sortirani prema zadatom kriterijumu. Klikom na dugme *Cancel/Odustani* se odustaje od sortiranja i zatvara se otvoreni prozor. Prikaz tretmana se može osvježiti klikom na dugme *Refresh/Osvježi*.



Desnim klikom na bilo koji red u tabeli otvara se kontekstni meni sa opcijama za brisanje, dodavanje i izmjenu odabranog reda u tabeli. Klikom na dugme za brisanje, tretman se briše iz baze podataka i uklanja iz prikaza tabele ukoliko nema povezanih podataka sa datim tretmanom. U suprotnom se korisniku prikazuje poruka da brisanje nije moguće. Klikom na dugme za dodavanje ili izmjenu otvara se modalni prozor u kom se može unijeti naziv i ostali podaci o novom tretmanu ili izmijeniti podaci o postojećem tretmanu. Ako neki podaci nisu popunjeni ili su popunjeni na neodgovarajući način prikazuje se poruka o grešci. Klikom na dugme *Add/Dodaj* promjena se registruje, klikom na dugme *Cancel/Odustani* odustaje se od akcije. U oba slučaja se zatvara modalni prozor.

Za razliku od administratora, medicinski tehničari/stomatolozi imaju samo mogućnost pregleda materijala u posebnoj stranici, radi lakšeg praćenja dostupnosti materijala u ordinaciji. Medicinski tehničari/stomatolozi imaju i mogućnost filtriranja materijala po kategorijama.

DentalCareSystem

Appointments

Examinations

Patients

Dentists

Medical Technicians

Bills

Materials

Settings

Log Out

Materials

Material Name	Material Category	Unit	Price	Minimum Stock	
Alginat	Materijali za otiske	g	0.15 KM	500.00	
Articain 4%	Anestetici	ampula	3.20 KM	15.00	
Gutaperka konusi	Endodontski materijali	pakovanje	5.50 KM	10.00	
Igle 27G	Instrumenti za jednokratnu...	kom	0.10 KM	100.00	250.00
Kompozit A2	Punila i kompoziti	g	1.80 KM	50.00	80.00
Kompozit A3	Punila i kompoziti	g	1.80 KM	50.00	45.00
Lidokain 2%	Anestetici	ampula	2.50 KM	20.00	35.00
Plastične čašice	Instrumenti za jednokratnu...	kom	0.05 KM	200.00	500.00
Silikonska masa	Materijali za otiske	g	0.25 KM	300.00	450.00
Srebro nitrata	Endodontski materijali	ml	4.00 KM	5.00	7.00

Filter

Category

Anestetici

Endodontski materijali

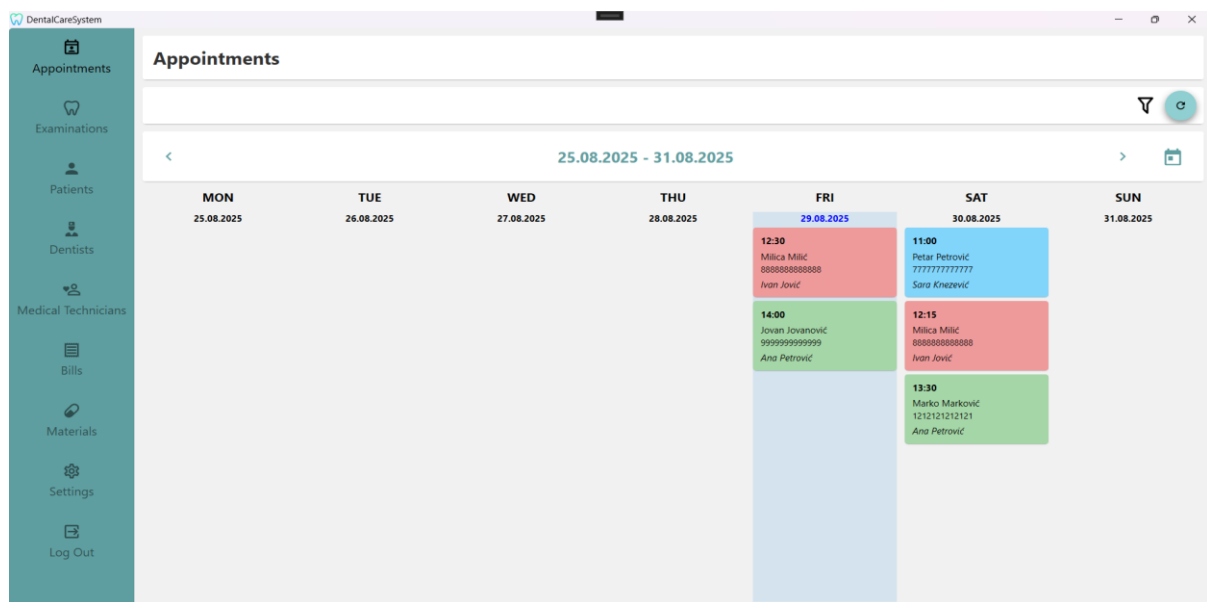
Instrumenti za jednokratnu upotrebu

Materijali za otiske

Punila i kompoziti

# Termini

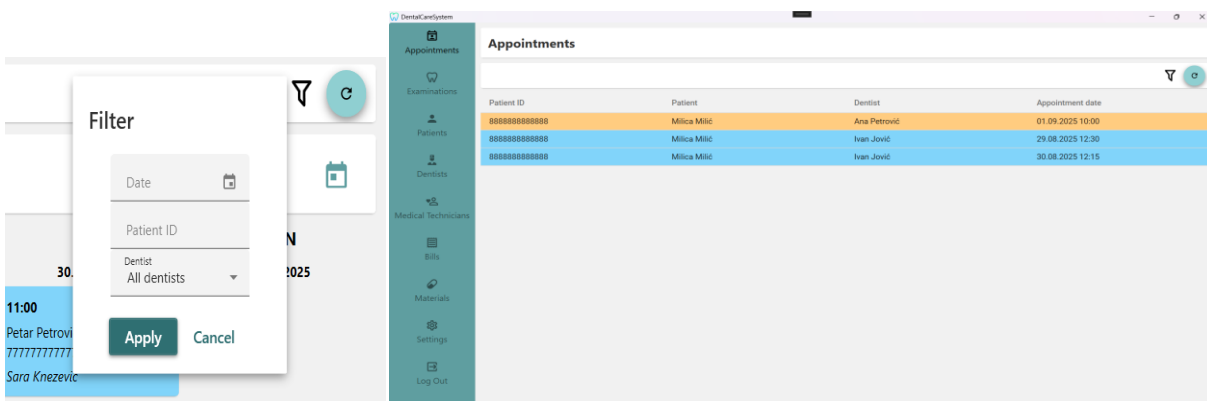
Medicinski tehničari/stomatolozi vode evidenciju o terminima.



Termini su prikazani kalendarski, a na vrhu je naznačeno koja sedmica je trenutno prikazana. Klikom na strelice je omogućen prikaz prethodnih i budućih sedmica i termina. U desnom uglu se nalazi ikonica kalendara, a klik na ovu ikonicu korisnika vraća na tekuću sedmicu. Za svakog stomatologa je vezana drugačija boja radi bolje preglednosti termina, a trenutni datum je naglašen plavom bojom.

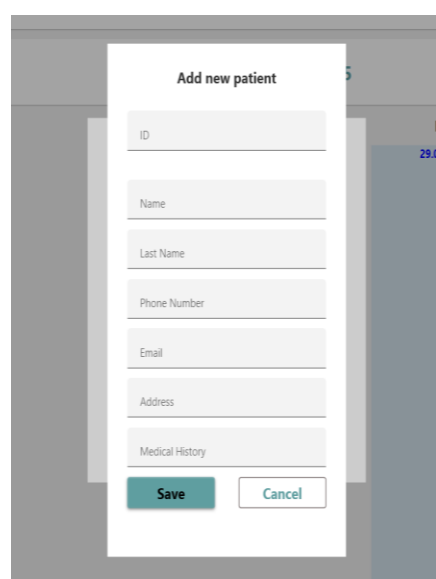
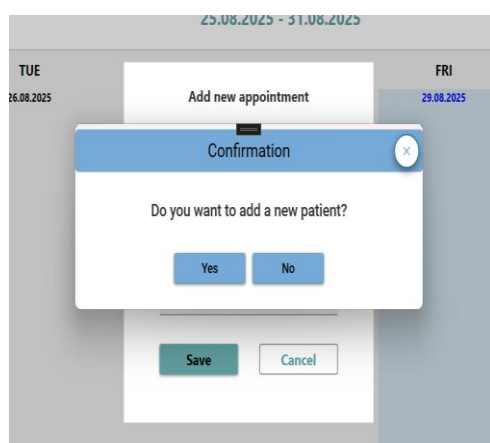
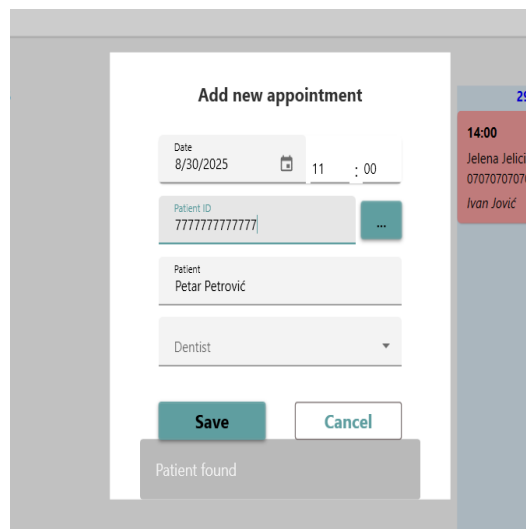
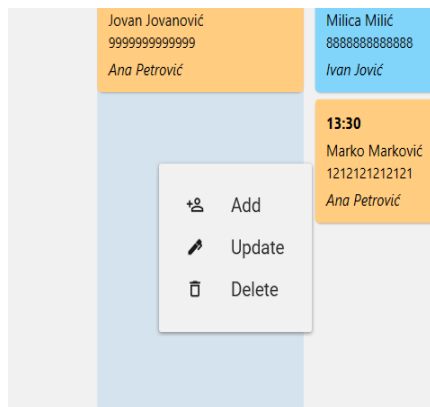
Na vrhu se mogu vidjeti dugmići za filtriranje termina po različitim kriterijumima i za osvježavanje prikaza.

Klikom na dugme za filtriranje se prikazuje popupbox, gdje su prikazani kriterijumi filtriranja: datum, pacijent i stomatolog. Klikom na dugme *Apply/Primijeni* se prikazuje podskup početne kolekcije termina koji zadovoljavaju uslove filtriranja.



Desnim klikom na kalendar je medicinskom tehničaru/stomatologu omogućeno dodavanje novog termina i izmjena ili brisanje postojećeg termina. Klikom na dugme

za brisanje, termin se briše iz baze podataka i uklanja iz prikaza tabele ukoliko nema povezanih podataka sa datim terminom. U suprotnom se korisniku prikazuje poruka da brisanje nije moguće. Klikom na dugme za dodavanje ili izmjenu otvara se modalni prozor za unos podataka o novom terminu ili izmjenu podataka o postojećem terminu. Potrebno je upisati JMBG pacijenta i pritisnuti taster Enter. Ukoliko pacijent postoji u bazi on će biti selektovan, u suprotnom će se prikazati prozor sa pitanjem o unosu novog pacijenta. Ukoliko je odgovor potvrđan otvoriće se modal za unos novog pacijenta. Klikom na dugme *Add/Dodaj* promjena se registruje, klikom na dugme *Cancel/Odustani* odustaje se od akcije. U oba slučaja se zatvara modalni prozor. Ako neki podaci o terminu nisu popunjeni ili su popunjeni na neodgovarajući način prikazuje se poruka o grešci. Klikom na dugme *Add/Dodaj* promjena se registruje, klikom na dugme *Cancel/Odustani* odustaje se od akcije. U oba slučaja se zatvara modalni prozor.



# Pregledi

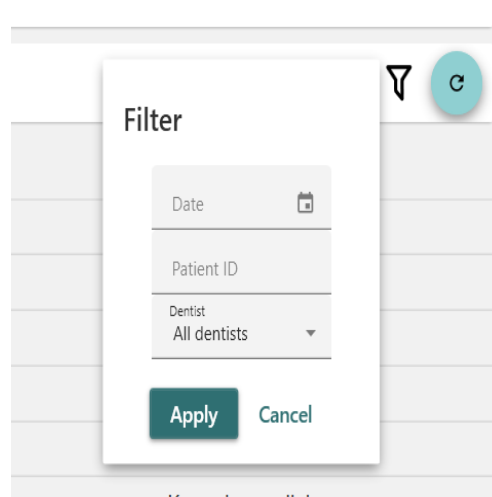
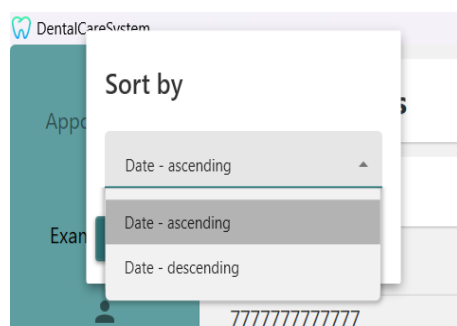
Medicinski tehničari/stomatolozi vode evidenciju o pregledima.

Patient ID	Patient	Dentist	Date	Diagnosis
77777777777	Petar Petrović		01.09.2025 09:00	Karijes
88888888888	Milica Milić		01.09.2025 10:00	Parodontoza
99999999999	Jovan Jovanović		01.09.2025 11:00	Ortodoncija
10101010101	Ivana Ivanović		01.09.2025 12:00	Endodoncija
12121212121	Marko Marković		02.09.2025 09:00	Kontrola rutinska
13131313131	Ana Anić	Sara Knežević	02.09.2025 10:00	Kontrola specijalna

Klikom na dugme za filtriranje se prikazuje popupbox, gdje su prikazani kriterijumi filtriranja: datum, pacijent i stomatolog. Klikom na dugme *Apply/Primijeni* se prikazuje podskup početne kolekcije termina koji zadovoljavaju uslove filtriranja.

U gornjem desnom uglu se takođe nalazi i dugme za osvježavanje prikaza pregleda.

U gornjem lijevom uglu se nalazi dugme za sortiranje pregleda prema datumu.



Desnim klikom na tabelu je medicinskom tehničaru/stomatologu omogućeno da detaljnije pogleda selektovani pregled. Klikom na *View details/Pogledaj detaljnije* se otvara modal sa prikazanim detaljima za dati pregled. Klikom na *Close/Zatvori* se zatvara modalni prozor.



Patient	Patient information	Date
Petar Petrović	<b>Name</b> Petar Petrović	01.09.2025 09:00
Milica Milić	<b>Patient ID</b> 777777777777	01.09.2025 10:00
Jovan Jovanović	<b>Email</b> petar@gmail.com	01.09.2025 11:00
Ivana Ivanović	<b>Phone</b> 0611111111	01.09.2025 12:00
Marko Marković	<b>Examination information</b>	02.09.2025 09:00
Ana Anić	<b>Date</b> 8/29/2025 7:00:00 PM	02.09.2025 10:00
Petar Petrović	<b>Diagnosis</b> nema	29.08.2025 19:00
	<b>Dentist</b> Ivan Jović	
	<b>Medical Technician</b> Maja Nikolić	
	<b>Treatments</b> Kontrola ortodonska Stomatološka intervencija	

Close

Desnim klikom na tabelu je medicinskom tehničaru/stomatologu takođe omogućeno i dodavanje novog pregleda i izmjena ili brisanje postojećeg pregleda. Klikom na dugme za brisanje, pregled se briše iz baze podataka i uklanja iz prikaza tabele ukoliko nema povezanih podataka sa datim pregledom. U suprotnom se korisniku prikazuje poruka da brisanje nije moguće. Klikom na dugme za dodavanje ili izmjenu otvara se modalni prozor za unos podataka o novom pregledu ili izmjenu podataka o postojećem pregledu.

Selektovanje termina u kom se pregled obavlja je omogućeno na dva načina. Prvi način podrazumijeva da se unese ID tog termina, a pritiskom tastera Enter se prikazuju relevantni podaci o tom terminu. Drugi način podrazumijeva pretragu i selektovanje termina iz modala koji se otvori nakon klika na dugme kalendara. Prilikom dodavanja korištenih materijala i količina istih, zalihe materijala se automatski ažuriraju, te ako je zaliha materijala pala ispod minimalno dozvoljene količine, korisniku će se prikazati odgovarajuće upozorenje. Selektovane tretmane i materijale je moguće ukloniti klikom na crveni ikšić. Ako neki podaci o pregledu nisu popunjeni ili su popunjeni na neodgovarajući način prikazuje se poruka o grešci. Klikom na dugme *Save/Sačuvaj* promjena se registruje, klikom na dugme *Cancel/Odustani* odustaje se od akcije. U oba slučaja se zatvara modalni prozor. Ukoliko je pregled uspješno dodan račun će se automatski kreirati.

Add new examination

Appointment selection

ID

7

29.08.2025 19:00 - 777777777777

Medical Technician

Select medical technician

Maja Nikolić

Treatments

Stomatološka intervencija

×

Kontrola ortodonska

×

Materials

0

Articain 4% 10

×

Diagnosis

nema

Save

Cancel

Add new examination

Select appointment.

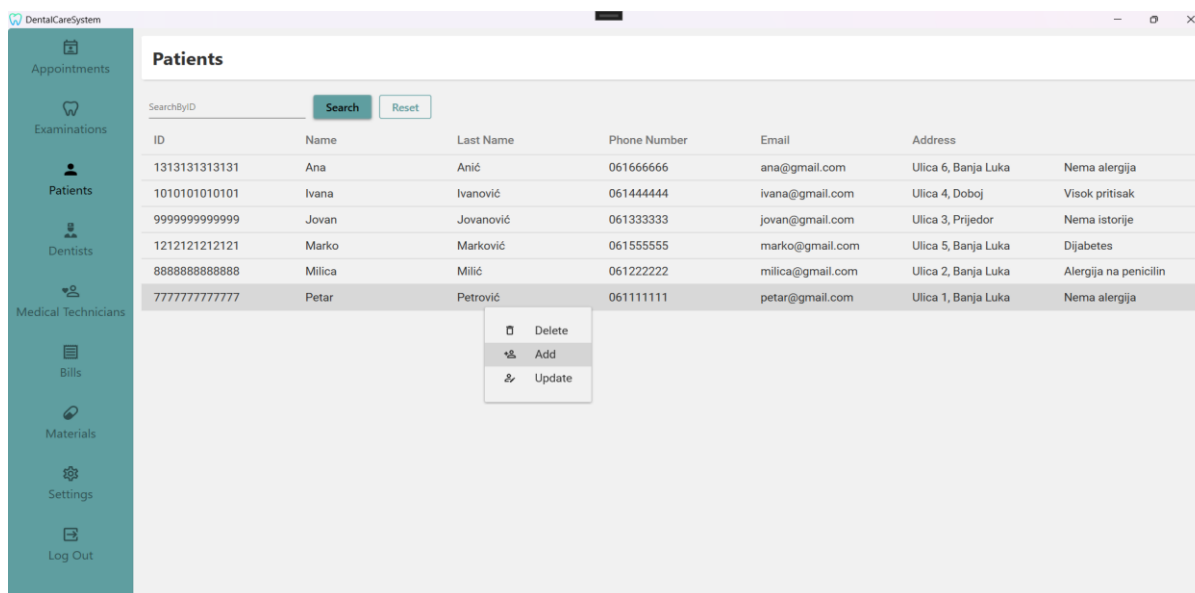
ID	Appointment date	Patient ID	Patient	Dentist
1	01.09.2025 09:00	777777777777	Petar Petrović	Ana Petrović
2	01.09.2025 10:00	888888888888	Milica Milić	Ana Petrović
3	01.09.2025 11:00	999999999999	Jovan Jovanović	Ivan Jović
4	01.09.2025 12:00	1010101010101	Ivana Ivanović	Sara Knezević
5	02.09.2025 09:00	1212121212121	Marko Marković	Ivan Jović
6	02.09.2025 10:00	1313131313131	Ana Anić	Sara Knezević

Select

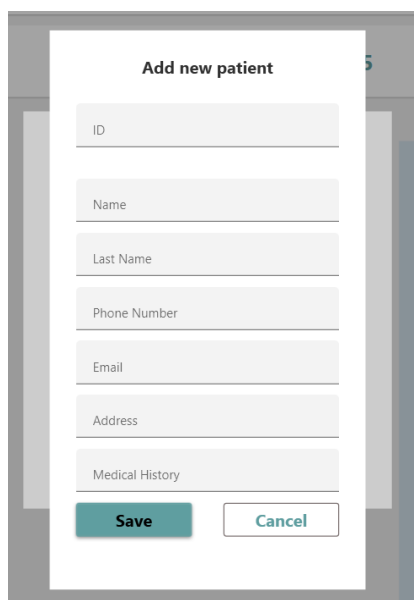
Cancel

## Pacijenti

Medicinski tehničari/stomatolozi imaju mogućnost pregleda, pretraživanja, dodavanja novog i izmjene ili brisanje postojećeg pacijenta. Klikom na opciju menija prikazuje se stranica sa tabelom svih pacijenta koji su klijenti stomatološke ordinacije.



ID	Name	Last Name	Phone Number	Email	Address	
1313131313131	Ana	Anić	061666666	ana@gmail.com	Ulica 6, Banja Luka	Nema alergija
1010101010101	Ivana	Ivanović	061444444	ivana@gmail.com	Ulica 4, Doboj	Visok pritisak
9999999999999	Jovan	Jovanović	061333333	jovan@gmail.com	Ulica 3, Prijedor	Nema istorije
1212121212121	Marko	Marković	061555555	marko@gmail.com	Ulica 5, Banja Luka	Dijabetes
8888888888888	Milica	Milić	061222222	milica@gmail.com	Ulica 2, Banja Luka	Alergija na penicilin
7777777777777	Petar	Petrović	061111111	petar@gmail.com	Ulica 1, Banja Luka	Nema alergija



**Add new patient**

ID

Name

Last Name

Phone Number

Email

Address

Medical History

Save

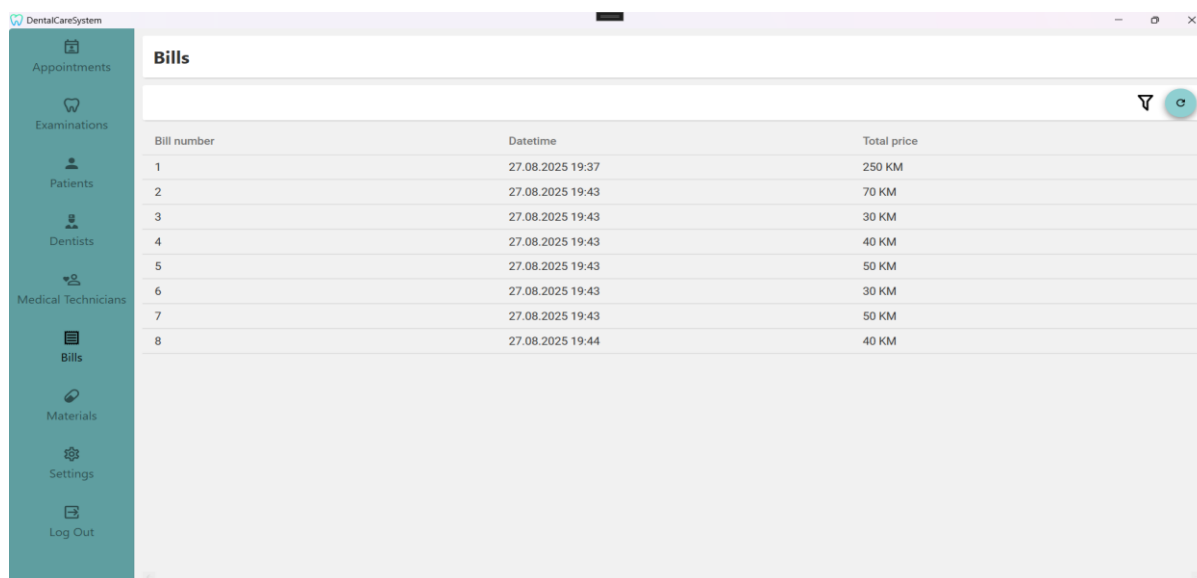
Cancel

Nakon unosa JMBG-a i klika na dugme *Search/Pretraži* vrši se pretraga traženog pacijenta. Ukoliko pacijent nije pronađen korisniku se prikazuje odgovarajuća poruka. Klikom na dugme *Reset/Resetuj* uklanja se kriterijum pretrage i osvježava se prikaz tabele. Klikom na dugme za brisanje, pacijent se briše iz baze podataka i uklanja iz prikaza tabele ukoliko nema povezanih podataka sa datim pacijentom. U suprotnom se korisniku prikazuje poruka da brisanje nije moguće. Klikom na dugme za dodavanje ili izmjenu otvara se modalni prozor za unos podataka o novom pacijentu ili izmjenu podataka o postojećem pacijentu. Ako neki podaci o pacijentu nisu popunjeni ili su popunjeni na neodgovarajući način prikazuje se poruka o grešci.

Klikom na dugme *Add/Dodaj* promjena se registruje, klikom na dugme *Cancel/Odustani* odustaje se od akcije. U oba slučaja se zatvara modalni prozor.

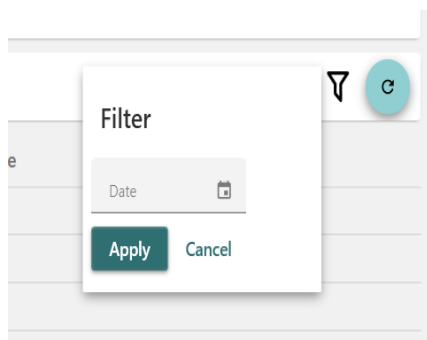
## Računi

Medicinski tehničari/stomatolozi imaju mogućnost pregleda izdatih računa za preglede. Klikom na opciju menija prikazuje se stranica sa tabelom svih računa. Ranije je naglašeno da se računi automatski izdaju nakon obavljenog pregleda.



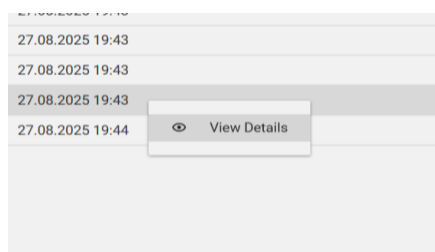
The screenshot shows the 'Bills' page in the DentalCareSystem. On the left is a sidebar menu with options: Appointments, Examinations, Patients, Dentists, Medical Technicians, Bills (selected), Materials, Settings, and Log Out. The main area displays a table with the following data:

Bill number	Datetime	Total price
1	27.08.2025 19:37	250 KM
2	27.08.2025 19:43	70 KM
3	27.08.2025 19:43	30 KM
4	27.08.2025 19:43	40 KM
5	27.08.2025 19:43	50 KM
6	27.08.2025 19:43	30 KM
7	27.08.2025 19:43	50 KM
8	27.08.2025 19:44	40 KM



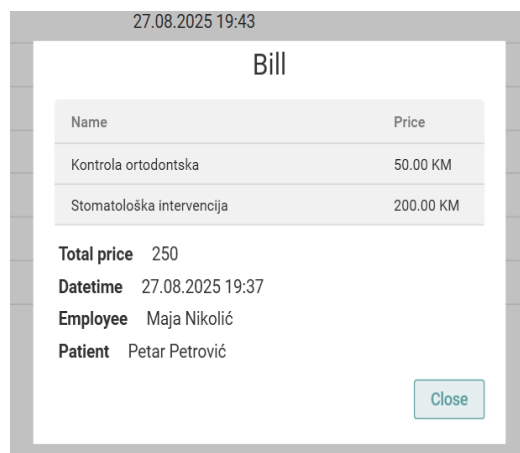
Račune je moguće filtrirati po datumu kreiranja, klikom na dugme sa oznakom filtera. Klikom na dugme *Apply/Primijeni* u tabeli se prikazuju samo računi koji zadovoljavaju zadati kriterijum. Na dugme *Cancel/Odustani* se odustaje od filtriranja i zatvara se otvoreni prozor. U gornjem desnom uglu se nalazi i dugme za osvježavanje prikaza tabele.

Desnim klikom na tabelu prikazuje se kontekstni meni sa opcijom za detaljan pregled računa. Kada se kliče na dugme otvara se modalni prozor gdje su prikazani svi relevantni detalji računa. Na dugme *Close/Zatvori* se zatvara otvoreni prozor.



The screenshot shows the Bills table with a context menu open over the third row. The menu has a single option: 'View Details' with an eye icon.

27.08.2025 19:43
27.08.2025 19:43
27.08.2025 19:43
27.08.2025 19:44



The screenshot shows a 'Bill' detail modal window. It displays the following information:

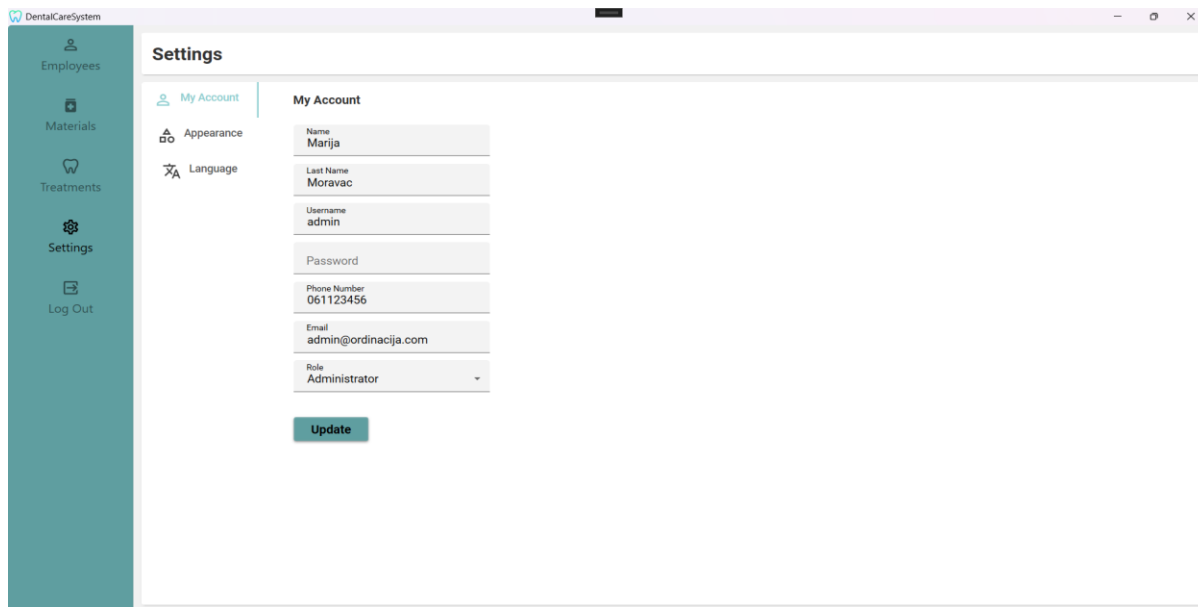
Name	Price
Kontrola ortodonska	50.00 KM
Stomatološka intervencija	200.00 KM

**Total price** 250  
**Datetime** 27.08.2025 19:37  
**Employee** Maja Nikolić  
**Patient** Petar Petrović

Close

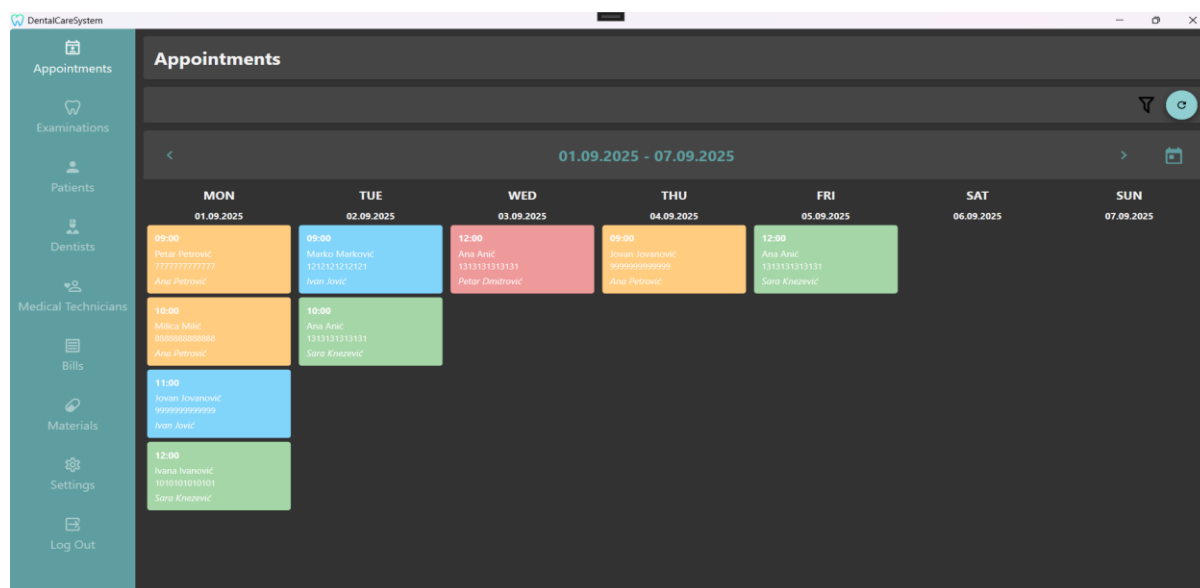
## Podešavanja

Svi korisnici aplikacije imaju mogućnosti podešavanja koja uključuju podešavanje ličnih podataka, teme i jezika.

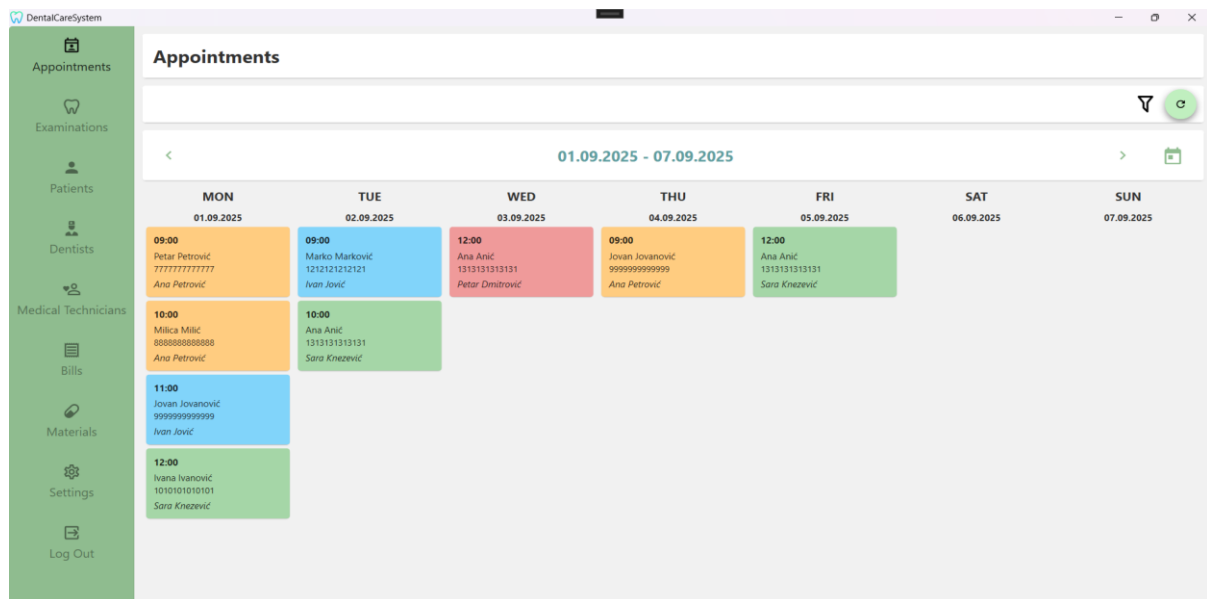


Klikom na dugme Update/Ažuriraj podaci se ažuriraju i prilikom sljedeće prijave na sistem koriste se najnoviji podaci.

Podešavanje izgleda uključuju promjenu teme. Podrazumijevana je svijetla tema, a primjer izgleda aplikacije sa postavljenom tamnom temom je prikazan na sljedećoj slici.



Treća tema je iznenađenje za korisnika jer se nasumično bira između nekoliko novih tema. Izgled aplikacije sa primijenjenom trećom temom je prikazan na sljedećoj slici.



U padajućoj listi za odabir jezika postoje opcije za engleski i srpski jezik. Kada korisnik odabere jedan od jezika promjena se registruje odmah bez potrebe ponovnog pokretanja aplikacije. Primjer izgleda aplikacije na srpskom jeziku je prikazan na sljedećoj slici.

