

CURSO DE FRONTEND

ESTILIZAÇÃO RÁPIDA COM TAILWIND & CSS

Aula 5

POR REGINALDO MORIKAWA



INTRODUÇÃO AO TAILWIND CSS

- O que é Tailwind CSS
- Vantagens e características

Tailwind CSS é um framework CSS que revoluciona a forma como criamos interfaces de usuário. Ao invés de fornecer componentes pré-definidos como botões e card's, o Tailwind oferece milhares de classes utilitárias que você combina diretamente no HTML para construir designs personalizados.

Como funciona?

Classes utilitárias: Exemplos: `text-blue-500`, `bg-gray-200`, `font-bold`.

Responsividade: Crie layouts que se adaptam a diferentes telas facilmente.

Temas: Personalize cores, espaçamentos e tipografias.


Plugins: Expanda as funcionalidades com novos componentes.

CONFIGURAÇÃO E INSTALAÇÃO

- Passos para configurar Tailwind no projeto
- Estrutura básica de um projeto com Tailwind

A instalação do Tailwind depende do Framework que será utilizado.


Apenas para testes, vamos utilizar a CDN.



Conteúdo no VS Code

UTILIZANDO UTILITÁRIOS


- **Classes utilitárias mais comuns**
- **Estilizando diretamente no HTML**



Conteúdo no VS Code

CUSTOMIZAÇÃO DE TEMAS


- Personalizando cores e temas
- Configuração de `Tailwind.config.js`



Conteúdo no VS Code

LAYOUTS RESPONSIVOS

- **Uso de breakpoints em Tailwind**
- **Construção de layouts adaptáveis**



Conteúdo no VS Code

EXEMPLO PRÁTICO

- Construção de uma interface simples com Tailwind
- Estilização de componentes

SESSÃO DE PERGUNTAS E RESPOSTAS