



C801182006057350



PAULO ALEXANDRE MOTA VIEGAS
RUA LAGOA , 103
2120-216 FOROS DE SALVATERRA

Documento emitido a: **23 de abril 2025**
Período de faturação: **21 de março a 20 de abril 2025**



Eletricidade

25,88 €



Gás Natural

Aderir



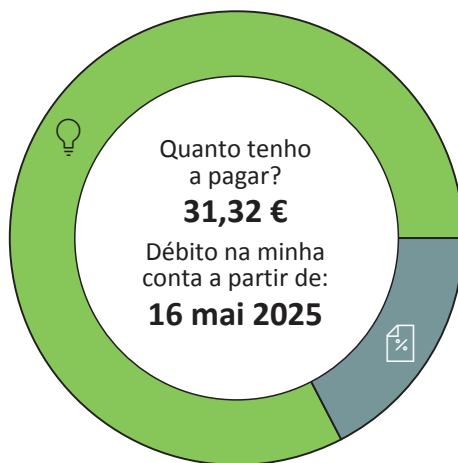
Serviços

Aderir



Taxas, Impostos e
Outros Encargos

5,44 €



As minhas mensagens

Conheça todos os descontos, planos de energia e serviços disponíveis em edp.pt, através da linha de atendimento 213 53 53 53 (dias úteis das 9h às 20h - chamada para a rede fixa nacional), ou numa loja ou agente EDP.

Se a EDP escolhe a Terra,
eu escolho a EDP.



Os dados do meu contrato

Nome do titular PAULO ALEXANDRE MOTA VIEGAS	IBAN PT500023*****551**4
Morada de fornecimento RUA MACHADO DOS SANTOS , 69 1 SALVATERRA DE MAGOS	Banco ACTIVOBANK, SA Ident. credor PT34100781 Mandato P1610003245017
NIF 167294270	CPE (Código Ponto Entrega) PT 0002 000 012 053 025 TQ
Código de contrato 160803400969	Potência, Tarifa e Ciclo Horário 3,45 kVA - Simples - Sem ciclo

Área de clientes e contactos

Área de cliente
App EDP ou particulares.cliente.edp.pt

Apoio ao cliente
- 213 53 53 53 (dias úteis das 9h às 20h - chamada para a rede fixa nacional)
- edp.pt/particulares/apoio-cliente

Para envio de cartas
Apartado 12121, Loja CTT Picoas, 1061-819 Lisboa

Leituras e dados pagamento
- Área de cliente na App EDP ou particulares.cliente.edp.pt
- 800 10 53 53 - Atendimento automático (24h - chamada gratuita)
- 911 95 52 82 - Atendimento apenas via WhatsApp

Avarias Eletricidade 800 506 506
(24h - chamada gratuita)

Eletricidade

Fatura nº FT2025 K3425/340014283085

De: 23 de abril 2025

Valor: 28,30 €

ATCUD:JJB9YGZ2-340014283085

2% desconto (débito direto + fatura eletrónica)



Descrição	Quantidade	x	Preço	=	Valor	Desconto	Total s/IVA	IVA
Consumo real								
Simplex								
21 mar a 20 abr 2025	104 kWh		0,1675 €		17,42 €	2% (-0,35 €)	17,07 €	6%

A eletricidade consumida na sua habitação é proveniente da energia produzida pela instalação solar e da energia elétrica da rede. O consumo faturado refere-se apenas ao consumo da energia elétrica da rede. Para mais informações, consulte a página do Operador da Rede de Distribuição <https://balcaodigital.e-redes.pt/home>. O valor faturado foi dividido devido a alteração de IVA.

Potência (3,45 kVA)								
21 mar a 20 abr 2025	31 dias		0,2901 €		8,99 €	2% (-0,18 €)	8,81 €	23%
Tarifa de acesso às redes	-31 dias		0,1587 €		-4,92 €		-4,92 €	23%
Tarifa de acesso às redes (DL 60/2019)	31 dias		0,1587 €		4,92 €		4,92 €	6%

O total da fatura inclui os encargos relativos ao acesso às redes no valor de 11,16 € (antes de IVA), dos quais:

Potência 4,92 € (0,1587 € x 31 dias)

Energia Simplex 6,24 € (0,06 € x 104 kWh)

CIEG [6,69 €]

O restante valor de 14,72 € (antes de IVA) corresponde a custos com energia e estrutura comercial (valores definidos pelo comercializador).



Total 25,88 € sem IVA

Taxas, Impostos e Outros Encargos

Descrição	Quantidade	x	Preço	=	Valor	Abatimentos	Total s/IVA	IVA
DGEG	1 mês		0,07 €		0,07 €		0,07 €	23 %
IEC	104 kWh		0,001 €		0,10 €		0,10 €	23 %
21 mar a 20 abr 2025								
IVA (21,99 €)	21,99 €		6 %		1,32 €			
IVA (3,89 € + 0,07 € + 0,10 €)	4,06 €		23 %		0,93 €			

niK4 - Processado por programa certificado n.º 631/AT

Zona de qualidade de serviço - B



Total 2,42 €

Diferença entre o preço do seu contrato e a tarifa regulada

Se optasse pela tarifa regulada, pagaria pelo mesmo consumo de eletricidade desta fatura -3,10 € (não incluindo taxas e impostos).

Oferta em condições de preço regulado

Informamos que, de momento, a EDP Comercial não disponibiliza uma oferta comercial equiparada ao regime de tarifa regulada para o seu contrato de energia.

Que taxas, impostos e outros encargos de eletricidade pago?

A taxa de Exploração Direção Geral de Energia e Geologia (DGEG) corresponde à taxa de utilização e exploração das instalações elétricas e é paga ao Estado. É uma taxa fixa cujo valor é determinado por Portaria.

O Imposto Especial de Consumo de Eletricidade (IEC) integrado na subcategoria de imposto sobre os produtos petrolíferos e energéticos (ISP) é pago ao Estado. Este imposto foi criado em 2012 e é aplicado pelos comercializadores de eletricidade aos seus clientes. Em Portugal continental a taxa está fixa em 0,001 € por kWh.

A Contribuição para o Audiovisual (CAV) destina-se a financiar o serviço público de radiodifusão e de televisão, sendo entregue à Autoridade Tributária e Aduaneira que posteriormente a entregará à Rádio e Televisão de Portugal, S. A.. Esta contribuição tem um valor mensal de 2,85 € + IVA (6%). O valor mensal da contribuição é reduzido para 1 € + IVA (6%) para os clientes economicamente vulneráveis. Estão isentos de pagamento os clientes com consumo anual inferior a 400 kWh ou com atividades exclusivamente agrícolas.

Contribuição Audiovisual

Fatura nº FT2025 K1725/170008501971

De: 23 de abril 2025

Valor: 3,02 €

ATCUD:JBRYGV3-170008501971



Descrição	Quantidade	x	Preço	=	Valor	Abatimentos	Total s/IVA	IVA
Contribuição Audiovisual	1 mês		2,85 €		2,85 €		2,85 €	6%
IVA (2,85 €)	2,85 €		6 %		0,17 €			
XFW/ - Processado por programa certificado n.º 631/AT							Total	3,02 €

Evite atrasos no pagamento das faturas.

O incumprimento da data limite de pagamento pode dar lugar à cobrança de juros de mora, à interrupção do fornecimento e/ou à exigência de caução, nos termos do contrato, da legislação e regulamentação aplicáveis. O atraso no pagamento da fatura pode ainda dar lugar à cobrança do valor de 1,5 euros.

Outras informações.

Poderá esclarecer as suas dúvidas em qualquer momento na área de apoio ao cliente em edp.pt, através da área de cliente, da app EDP, da linha de atendimento 213 53 53 53 (dias úteis das 9h às 20h - chamada para a rede fixa nacional), ou das nossas lojas.

Para informações sobre resolução de litígios, consulte os procedimentos aplicáveis e a lista de entidades competentes disponível no seu contrato de energia ou em edp.pt.

Para informações sobre ofertas de energia elétrica ou de gás natural, consulte o portal Poupa Energia da ADENE - Agência para a Energia em <https://poupaenergia.pt>, o simulador de preços de energia da Entidade Reguladora dos Serviços Energéticos (ERSE) em <https://simulador.precos.erse.pt/> e o simulador de rotulagem de energia elétrica da ERSE em <https://simulador.rotulagem.erse.pt/>

Poderá apresentar reclamações por escrito, através do Livro de Reclamações em formato eletrónico, disponível em edp.pt, do Livro de Reclamações em suporte de papel, disponível nas lojas EDP, ou através dos restantes meios de atendimento disponibilizados pela EDP Comercial e identificados no seu contrato de energia.

A partir de 01.01.2025, os preços de eletricidade já incluem as novas Tarifas de Acesso às Redes (TAR) aprovadas pela ERSE, a vigorar até 31.12.2025. Conforme informação divulgada em <https://www.erse.pt/media/xczdo4as/tep-se-2025.pdf#page=28>, a variação tarifária das TAR entre 2025 e 2024 é de + 11,8% para a BTN.

O meu desempenho energético

Emissões CO₂



Eletricidade

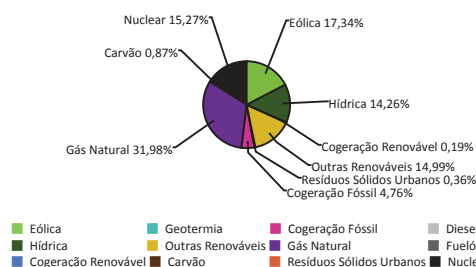
O meu consumo gerou:

14,08 kg CO₂

Um cliente residencial tem um consumo médio anual de eletricidade de 2215 kWh, o que equivale à emissão de cerca de 0,300 ton de CO₂.

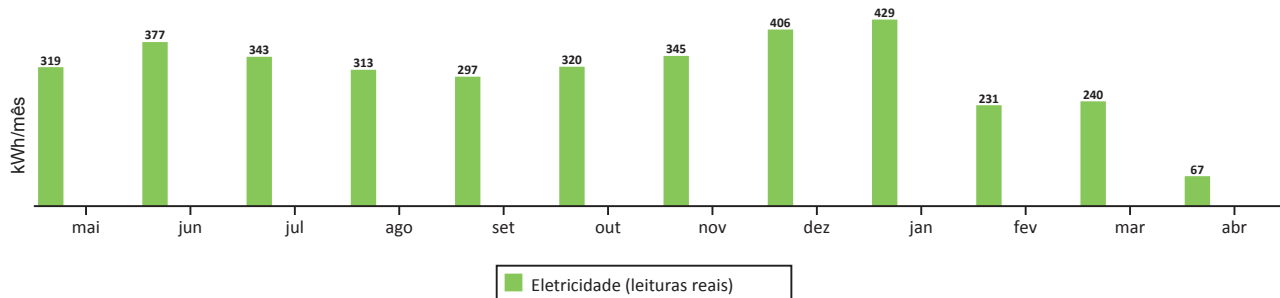
Para o cálculo de CO₂ foi considerado o fator de emissão de eletricidade do último ano. O valor de CO₂ negativo resulta do acerto de faturas anteriores.

De onde vem a minha Eletricidade?



Mix energético referente ao 1º trimestre de 2025. Saiba mais: <https://www.edp.pt/origem-energia/> e <https://www.erse.pt/eletricidade/garantias-de-origem-e-rotulagem/perguntas-frequentes/>

Consumo médio mensal



Podem existir arredondamentos nos valores apresentados no gráfico.
Para mais informação sobre a distribuição diária e horária do seu consumo médio de energia, consulte a área de apoio ao cliente em edp.pt ou na app edp.