

Анализ пользовательского взаимодействия

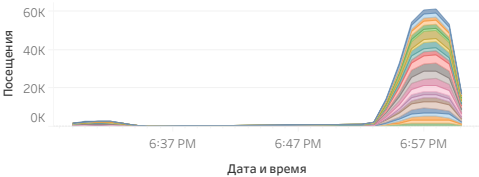
Дата и время  
9/24/2019 6:28:07 PM to 9/24/2019 7:00:00 PM

Цель дашборда: предоставление менеджерам информации о взаимодействии пользователей с карточками Яндекс.Дзен.  
Характер данных:  
- История событий по темам карточек — абсолютные величины с разбивкой по минутам;  
- Разбивка событий по темам источников — относительные величины (% событий);  
- Соответствия тем источников темам карточек - абсолютные величины;

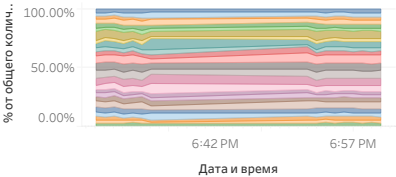
Тема карточки  
All

Возраст  
All

События по темам карточек



% событий по темам карточек



События по темам источников

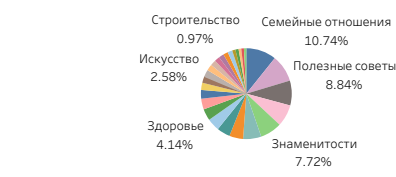


Таблица соответствия тем карточек темам источников

Item Topic	Source Topic																				
	Авто	Деньги	Дети	Еда	Здоровье	Знамени..	Интерье..	Искусст..	История	Кино	Музыка	Одежда	Полезны..	Политика	Психоло..	Путешес..	Ремонт	Россия	Сад и да..	Сделай с..	Семейн..
Деньги	338	202	855	193	65	589	62	172	271	1,040	41	98	1,087	948	303	535	362	1,129	101	137	65
Дети	191	228	619	672	346	1,441	96	237	452	472	9	317	1,537	134	128	430	173	546	633	353	1,16
Женская психолог..	26	255	612	67	349	545		96	181	261	5	464	417	23	459	321	13	660	49	19	2,06
Женщины	154	121	875	348	1,020	967	175	482	559	339	45	545	983	78	252	191	67	396	125	223	2,26
Здоровье	231	95	797	557	404	958	57	64	67	156	20	517	2,323	121	214	393	145	710	542	547	83
Знаменитости	29	55	145	36	138	445	12	356	641	407	55	466	178	35	88	299	3	2,269	21	6	76
Интересные факты	1,251	145	326	388	2,086	717	54	694	1,272	1,030	323	834	2,018	340	448	1,444	175	2,560	821	341	1,33