



Analisi Generale del Traffico di Rete

Panoramica del traffico di rete, con un focus su **byte inviati e ricevuti**, **punteggio di rischio**, e **distribuzione nel tempo**.

Giorno

- ☐ domenica
- ☐ lunedì
- ☐ martedì
- ☐ mercoledì
- ☐ giovedì
- ☐ venerdì
- ☐ sabato

Mese

- ☐ gennaio
- ☐ febbraio
- ☐ marzo

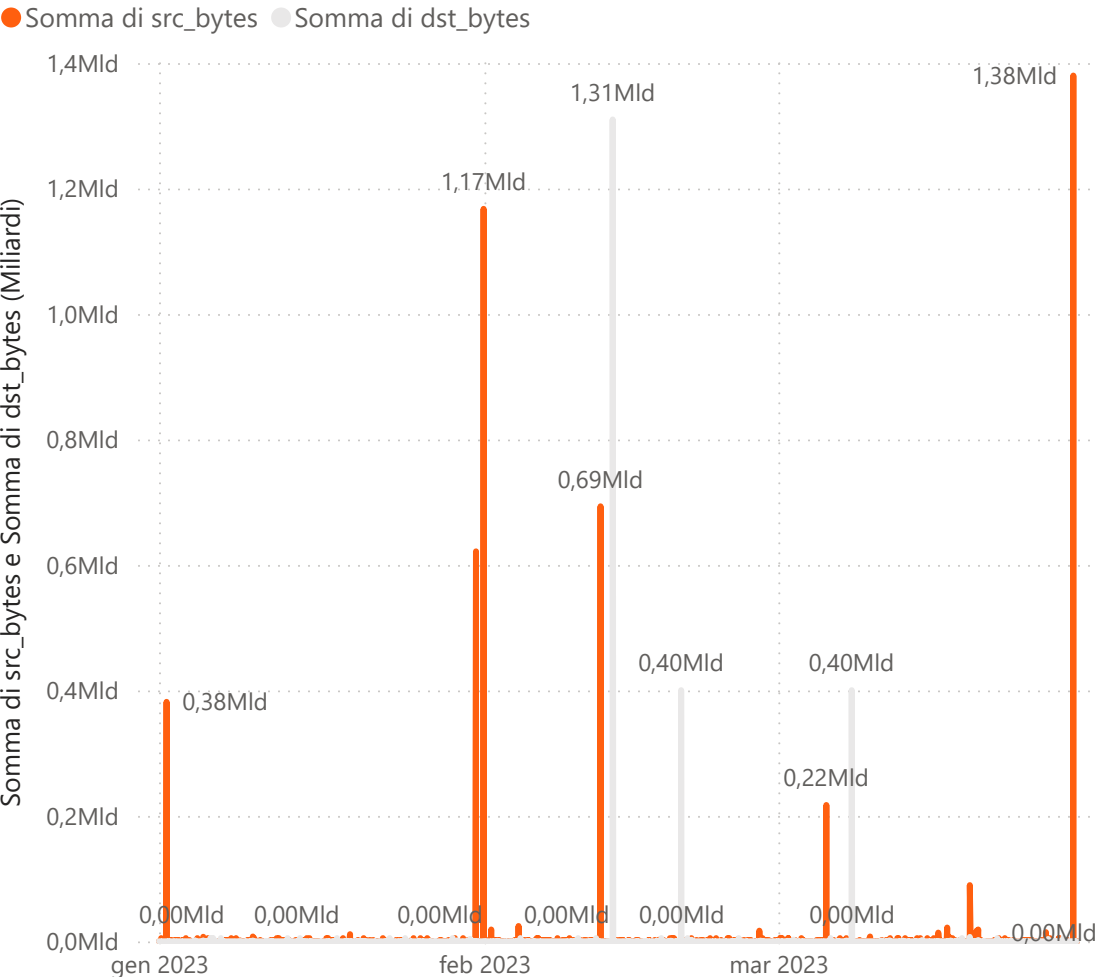
Service

- Tutte

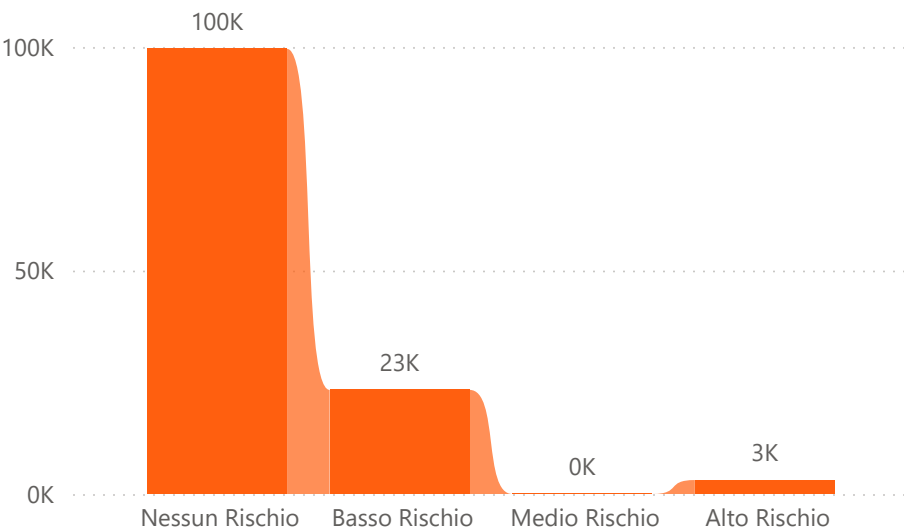
Rischio

- ☐ Nessun Rischio
- ☐ Basso Rischio
- ☐ Medio Rischio
- ☐ Alto Rischio

Traffico di rete nel tempo



Distribuzione del punteggio di rischio



Statistiche per giorno e servizio

day	service	Somma di dst_bytes	Somma di src_bytes
mercoledì	ftp	424918	1380125418
martedì	private	400311392	1167545770
domenica	finger	19940	693376419
martedì	discard	0	621568664
domenica	telnet	5693001	381785192
domenica	smtp	399674	220204980
Totale		2491634381	5740179316



Analisi Temporale e Anomali

Analisi più dettagliata delle anomalie nel traffico, utilizzando i campi temporali.

Giorno

- ☐ domenica
- ☐ lunedì
- ☐ martedì
- ☐ mercoledì
- ☐ giovedì
- ☐ venerdì
- ☐ sabato

Mese

- ☐ gennaio
- ☐ febbraio
- ☐ marzo

Service

Tutte

Rischio

- ☐ Nessun Rischio
- ☐ Basso Rischio
- ☐ Medio Rischio
- ☐ Alto Rischio

Ora del giorno

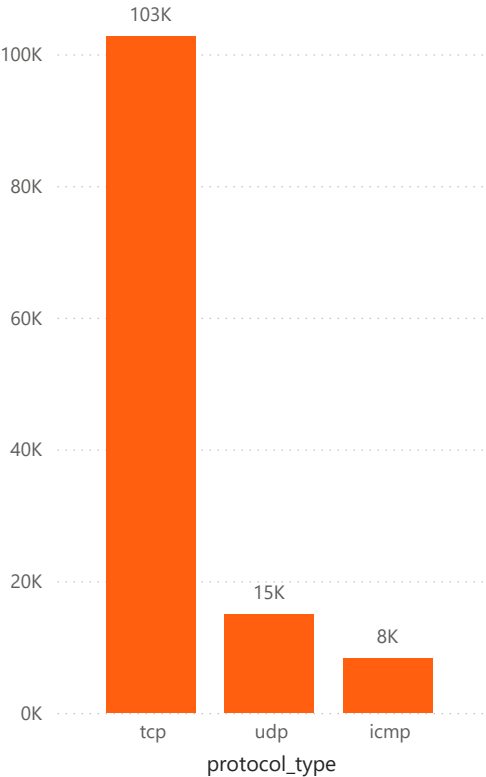
0023



Intensità del traffico per ora del giorno

Giorno	domenica		lunedì		martedì	
Ora_Intera	Somma di src_bytes	Somma di dst_bytes	Somma di src_bytes	Somma di dst_bytes	Somma di src_bytes	Somma di dst_bytes
0	1621999	1055172	3125160	1529977	1656278	1055172
1	709005716	1125774	38546820	4026850	10968842	1125774
2	3204327	1014002	489382	1036663	10457545	1014002
3	9750773	971105	6314360	1224747	8372833	971105
4	7789956	1876888	22585853	1291306	627603898	1876888
5	99859357	8776539	5107443	1310914036	15304847	8776539
6	472919	1139900	4962173	951475	5896701	1139900
7	9046096	1686157	7585822	2553474	5750462	1686157
8	16046196	1987994	3524090	7905207	715799	1987994
9	4154609	2691960	831490	1413651	1727905	2691960
10	13495576	1661339	5031882	1889796	3187915	1661339
11	21745757	1132288	5960474	2268374	5999463	1132288
12	3154512	2180653	7037243	1326855	10356724	2180653
13	220760535	791279	3063338	1218595	10564317	791279
14	3789569	1408995	8051661	1408489	6524261	1408995
Totale	1562311568	458391770	202091097	1362315380	1932115227	458391770

Distribuzione dei protocolli di rete



Dettagli del Traffico e Anomalie

Dettagli più approfonditi sugli eventi di rete sospetti, come anomalie nel traffico, tentativi di login falliti, e relazioni tra variabili.

Giorno

☐ domenica
☐ lunedì
☐ martedì
☐ mercoledì
☐ giovedì
☐ venerdì
☐ sabato

Mese

☐ gennaio
☐ febbraio
☐ marzo

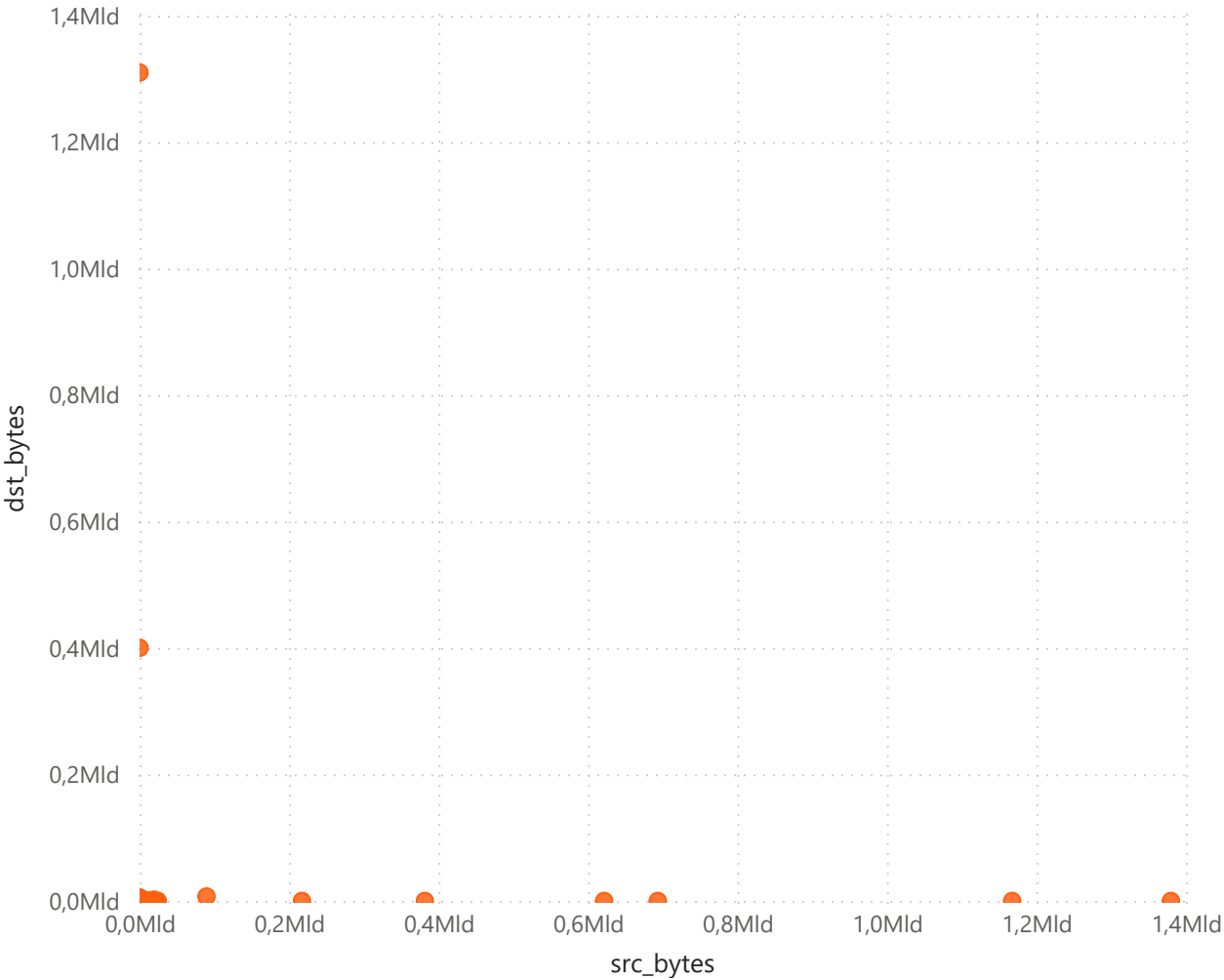
Service

Tutte

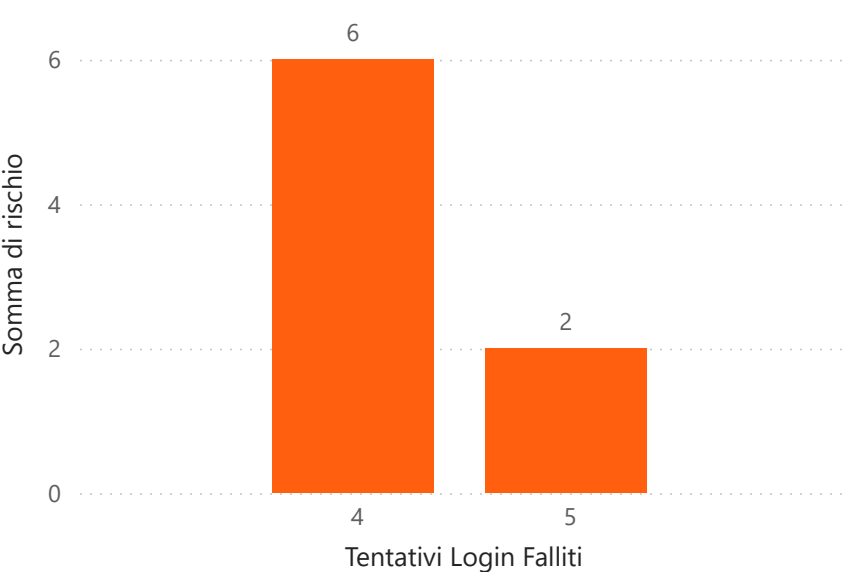
Rischio

☐ Nessun Rischio
☐ Basso Rischio
☐ Medio Rischio
☐ Alto Rischio

Relazione tra src_bytes e dst_bytes



Tentativi di login falliti per rischio



Connessioni con elevato punteggio di rischio

timestamp	dst_bytes	src_bytes	rischio	protocol_type	s
01/01/2023 00:30:00	0	8	1	icmp	e
01/01/2023 00:56:00	0	8	1	icmp	e
01/01/2023 01:23:00	0	8	1	icmp	e
01/01/2023 02:38:00	0	8	1	icmp	e
01/01/2023 03:44:00	0	8	1	icmp	e
01/01/2023 04:07:00	0	8	1	icmp	e
01/01/2023 04:10:00	0	8	1	icmp	e