

L'evoluzione della popolarità della canzoni di Sanremo

Un viaggio musicale dal 1970 al 2023

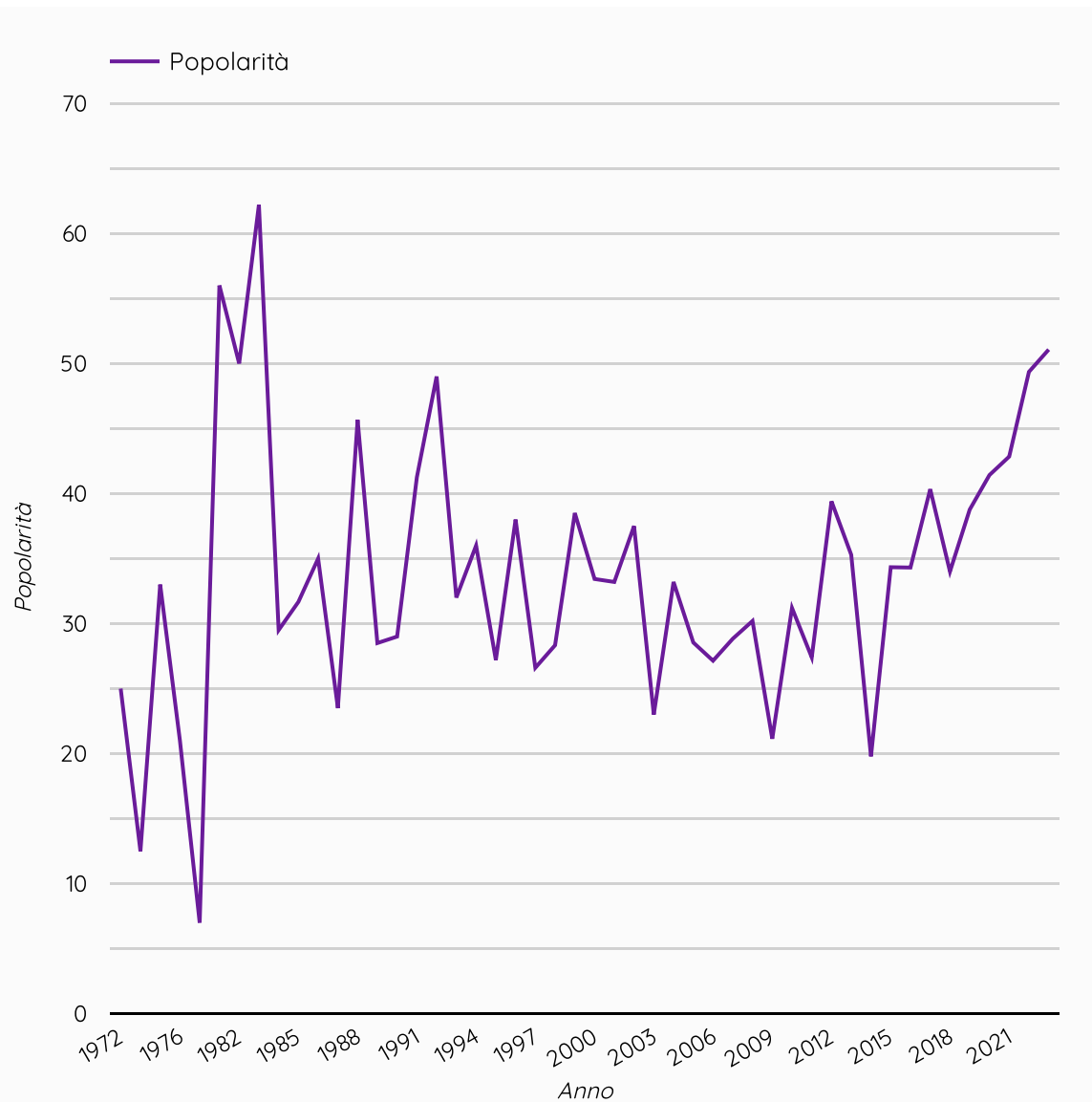
Il Festival di Sanremo, inaugurato nel 1951, rappresenta un pilastro della cultura musicale italiana. Per oltre sette decenni, questo evento ha lanciato carriere, definito tendenze e riflesso l'evoluzione del gusto musicale nazionale. La nostra analisi si concentra sul periodo dal 1970 al 2023, esaminando come la popolarità delle canzoni di Sanremo sia cambiata nel tempo.

Utilizzando i dati di popolarità di Spotify, abbiamo creato una finestra unica sulla longevità e l'impatto delle canzoni di Sanremo. Questa metrica moderna ci permette di valutare non solo il successo immediato dei brani, ma anche la loro resistenza nel tempo e la capacità di risuonare con le generazioni successive.

Il nostro viaggio attraverso questi dati rivela molto più che semplici numeri: racconta una storia di cambiamenti culturali, innovazioni tecnologiche e dell'evoluzione del panorama musicale italiano. Preparatevi a esplorare mezzo secolo di musica italiana attraverso la lente del più iconico festival musicale del paese.

Inizia il report

Evoluzione della popolarità media delle canzoni di Sanremo per anno



Descrizione:

Questo grafico a linee mostra le fluttuazioni della popolarità media delle canzoni di Sanremo dal 1970 al 2023. L'asse Y rappresenta la popolarità media su Spotify, mentre l'asse X mostra gli anni.

Punti chiave:

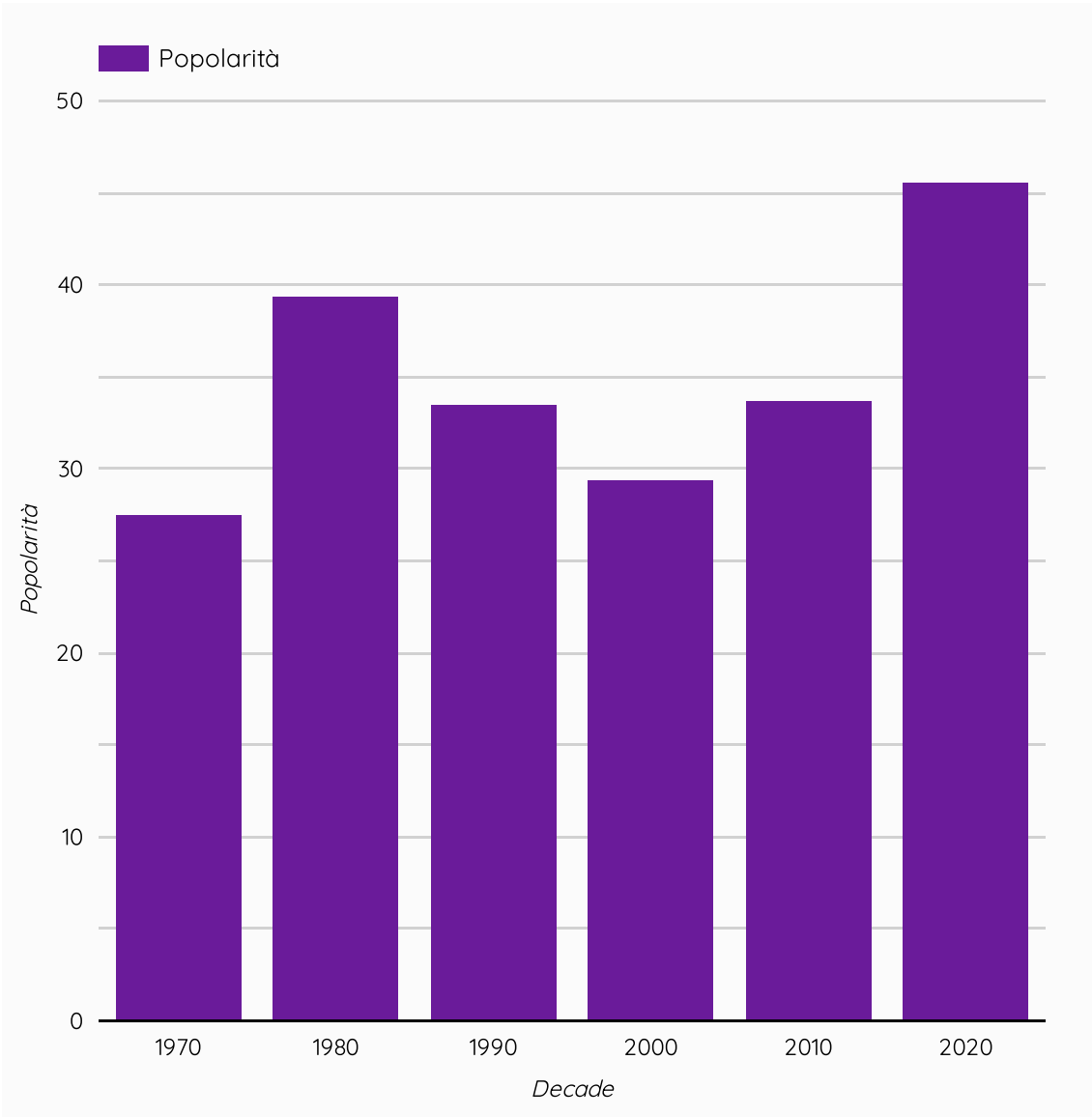
- Picco di popolarità nei primi anni '80, con un punto massimo intorno al 1979-1983.
- Calo significativo alla fine degli anni '80 e inizio anni '90.
- Tendenza generale al rialzo dal 2010, con un forte aumento dal 2020.
- Periodi di bassa popolarità all'inizio degli anni '90 e 2010.

Commenti:

Il picco degli anni '80 potrebbe riflettere l'età d'oro della musica pop italiana, con artisti come Eros Ramazzotti, Zucchero e Laura Pausini che hanno raggiunto fama internazionale. Il calo degli anni '90 potrebbe essere attribuito all'emergere di generi alternativi e alla saturazione del mercato musicale. L'aumento recente della popolarità, soprattutto dal 2020, potrebbe essere legato a diversi fattori:

- L'integrazione di generi più moderni come il rap e l'indie nel festival.
- L'impatto dei social media e delle piattaforme di streaming sulla promozione e diffusione della musica.
- Un possibile effetto nostalgia, con le generazioni più giovani che riscoprono classici del passato.
- La pandemia di COVID-19, che potrebbe aver aumentato il consumo di musica in streaming.

Popolarità media delle canzoni di Sanremo per decade



Descrizione:

Questo grafico a colonna visualizza la popolarità media delle canzoni di Sanremo per ogni decade dal 1970 al 2023.

Punti chiave:

- Gli anni '80 mostrano la più alta popolarità media insieme agli anni 2020.
- Calo significativo negli anni '90 e 2000.
- Forte ripresa negli anni 2010 e un picco negli anni 2020.

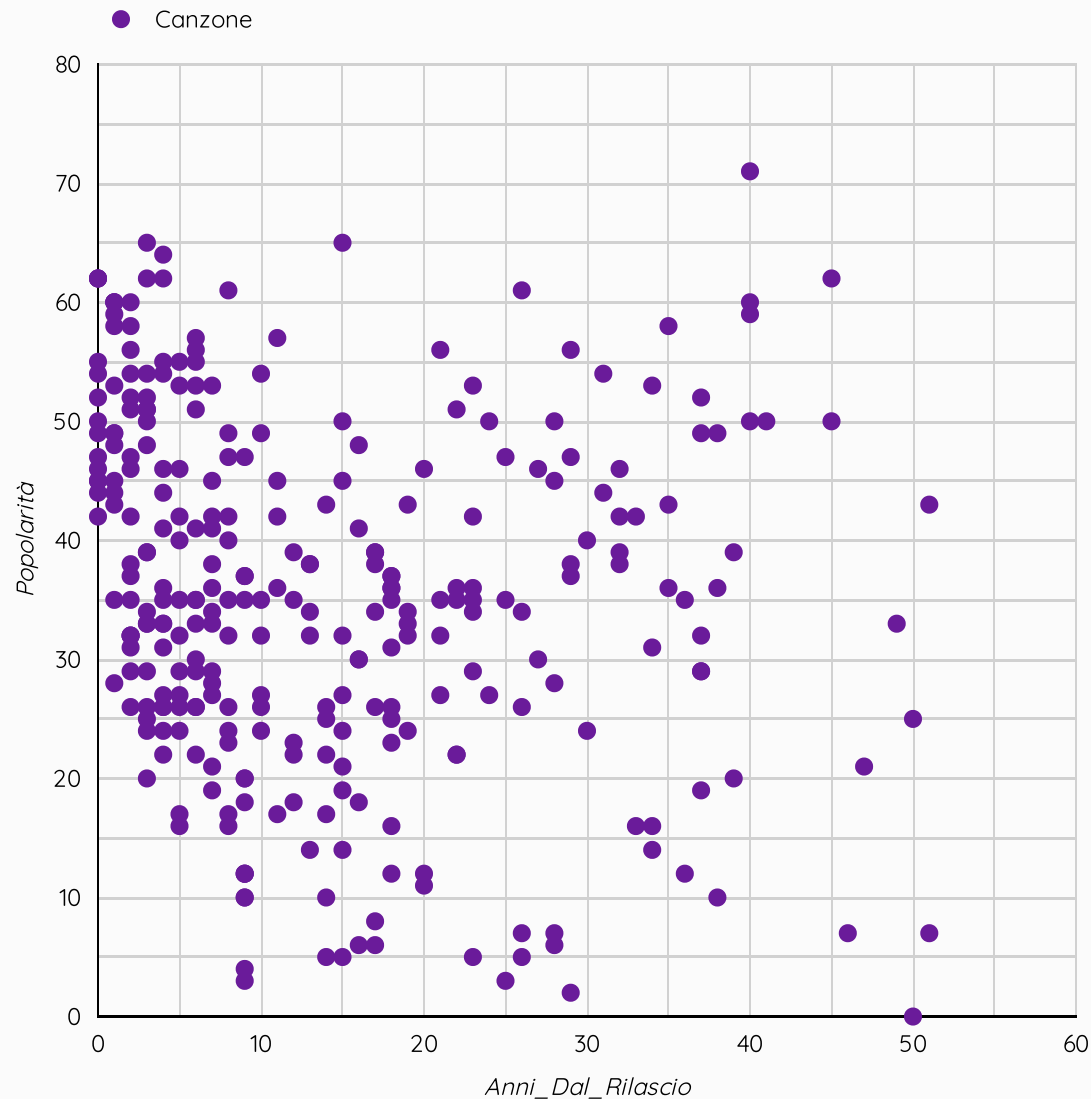
Commenti:

La dominanza degli anni '80 conferma l'impatto duraturo di quest'epoca sulla musica italiana. Il calo negli anni '90 e 2000 potrebbe riflettere un periodo di transizione nell'industria musicale, con l'avvento del digitale e la crisi del mercato discografico tradizionale.

La ripresa negli anni 2010 e il picco negli anni 2023 suggeriscono una rinascita dell'interesse per Sanremo, possibilmente dovuta a:

1. Una strategia di rinnovamento del festival, con l'inclusione di artisti più giovani e generi diversificati.
2. L'impatto delle piattaforme di streaming, che hanno reso più accessibile la musica di diverse epoche.
3. Un possibile "effetto nostalgia" che ha portato a una riscoperta delle canzoni storiche di Sanremo.

Relazione tra anni dal rilascio e popolarità



Descrizione:

Questo scatter plot mostra la relazione tra gli anni trascorsi dal rilascio di una canzone e la sua popolarità attuale su Spotify.

Punti chiave:

- Grande dispersione dei dati, indicando una relazione complessa tra età e popolarità.
- Alcune canzoni mantengono alta popolarità anche dopo 40-50 anni.
- Tendenza generale al calo di popolarità con il passare del tempo, ma con molte eccezioni.

Commenti:

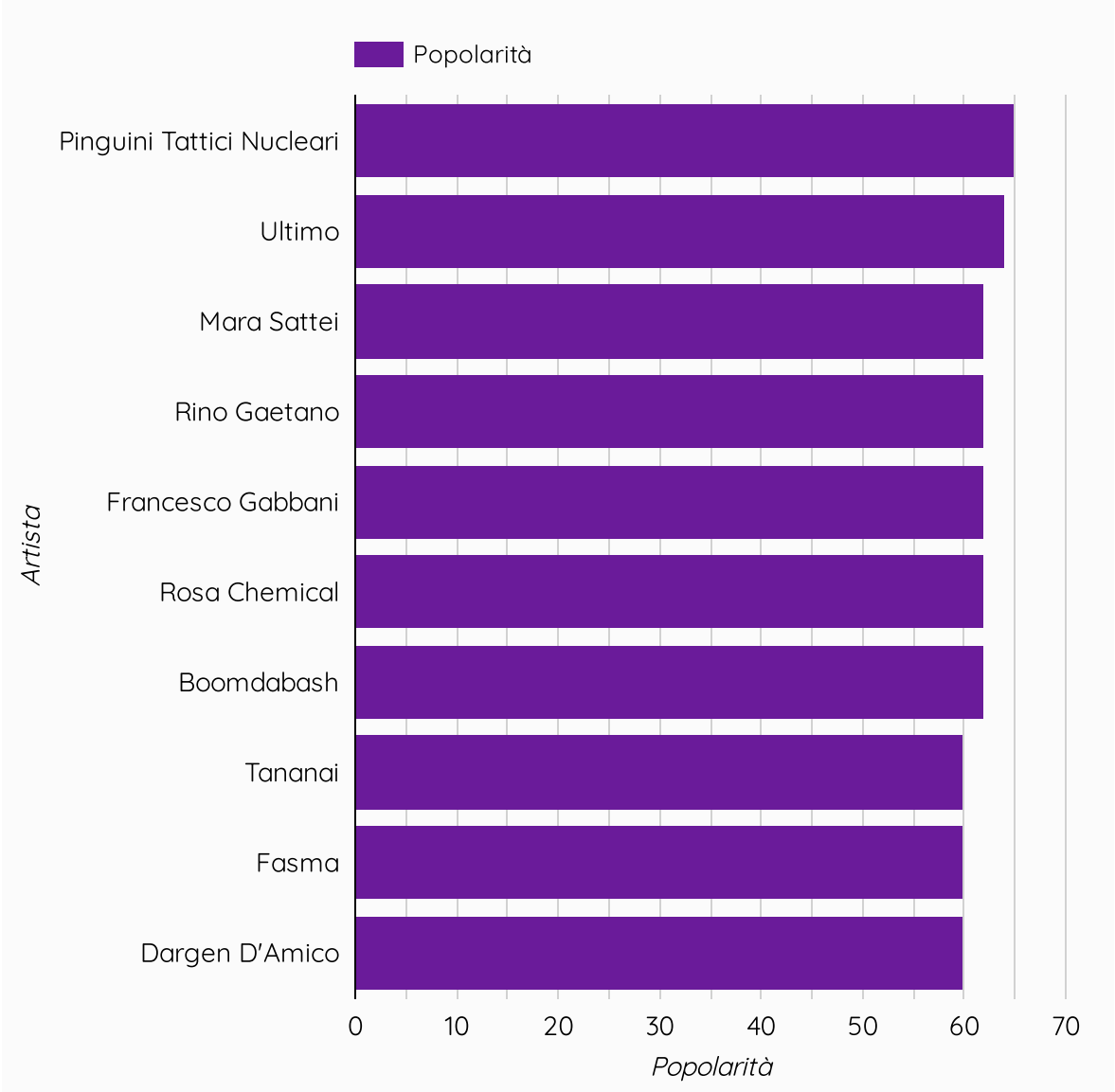
La dispersione dei dati suggerisce che l'età di una canzone non è l'unico fattore determinante della sua popolarità. Questo grafico rivela l'esistenza di "classici senza tempo" del Festival di Sanremo, brani che continuano a risuonare con il pubblico decenni dopo il loro debutto.

Fattori che potrebbero influenzare questa longevità includono:

1. La qualità intrinseca della composizione e dell'esecuzione.
2. L'importanza culturale o storica di certe canzoni.
3. L'uso in film, pubblicità o altri media che ne rinnovano la popolarità.
4. La capacità di alcune canzoni di trascendere le mode e parlare a diverse generazioni.

La presenza di canzoni recenti con alta popolarità indica anche che Sanremo continua a produrre hit che catturano l'attenzione del pubblico contemporaneo.

Top 10 artisti per popolarità media



Descrizione:

Questo grafico a barre orizzontali mostra i 10 artisti le cui canzoni di Sanremo hanno mantenuto la più alta popolarità media su Spotify.

Punti chiave:

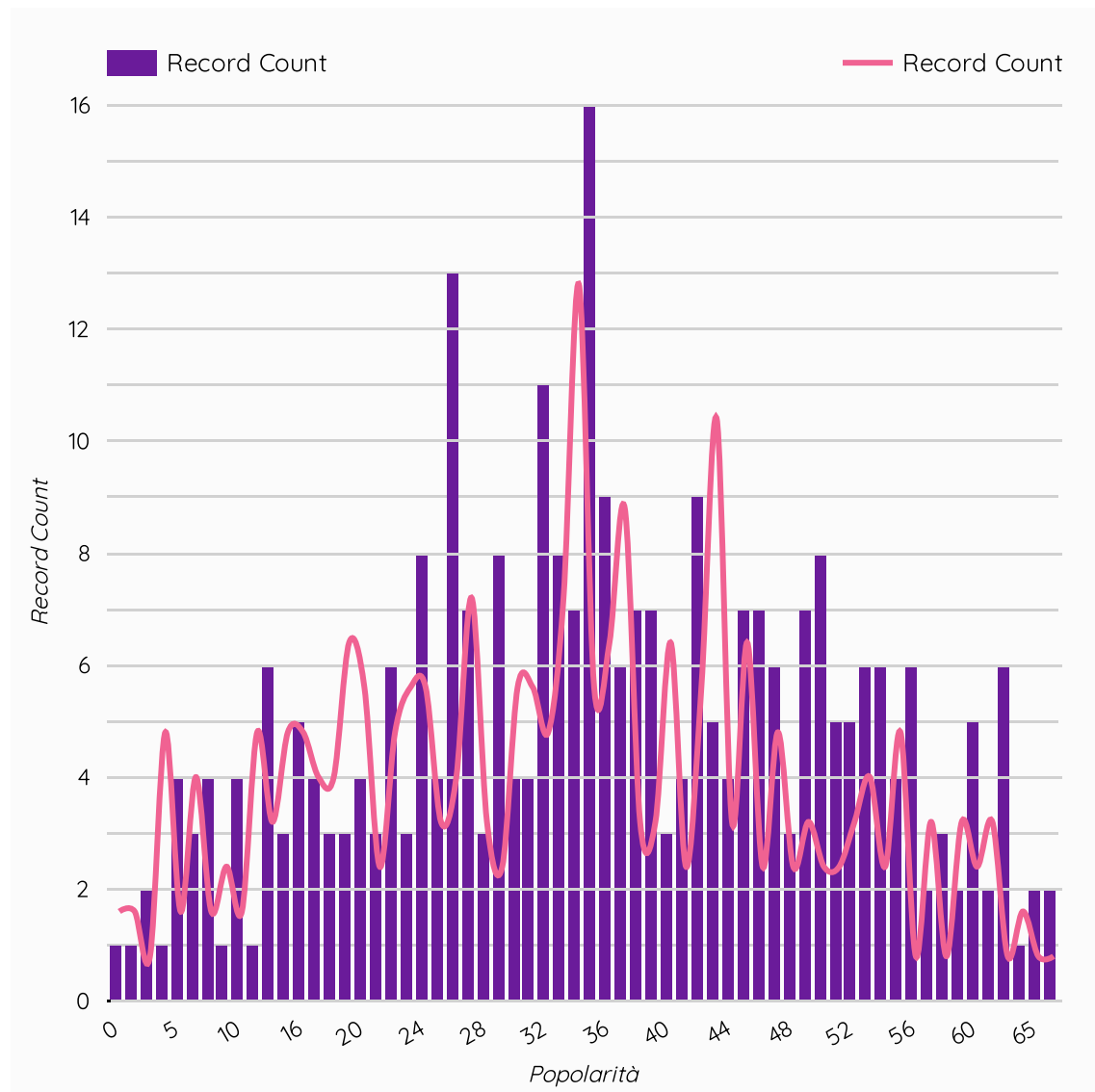
- *Pinguini Tattici Nucleari in testa alla classifica.*
- *Predominanza di artisti contemporanei o relativamente recenti.*
- *Presenza di artisti di diversi generi musicali.*

Commenti:

La classifica riflette una combinazione di fattori che contribuiscono al successo duraturo.

- 1. Rilevanza contemporanea:** La presenza dei Pinguini Tattici Nucleari al vertice sottolinea l'importanza di connettersi con il pubblico giovane e di essere attivi sulle piattaforme di streaming.
- 2. Diversità di generi:** La lista include artisti pop (Ultimo), rapper (Dargen D'Amico), e band indie (Pinguini Tattici Nucleari), indicando che Sanremo ha saputo adattarsi ai cambiamenti nei gusti musicali.
- 3. Continuità artistica:** Artisti come Ultimo e Francesco Gabbani hanno mantenuto una presenza costante nella scena musicale italiana, contribuendo alla loro popolarità duratura.
- 4. Impatto mediatico:** La presenza in questa lista potrebbe essere influenzata anche dalla visibilità degli artisti sui social media e in altri contesti mediatici al di là di Sanremo.
- 5. Qualità musicale:** La persistente popolarità di questi artisti suggerisce che le loro canzoni hanno una qualità intrinseca che resiste al passare del tempo.

Distribuzione della popolarità delle canzoni di Sanremo su Spotify



Descrizione:

In questo grafico mostriamo la distribuzione della popolarità delle canzoni di Sanremo su Spotify. L'asse X rappresenta il punteggio di popolarità (da 0 a 70), mentre l'asse Y mostra il conteggio delle canzoni per ogni intervallo di popolarità. Una curva di distribuzione è sovrapposta al grafico a colonne.

Punti chiave:

- Il picco della distribuzione si trova intorno a un punteggio di popolarità di 32-35.
- Ci sono relativamente poche canzoni con popolarità molto bassa (< 10) o molto alta (> 60).
- La maggior parte delle canzoni si concentra nell'intervallo di popolarità tra 20 e 50.

Commenti:

- Distribuzione centrale:** La concentrazione di canzoni nell'intervallo di popolarità medio (20-50) suggerisce che la maggior parte delle canzoni di Sanremo mantiene un livello di popolarità "sufficiente" su Spotify. Questo potrebbe indicare che partecipare a Sanremo generalmente garantisce un certo livello di visibilità e ascolti nel lungo termine.
- Coda lunga:** La presenza di alcune canzoni con popolarità molto alta (> 60) rappresenta i "grandi successi" di Sanremo, brani che sono riusciti a trascendere il contesto del festival e a diventare classici della musica italiana.
- Poche canzoni con popolarità molto bassa:** Il numero limitato di canzoni con popolarità < 10 suggerisce che anche le canzoni meno di successo di Sanremo tendono a mantenere un certo livello di ascolti nel tempo, forse grazie al prestigio del festival.

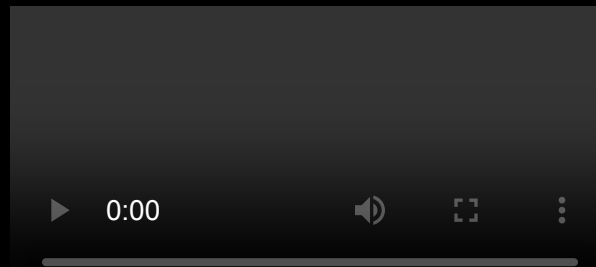
Conclusioni

L'analisi della popolarità delle canzoni di Sanremo dal 1970 al 2023 rivela un panorama musicale in continua evoluzione. Il festival ha attraversato periodi di grande successo, momenti di transizione e una recente rinascita, adattandosi ai cambiamenti tecnologici e culturali.

I dati mostrano che mentre la posizione in classifica a Sanremo influenza la popolarità a lungo termine, non è l'unico fattore determinante. La qualità intrinseca delle canzoni, la capacità degli artisti di connettersi con il pubblico attraverso le generazioni, e l'abilità del festival di reinventarsi hanno tutti giocato un ruolo cruciale.

Guardando al futuro, Sanremo sembra ben posizionato per mantenere la sua rilevanza. La sfida sarà continuare a bilanciare tradizione e innovazione, mantenendo l'essenza del festival mentre si adatta alle nuove tendenze musicali e tecnologiche.

Questa analisi non solo offre insights sul Festival di Sanremo, ma fornisce anche una finestra unica sull'evoluzione della musica italiana e sui cambiamenti nei gusti del pubblico negli ultimi cinque decenni.



Grazie per aver visionato questo report.

Il progetto è ancora in fase di costruzione e ampliamento. Continuerò a lavorare per migliorare e arricchire l'analisi dei dati di Sanremo e altre informazioni correlate.

Per qualsiasi domanda o suggerimento, non esitate a contattarmi.

Di seguito è possibile scaricare il progetto Python utilizzato per questa analisi.

[Progetto Python \(GitHub\)](#)