



Fecha

01/01/2021

28/02/2021

Semana

☐ Sem1

☐ Sem2

☐ Sem3

☐ Sem4

☐ Sem5

☐ Sem6

Geografía

All

Categoría

All

Producto

All

Tiendas

All

Vendedor

All

FP20 Analytics



Dashboard diseñado para el primer reto publicado en LinkedIn.

VENTAS TOTALES

39,20M€

MEDIA VENTAS

2,79K€

MARGEN

11,13M€

▲39,65 %

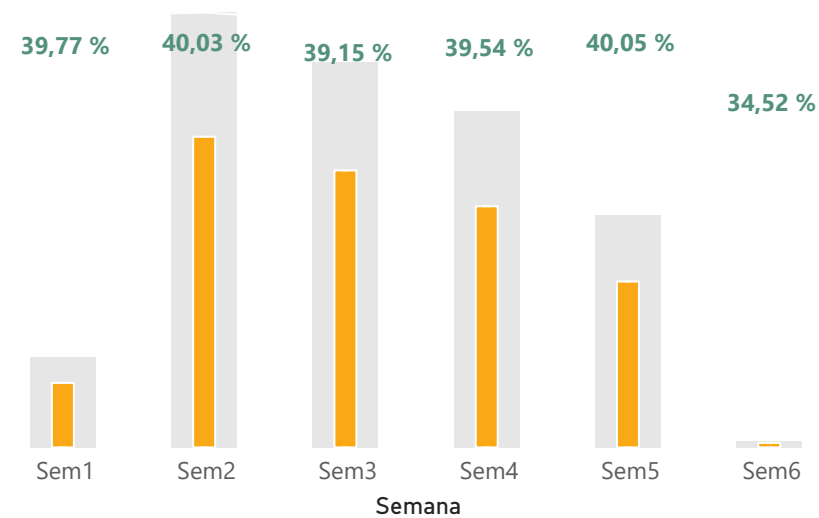
COSTE TOTAL

28,07M€

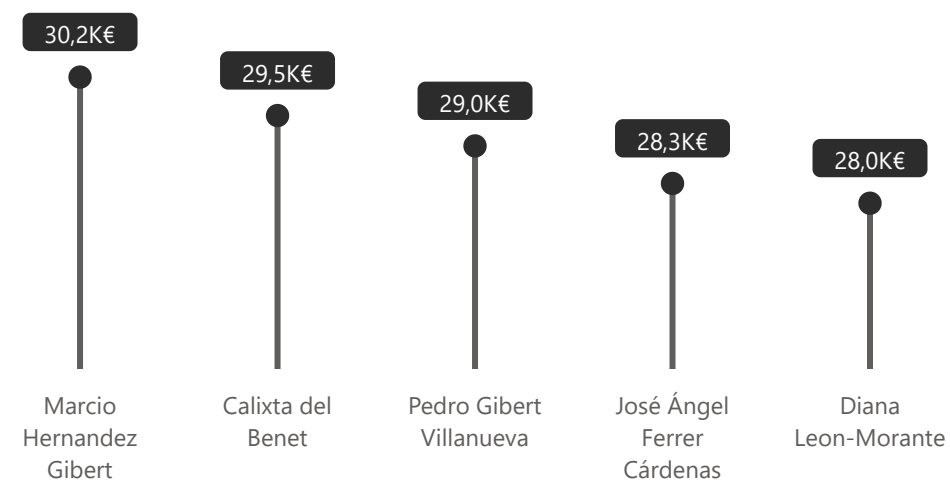
CANTIDAD VENDIDA

18,34K


VENTAS vs COSTES vs %MARGEN



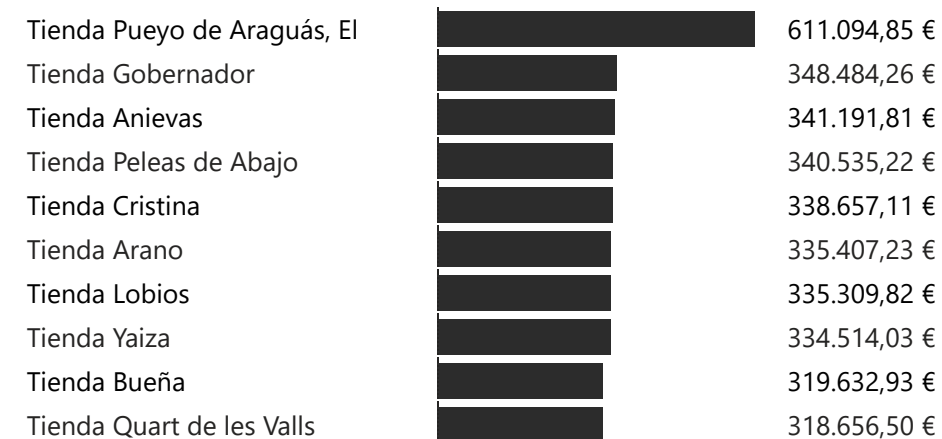
TOP 5 CLIENTES




MEDIA ENVÍOS POR DÍA DE SEMANA



TOP 10 TIENDAS



VENTAS POR CATEGORÍA Y PRODUCTO





Fecha

01/01/2021

28/02/2021

Semana

Sem1

Sem2

Sem3

Sem4

Sem5

Sem6

Geografía

All

Categoría

All

Producto

All

Tiendas

All

Vendedor

All

FP20 Analytics

Dashboard diseñado para el primer reto publicado en LinkedIn.

RANKING VENDEDORES 🏆

- 1

Juanito Pacheco Quintero
- 2

Ricardo Amat Casals
- 3

Evelia Cazorla Girona

Datos del top 1

BICICLETA DE CICLISMO INDOOR
VIXXON SXR-2 CONNECT

Producto más vendido

BICICLETA CICLISMO INDOOR
FFITTECH FUN

Producto con más margen

DETALLE POR VENDEADOR

Vendedor	Ventas	Costes	%Margen	Cantidad	Evolución ventas
Juanito Pacheco Quintero	7.795.632,23 €	5.586.951,06 €	39,53 %	3604	
Ricardo Amat Casals	5.890.232,38 €	4.222.901,72 €	39,48 %	2754	
Evelia Cazorla Girona	4.762.350,45 €	3.429.424,39 €	38,87 %	2224	
Josefa Estevez Abella	4.503.907,05 €	3.213.083,26 €	40,17 %	2149	
Natalia Arellano Gil	4.234.075,92 €	3.038.229,35 €	39,36 %	2023	
Toño Prado-Arco	4.050.928,40 €	2.897.647,14 €	39,80 %	1869	
Teobaldo Peña Tejero	3.166.977,62 €	2.253.359,96 €	40,54 %	1481	
Aureliano Cabezas Sola	2.847.288,08 €	2.045.727,36 €	39,18 %	1315	
Eduardo del Azcona	1.950.936,94 €	1.384.004,62 €	40,96 %	925	

INDICADORES POR REGIÓN 🌐

