

Nama : Muhamad Rama Prasetyo

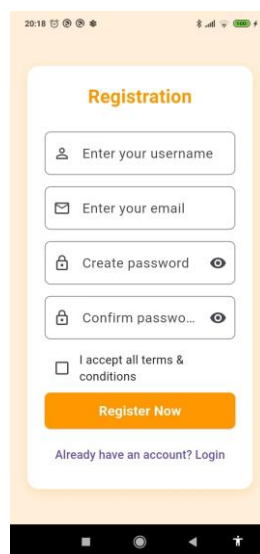
NIM : 2023230015

Laporan Deskripsi tentang My Note App

1. Layar Registrasi (Registration)

Halaman untuk membuat akun baru.

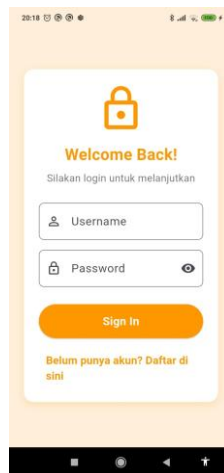
- **Judul:** "Registration" berwarna oranye.
- **Form Input:** Terdapat empat kolom pengisian: *Username*, *Email*, *Create password*, dan *Confirm password*.
- **Fitur Keamanan:** Terdapat ikon mata pada kolom kata sandi untuk melihat/menyembunyikan teks.
- **Persetujuan:** Kotak centang untuk menyetujui "Terms & Conditions".
- **Tombol Utama:** Tombol oranye besar bertuliskan "Register Now".
- **Navigasi:** Tautan di bagian bawah bertuliskan "Already have an account? Login".



2. Layar Masuk (Welcome Back!)

Halaman login untuk pengguna yang sudah terdaftar.

- **Ikon:** Simbol gembok besar berwarna oranye di bagian atas.
- **Teks Sapaan:** "Welcome Back!" diikuti instruksi "Silakan login untuk melanjutkan".
- **Form Input:** Dua kolom input untuk *Username* dan *Password*.
- **Tombol Utama:** Tombol oranye berbentuk lonjong bertuliskan "Sign In".
- **Navigasi:** Teks oranye di bawah yang mengarahkan pengguna untuk mendaftar jika belum punya akun.



3. Layar Beranda (My Note App - Home)

Antarmuka utama aplikasi tempat catatan muncul.

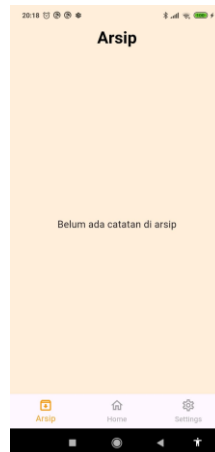
- **Header:** Judul aplikasi "My Note App" di pojok kiri atas.
- **Pencarian:** Bilah pencarian (*Search bar*) dengan ikon kaca pembesar bertuliskan "Search notes...".
- **Konten:** Saat ini kosong dengan keterangan "Belum ada catatan" di tengah layar.
- **Tombol Aksi:** Tombol tambah (+) melayang (*Floating Action Button*) berwarna oranye di pojok kanan bawah untuk membuat catatan baru.
- **Navigasi Bawah:** Menu navigasi dengan tiga ikon: **Arsip**, **Home** (aktif), dan **Settings**.



4. Layar Arsip (Arsip)

Halaman untuk melihat catatan yang telah diarsipkan.

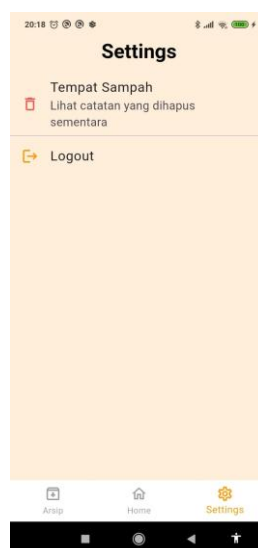
- **Judul:** "Arsip" di bagian tengah atas.
- **Konten:** Layar kosong dengan keterangan "Belum ada catatan di arsip".
- **Navigasi Bawah:** Menu **Arsip** sedang aktif (berwarna oranye).



5. Layar Pengaturan (Settings)

Halaman opsi pengguna dan manajemen aplikasi.

- **Judul:** "Settings" di bagian tengah atas.
- **Menu Tersedia:**
 - **Tempat Sampah:** Opsi untuk melihat catatan yang dihapus sementara (disertai ikon tempat sampah merah).
 - **Logout:** Opsi untuk keluar dari akun (disertai ikon pintu keluar oranye).
- **Navigasi Bawah:** Menu **Settings** sedang aktif (berwarna oranye).



6. Layar Tempat Sampah (Tempat Sampah)

Halaman yang menampilkan catatan yang baru saja dihapus.

- **Header:** Terdapat tombol kembali (panah kiri) dan judul "Tempat Sampah".
- **Konten:** Layar kosong dengan keterangan "Belum ada catatan di tempat sampah".

