

SX4 S-CROSS



THE
NEXT
LEVEL

*Imágenes referenciales.



DISEÑO DINÁMICO
Y MULTIPROPÓSITO



PANTALLA TÁCTIL DE 9" CON
APPLE CAR PLAY Y ANDROID AUTO



ESPACIO Y CONFORT
PARA LARGAS DISTANCIAS



ASISTENTE DE ARRANQUE
EN PENDIENTE

1800 SUZUKI
7 8 9 8 5 4

@suzukiautos.ec

www.suzukiecuador.com

ESPECIFICACIONES TÉCNICAS







Modelo SX4 S-CROSS

MOTOR	
Motor	1.6L VVT
Potencia HP @ r.p.m	115/6,000
Torque NM @ r.p.m	151/4,400
Cilindraje	1586
Sistema de combustión	Gasolina
Distribución de combustible	Inyección Multipunto
DIRECCIÓN	
Sistema de dirección	Asistida eléctricamente (EPS)
TRANSMISIÓN	
Nº de marchas	5MT
Tipo de tracción	2WD
FRENOS	
Delanteros	Discos ventilados
Posterior	Discos
SUSPENSIÓN	
Delantera	MacPherson independiente con resorte helicoidal
Posterior	Barra de torsión con resorte
CAPACIDADES	
Capacidad de pasajeros	5
Capacidad del equipaje (lts)	Con asiento trasero plegado 875 litros Con asiento trasero levantado (posición normal) 430 litros
EXTERIOR	
Neumáticos	215/60R16 Aros de aleación de aluminio
Llanta de emergencia	T135/90D16 De uso temporal
Rieles de techo	
Limpia parabrisas	
Desempañador trasero	
Seguro de compuerta trasera electromagnética	
EXTERIOR LUCES	
Luz frontal de proyección halógena	
Neblineros delanteros	
Limpia parabrisas	
EXTERIOR RETROVISOR	
Retrovisores exteriores color de la carrocería con ajuste eléctrico	

INTERIOR	
Vidrios eléctricos x 4	
Vidrios eléctricos con sistema one touch	
Aire acondicionado manual con calefacción	
Filtro de aire	
Indicador de marcha	
Indicador de cambio de marcha	
INTERIOR VOLANTE	
Volante estilo deportivo con regulación en altura y profundidad	
Volante forrado en cuero	
Volante multifunción con mandos al volante	
Volante función control de límite de velocidad y velocidad crucero	
ENTRETENIMIENTO Y CONFORT	
Apoyabrazos central delantero	
Asientos traseros abatibles 60:40	
Parlantes x 4	
Tweeter x 2	
Radio Touch 9" marca Blaupunkt	
Apple CarPlay y Android Auto conexión por cable	
Apple CarPlay y Android Auto conexión inalámbrica	
Bluetooth	
Puerto USB-A; USB-C y Auxiliar.	
Cámara de retro	

SEGURIDAD	
2 Airbags (conductor y pasajero)	
ABS (Sistema antibloqueo de frenos)	
EBD (Distribución eléctrica de frenado)	
BA (Asistente de frenado de emergencia)	
ESP (Control Electrónico de estabilidad)	
TCS (Control de tracción)	
HSA (Asistente de arranque en pendiente)	
Sistema de anclaje ISOFIX para niños	
Seguro de niños en las puertas traseras	
Anclajes superiores para asiento de niño	

DIMENSIONES Y PESO	
Largo total (mm)	4300 mm
Ancho (mm)	1785 mm
Alto (mm)	1585 mm
Distancia entre ejes (mm)	2600 mm
PBV (Kg)	1.720 kg

COLORES	
	
Negro	Plateado
	
Plomo	Azul
	
Vino	Blanco

