

# 🌟 SOMO: MATUMIZI YA “YEYE” NA “WAO” 🌟

📖 Darasa la Tatu (Grade 3)

🎧 Lengo la Somo:

Kumsaidia mwanafunzi kutumia kwa usahihi maneno “yeye” na “wao” katika sentensi.

## 👤 Utangulizi wa Somo 🎧

Leo tutajifunza maneno mawili muhimu sana katika lugha ya Kiswahili.

Maneno hayo ni YEYE na WAO.

Tutayasoma, tutayatumia, na tutayachezea katika maswali ya kufurahisha 😊🎧

## ◆ Neno “YEYE”

✦ YEYE hutumiwa kumtaja mtu mmoja.

☐ Mfano:

- Amina anasoma. Yeye anapenda vitabu. 📖
- Baba analima. Yeye ni mkulima. 🌾

🗨️ Tunatumia yeye tunapozungumzia mtu mmoja.

## ◆ Neno “WAO”

✦ WAO hutumiwa kutaja watu wengi.

👤👤 Mfano:

- Watoto wanacheza. Wao wanafurahi. 😄😊
- Walimu wanafundisha. Wao ni wachapakazi. 👤👤👤



🗨️ Tunatumia wao tunapozungumzia watu wengi.

☐ Tujifunze kwa Kulinganisha 🔍

Neno Linatumika kwa →

Mfano

Yeye Mtu mmoja  → Yeye anakula 

Wao Watu wengi  → Wao wanacheza 

---

## Mazoezi ya Pamoja



- Mtoto analia. \_\_\_\_ anaumwa.
  - Wasichana wanaimba. \_\_\_\_ wamefurahi.
- 


## ☐ Maswali ya Kujifunza (Chagua Jibu Sahihi)

1. Tunatumia **yeye** kumtaja:
  - a) Watu wengi
  - b) Mtu mmoja
2. Neno **wao** linatumika kwa:
  - a) Mtu mmoja
  - b) Watu wengi
3. Chagua sentensi sahihi:
  - a) Wao anakula
  - b) Wao wanakula
4. Asha anaimba. \_\_\_\_ ana sauti nzuri.
  - a) Yeye
  - b) Wao
5. Watoto wanasoma. \_\_\_\_ wako darasani.
  - a) Yeye
  - b) Wao
6. Baba anafanya kazi. \_\_\_\_ ni mchapa kazi.
  - a) Yeye
  - b) Wao
7. Walimu wanafundisha. \_\_\_\_ wanapenda watoto.
  - a) Yeye
  - b) Wao
8. Mtoto analala. \_\_\_\_ amechoka.
  - a) Yeye
  - b) Wao
9. Wasichana wanakimbia. \_\_\_\_ wanacheza.
  - a) Yeye
  - b) Wao
10. Chagua neno sahihi:  
(Yeye / Wao) hutumika kwa mtu mmoja.

---

## **Hitimisho**

Leo mmejifunza:

✓ **YEYE** – mtu mmoja 

✓ **WAO** – watu wengi 