

## تمرین نهایی پودمان ۲

هدف نهایی در این تمرین، پیاده‌سازی یک وبسایت با قابلیت‌ها و امکانات مشابه با وبسایت [www.darmankade.com](http://www.darmankade.com) است. در این تمرین، باید از html و CSS برای پیاده‌سازی موارد خواسته شده استفاده کنید. تنها پیاده‌سازی مواردی که در تمرین تعریف شده‌اند کافی بوده و احتیاجی به پیاده‌سازی صفحات دیگر نیست.

برای این قسمت از تمرین صفحه اصلی بایستی پیاده‌سازی شود.

صفحه اصلی :

< Header:



- هنگام Scroll صفحات به پایین یا بالا Header می‌تواند ثابت بماند و نیاز به پیاده‌سازی مشابه سایت اصلی نیست.
- پیاده‌سازی dropdown لیست تخصص‌ها و مشاوره آنلاین بدون استفاده از JS نمره امتیازی دارد.

> Search Bar:



- تمام جزئیات مربوطه بایستی مشابه سایت اصلی پیاده‌سازی شود. (تنها پیاده‌سازی ظاهر آن لازم است)

## < بهترین تخصص‌های درمان‌کننده:



- برای پیاده سازی عکس‌ها میتوانید از سایت اصلی استفاده کنید.

## < نظرات و روند درمانی بیماران:



### نظرات و روند درمانی بیماران

شما می توانید تجربه مراجعه کاربران دیگر به پزشکان را بخوانید و از علت مراجعه سایر بیماران و روند درمانی آن‌ها آگاهی یابید.

- نیاز به پیاده‌سازی Slideshow نیست ولی سایر جزئیات بایستی مشابه سایت اصلی باشد.

## < خدمات ویژه:



## < دانلود اپلیکیشن:


### دانلود اپلیکیشن درمانکده



با اپلیکیشن درمانکده با پزشکان و روانشناسان آنلاین مشاوره کنید یا برای ویزیت حضوری آنلاین نوبت بگیرید.

برای دریافت لینک دانلود، شماره موبایل خود را وارد کنید.

ارسال لینک


شماره: \*\*\*\*\* ۰۹۱۲





- پیاده سازی عکس، آیکون‌ها، دکمه ارسال لینک و باکس ورودی شماره تلفن بایستی مشابه سایت اصلی صورت بگیرد.

## < Footer:



درمانکده، ارائه دهنده خدمات آنلاین سلامت (نوبت گیری اینترنتی، مشاوره آنلاین و ...)

سوالات متداول

فوائد و مميزات

شکایات

درباره درمانکده

تماس با ما

مجموعه پزشکی

Instagram

Twitter

LinkedIn

با گیتنام در همراهی درمانکده، اولین نفری باشید که از جدیدترین خبرها، جشنوارهها و تخفیف های ویژه ما مطلع می شوید.


نام خانوادگی


نام

ایمیل

شماره موبایل

ارسال من شوم





- برای تصاویر می‌توانید از سایت اصلی استفاده کنید.

### نکات تکمیلی:

- برای پیاده‌سازی icon می‌توانید از [fontawesome.com](http://fontawesome.com) یا [flaticon.com](http://flaticon.com) یا iconهای خود سایت استفاده کنید.
- برای فونت می‌توانید از فونت‌های وزیر، شبنم، ساحل یا یکان استفاده کنید.
- برای تشخیص رنگ‌ها می‌توانید از امکانات inspect element در مرورگر استفاده کنید.
- برای انجام این قسمت تمرین، مجاز به استفاده از کتابخانه‌ها مانند bootstrap نیستید. در صورت استفاده نمره‌ای به این بخش تعلق نمی‌گیرد.
- استفاده از امکانات css مثل flex و grid مانعی نداشته و توصیه می‌شود.
- پیاده‌سازی صفحات به صورت responsive شامل نمره امتیازی می‌شود.
- تمیزی کد و نامگذاری‌های خوانا حائز اهمیت است و بخش مهمی از نمره این تمرین را در بر می‌گیرد.

موفق باشید