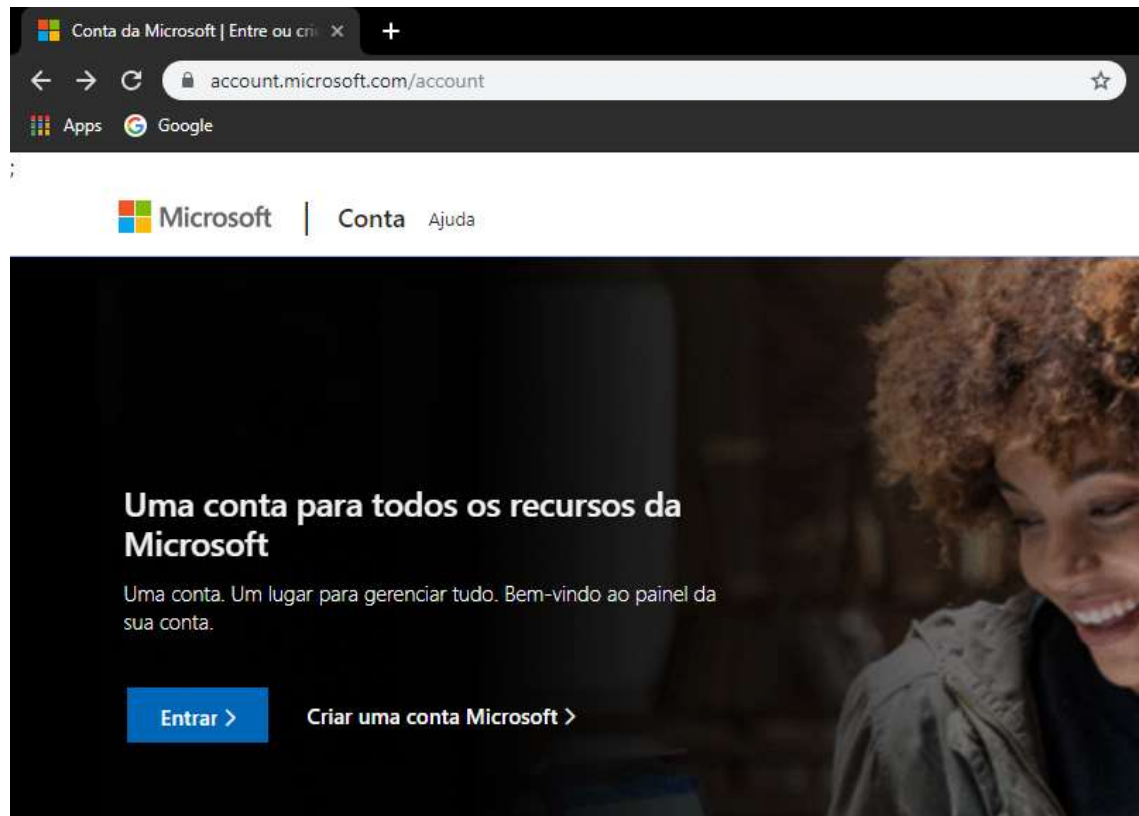


Roteiro para criação de contas no Azure e no Azure DevOps

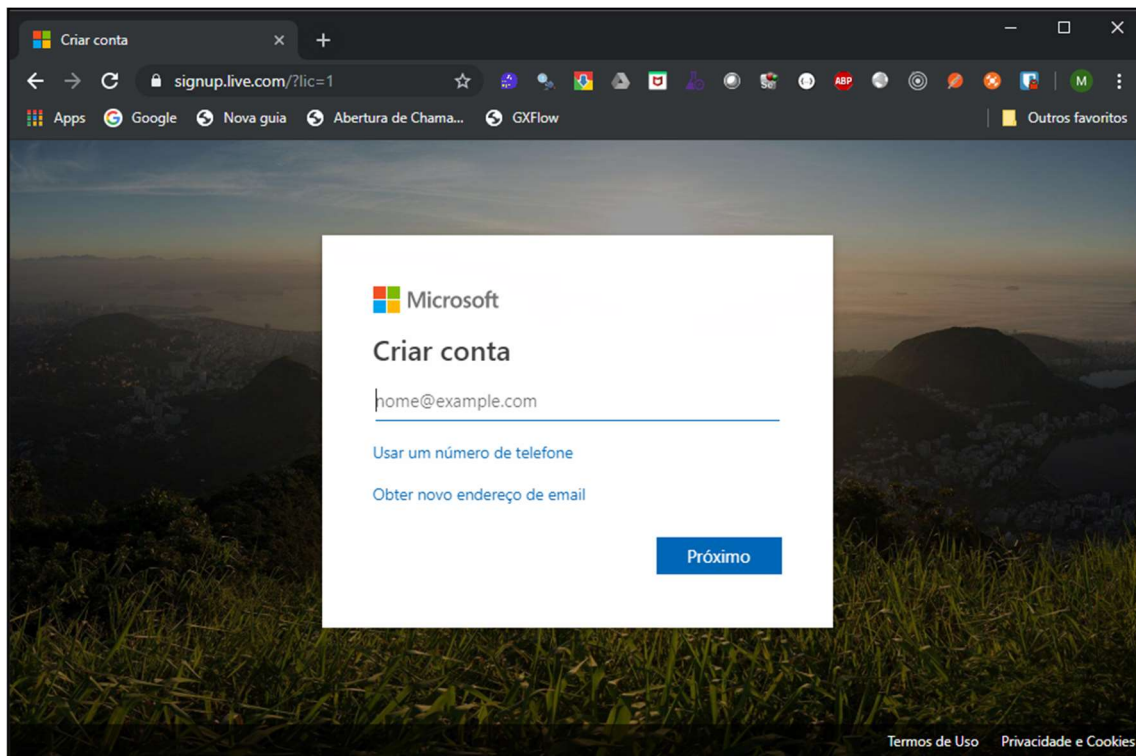
Criação da Conta Microsoft

Inicialmente é necessário criar uma conta Microsoft, para isso acessar a URL <https://account.microsoft.com/account>.


Clicar na opção “Criar uma conta Microsoft”.



Clicar na opção “Obter novo endereço de email”.



Preencher o campo email e clicar em “Próximo”, e prosseguir com o processo de cadastro.





Conta

Suas informações

Privacidade

Segurança



Mario Shimao

devopsuser.agl@outlook.com

① [Adicionar uma imagem de perfil](#)

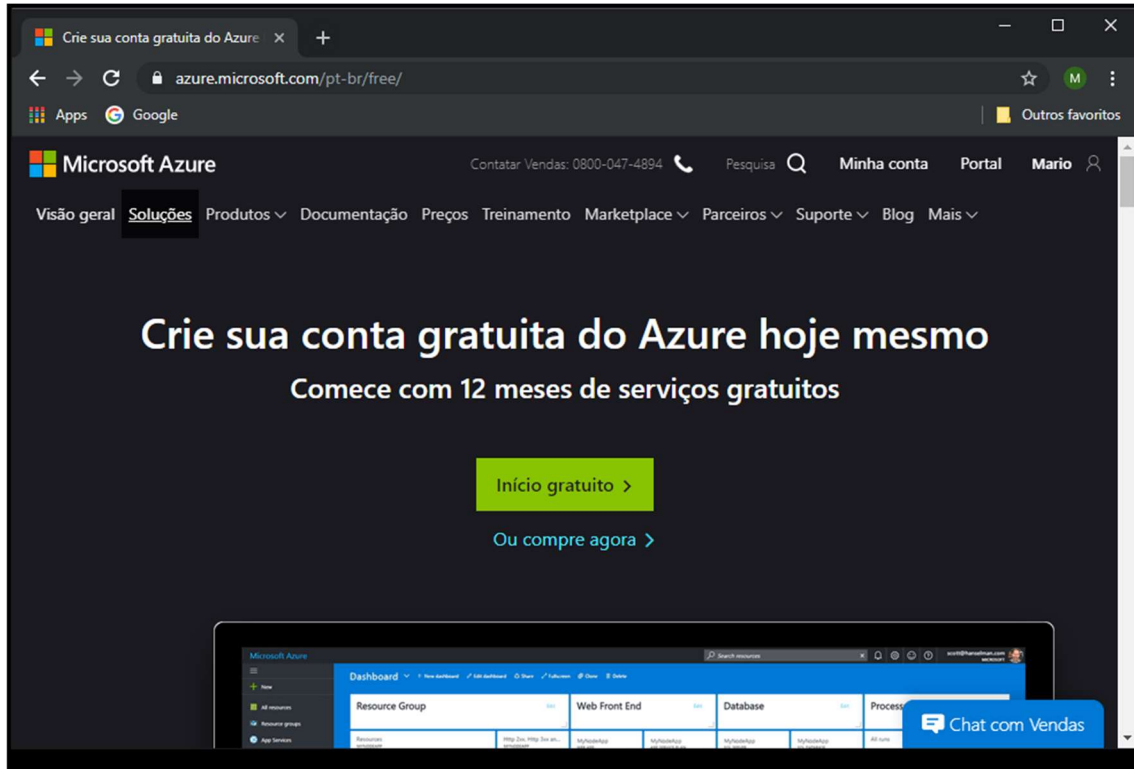
Mais ações ▾

Assinaturas

Família

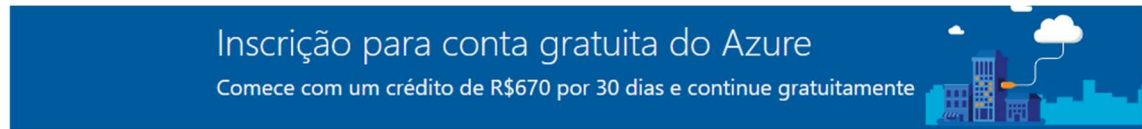
Criar conta no Azure

Para criar a conta no Azure, acesse a URL <https://azure.microsoft.com/pt-br/free/> e clique na opção “Início gratuito”.



Preencher os dados do formulário, será necessário informar um cartão de crédito para habilitar a conta, no entanto nos primeiros 12 meses alguns serviços são gratuitos, além de um crédito 200 dólares por 30 dias.

Informe no campo email, o email da conta Microsoft criado antes.



1 Sobre você

País/Região ⓘ

Brasil

Primeiro nome

Mario

Sobrenome

Shimao

Endereço de email ⓘ

devopsuser.agl@outlook.com

Telefone

(11) 97699-4569

Número do CNPJ Editado

O que está incluído



12 meses de produtos gratuitos

Obtenha acesso gratuito a produtos populares, como *máquinas virtuais*, *armazenamento* e *bancos de dados*, nos primeiros 30 dias e por 12 meses após atualizar a sua conta para o preço pago conforme o uso.



R\$670 de crédito

Use seu R\$670 para experimentar qualquer serviço do Azure em seus primeiros 30 dias, além dos valores de produtos gratuitos.



No mínimo 25 produtos sempre gratuitos

Usufrua de mais de 25 produtos, incluindo *tecnologia sem servidor*, *contêineres* e *inteligência artificial* que são sempre gratuitos. Obtenha esses produtos em seus primeiros 30 dias e, depois que você decidir atualizar, tenha sempre acesso a

Conv

2 Verificação de identidade por telefone

Uma mensagem de texto ou uma chamada telefônica ajuda-nos a garantir que é você.

Código do país

Brasil (+55)

Número de telefone

(11) 97699-4569

Enviar SMS para mim

Telefonar para mim

3 Verificação de identidade por cartão



Solicitamos o número do seu cartão de crédito para verificar sua identidade e evitar bots e spam.

Você não será cobrado se atualizar.

Aceitamos os seguintes cartões:



Nome do Titular do Cartão

Número do cartão

Expira em

CVV

[O que é isto?](#)

Linha de endereço 1

Linha de endereço 2 (opcional)

Cidade

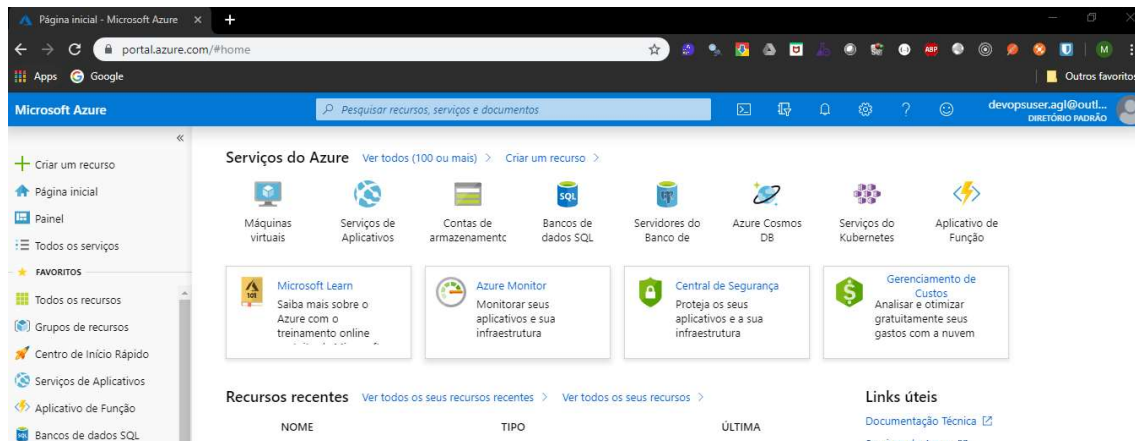
4 Contrato



- ☒ Eu concordo com o [contrato de assinatura](#), [detalhes da oferta](#) e [política de privacidade](#).
- ☐ Eu gostaria de receber informações, dicas e ofertas da Microsoft ou parceiros selecionados sobre o Azure, incluindo o Boletim Informativo do Azure e atualizações de preços, além de outros produtos e serviços da Microsoft.

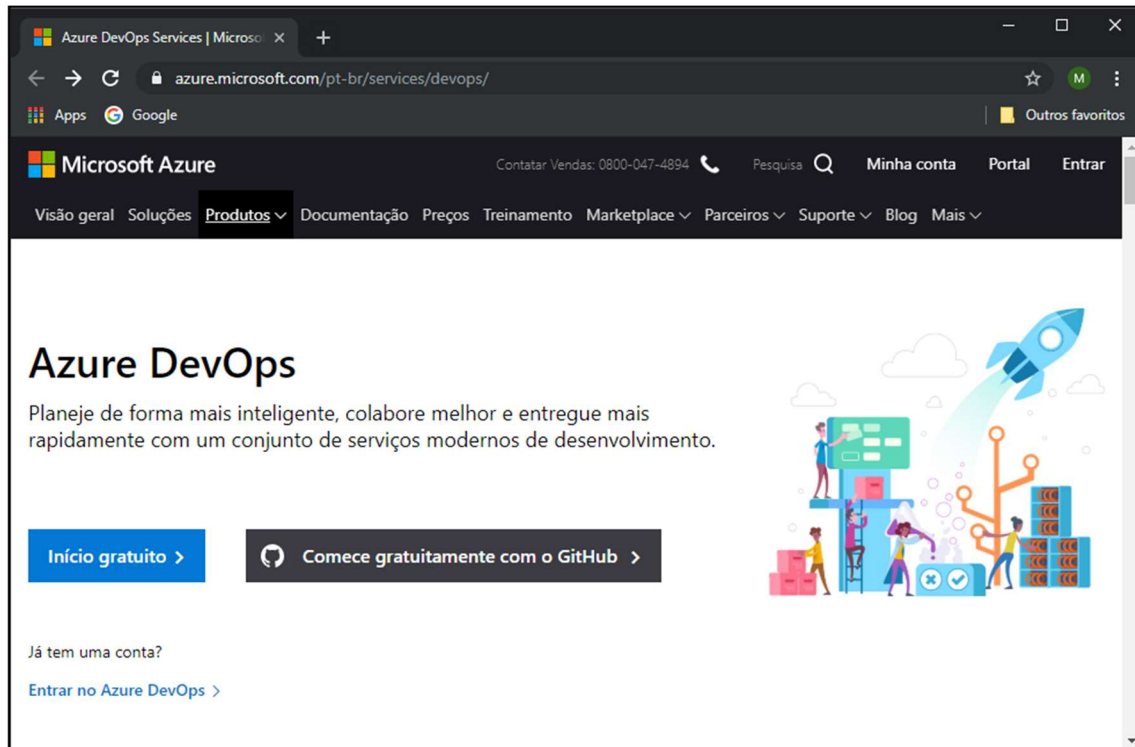
Inscriver-se

Após a criação da conta, acessar a URL <https://portal.azure.com> para acessar o portal de administração do Azure.

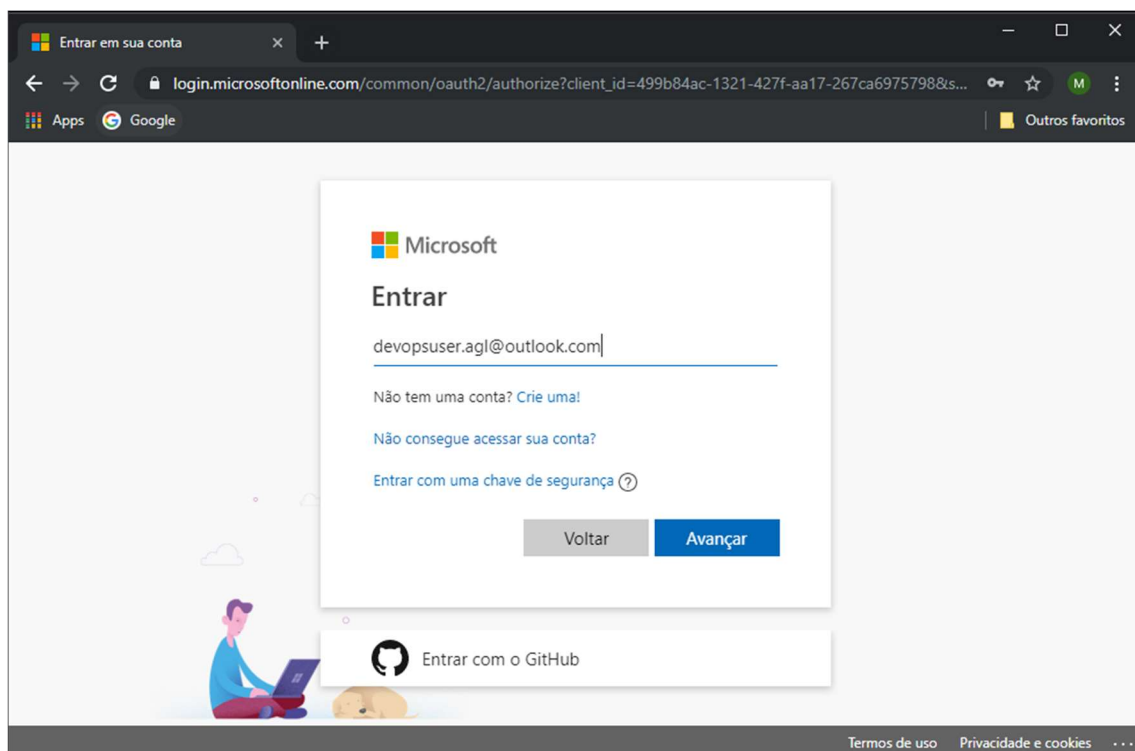


Criação da conta do Azure DevOps

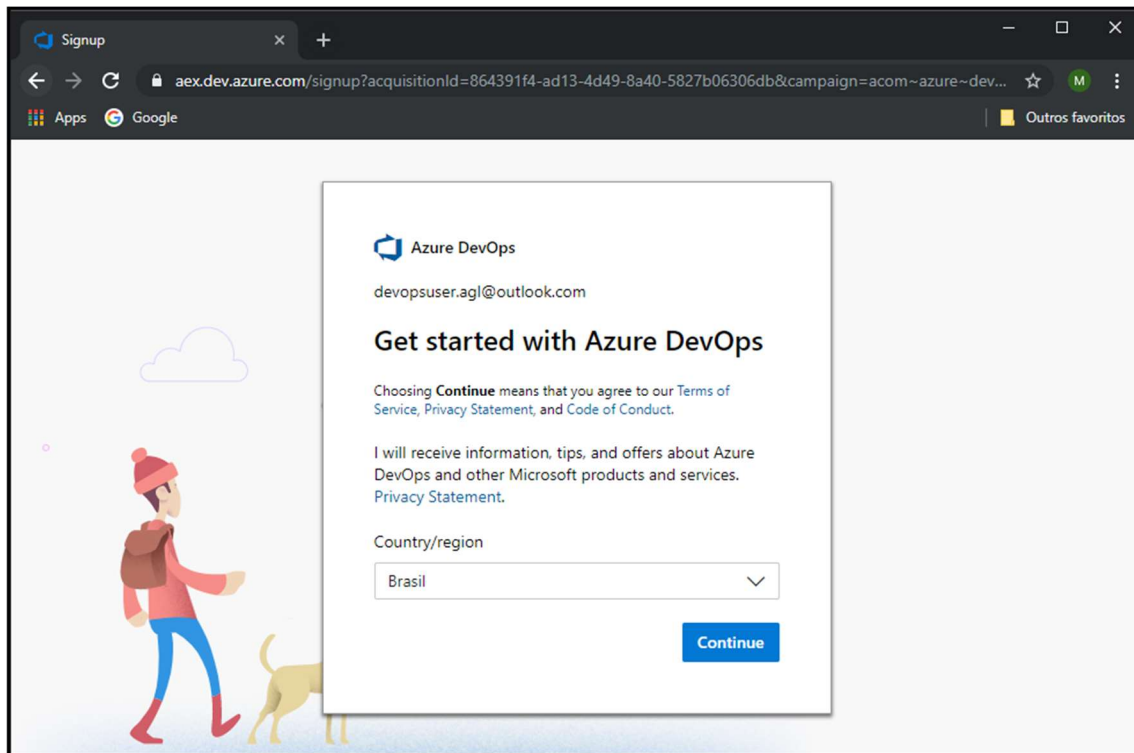
Para criar a conta do Azure DevOps acessar a URL <https://azure.microsoft.com/pt-br/services/devops/> e clique na opção “Início gratuito”.



Logar com a conta Microsoft criada anteriormente.



Selecionar Brasil na opção País.



Com isso será criado uma instância do Azure DevOps com 5 usuários gratuitos. A url da instância será [https://dev.azure.com/\[email\]](https://dev.azure.com/[email]).

