

Roteiro para criação de conta no Azure

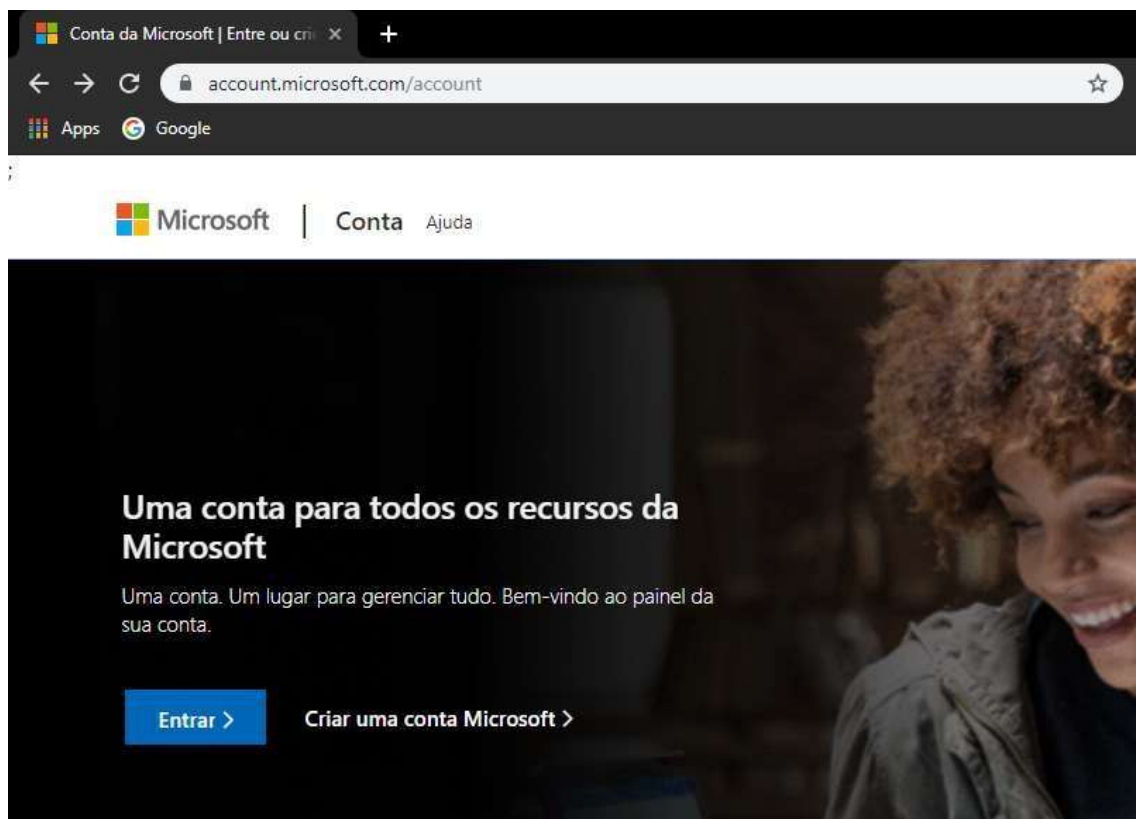
1. Criação da Conta Microsoft

Inicialmente é necessário criar uma conta Microsoft, para isso acessar a URL <https://account.microsoft.com/account>.

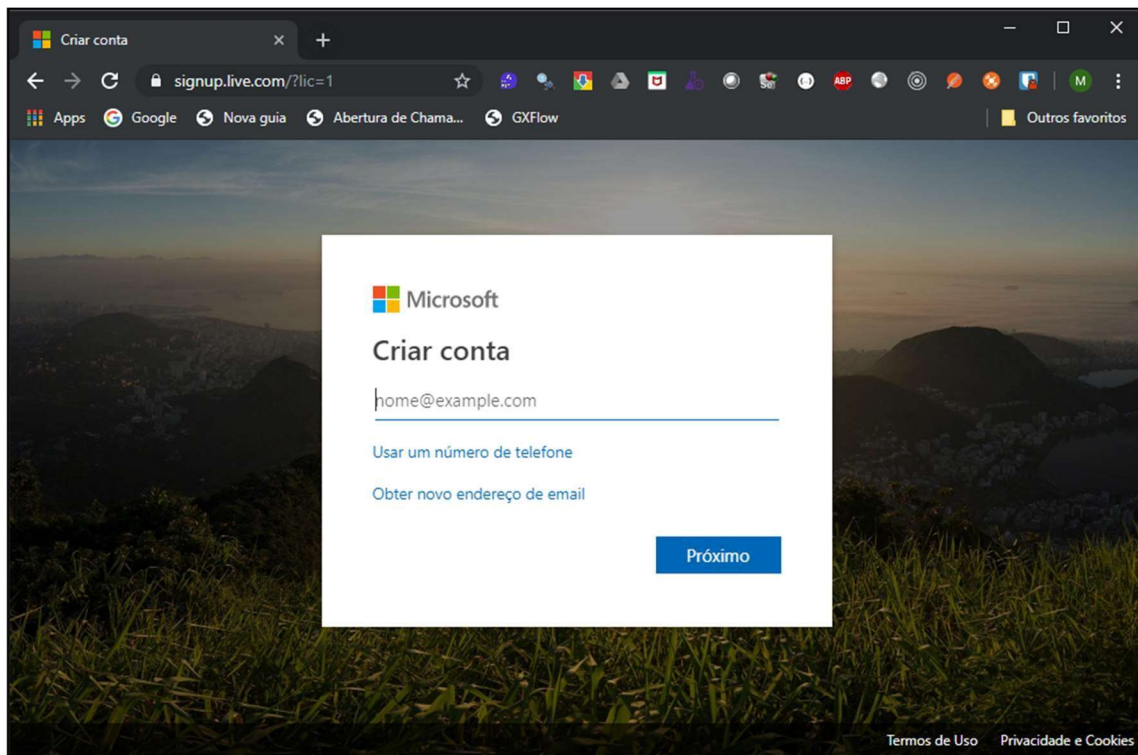
Se já possuir uma conta Microsoft que não seja corporativa pode pular para o item 2.

Não é indicado usar uma conta corporativa, por exemplo mario.shimao@aglsolutions.com.br, porque a sua conta do Azure e da empresa vão ficar vinculadas a esse login.

Clicar na opção “Criar uma conta Microsoft”.



Clicar na opção “Obter novo endereço de e-mail”.



Preencher o campo e-mail e clicar em “Próximo”, e prosseguir com o processo de cadastro.



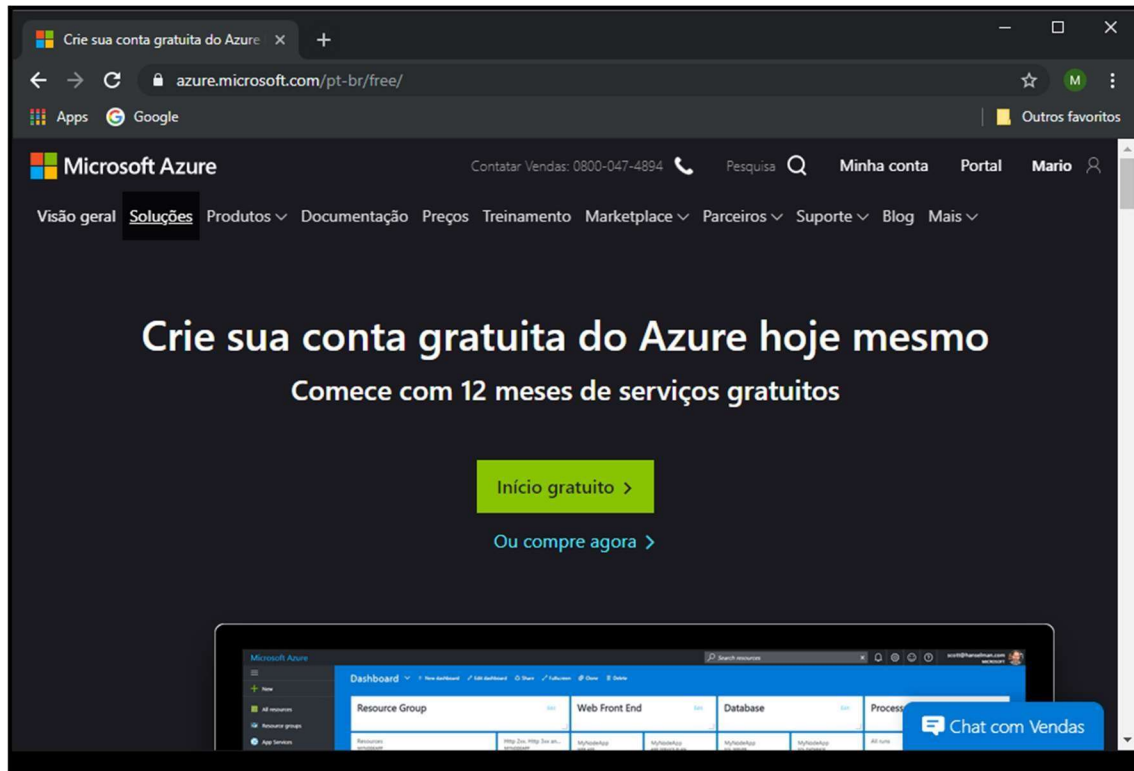
The image shows the Microsoft account creation interface. At the top is the Microsoft logo. Below it is the heading "Criar conta". There is a text input field with the placeholder "Novo email" and a dropdown menu showing "@outlook.com" with a downward arrow. Below the input field are two links: "Usar um número de telefone" and "Usar seu endereço de email". At the bottom right is a blue button labeled "Próximo".



The image shows the Microsoft account profile page. At the top is the Microsoft logo, followed by a navigation bar with "Conta", "Suas informações", "Privacidade", and "Segurança". Below this is a blue header section containing a profile picture placeholder (a white person icon on a blue circle), the name "Mario Shimao", the email address "devopsuser.agl@outlook.com", a link "Adicionar uma imagem de perfil" with an information icon, and a "Mais ações" dropdown menu. Below the blue header is a light gray section with two tabs: "Assinaturas" and "Família".

2. Criar conta no Azure

Para criar a conta no Azure, acesse a URL <https://azure.microsoft.com/pt-br/free/> e clique na opção “Início gratuito”.



Preencher os dados do formulário, será necessário informar um cartão de crédito para habilitar a conta, no entanto nos primeiros 12 meses alguns serviços são gratuitos, além de um crédito 200 dólares por 30 dias.

Informe no campo e-mail, o e-mail da conta Microsoft criado antes.



1 Sobre você

País/Região ⓘ

Brasil ▼

Primeiro nome

Mario

Sobrenome

Shimao

Endereço de email ⓘ

devopsuser.agl@outlook.com

Telefone

(11) 97699-4569

Número do CNPJ Editado

O que está incluído

✓ **12 meses de produtos gratuitos**
Obtenha acesso gratuito a produtos populares, como *máquinas virtuais, armazenamento e bancos de dados*, nos primeiros 30 dias e por 12 meses após atualizar a sua conta para o preço pago conforme o uso.

✓ **R\$670 de crédito**
Use seu R\$670 para experimentar qualquer serviço do Azure em seus primeiros 30 dias, além dos valores de produtos gratuitos.

✓ **No mínimo 25 produtos sempre gratuitos**
Usufrua de mais de 25 produtos, incluindo *tecnologia sem servidor, contêineres e inteligência artificial* que são sempre gratuitos. Obtenha esses produtos em seus primeiros 30 dias e, depois que você decidir atualizar, tenha sempre acesso a

Conv

2 Verificação de identidade por telefone

Uma mensagem de texto ou uma chamada telefônica ajuda-nos a garantir que é você.

Código do país

Brasil (+55) ▼

Número de telefone

(11) 97699-4569

Enviar SMS para mim

Telefonar para mim

3 Verificação de identidade por cartão



Solicitamos o número do seu cartão de crédito para verificar sua identidade e evitar bots e spam.

Você não será cobrado se atualizar.

Aceitamos os seguintes cartões:



Nome do Titular do Cartão

Número do cartão

Expira em

MM

AA

CVV

[O que é isto?](#)

Linha de endereço 1

Linha de endereço 2 (opcional)

Cidade

4 Contrato



- ☒ Eu concordo com o [contrato de assinatura](#), [detalhes da oferta](#) e [política de privacidade](#).
- ☐ Eu gostaria de receber informações, dicas e ofertas da Microsoft ou parceiros selecionados sobre o Azure, incluindo o Boletim Informativo do Azure e atualizações de preços, além de outros produtos e serviços da Microsoft.

[Inscrever-se](#)

Após a criação da conta, acessar a URL <https://portal.azure.com> para acessar o portal de administração do Azure.

