

## 홈페이지 세부 기획안 (외부인 공개용 홈페이지)

참여자 : 이형진 오희정 김건일 류호선 최형식  
김민수 배서희 신재민

% 각 #은 위쪽 큰 범주의 배너를 의미

% 그 안의 번호(1.)는 배너를 구성하는 왼쪽의 목차를 의미

% 세부번호(1.1)은 해당 목차를 클릭했을 때 화면에 들어갔으면 하는 항목을 의미

% 위에 언급되지 않은 내용들은 10/7(금)~10/8(토) 프론트를 짤 때 다시 전달할 예정이며, 궁금한 점 혹은 피드백이 있다면 언제든지 주길 바람!

### #0. 메인화면

#### 1. Entrance 메인화면

: 최대한 깔끔하게 사진 한 장과 "Guest"버튼/ "Login"버튼으로 구성되어 있으며, 자세한 내용은 아래에 첨부된 그림 혹은 ICISTS 홈페이지를 참고하길 바람.

##### 1.1 하단

-KAIST Orchestra와 contact 할 수 있는 방법을 UI를 통해 알려줄 예정.  
"페이스북", "Kakao yellow ID", "Youtube" 로고를 아래에 배치하고, 클릭 시 관련 링크로 연결.

#### 2. Guest Home화면

##### 2.1 왼쪽 위

-KAO 로고를 표시

##### 2.2 오른쪽 위

- #배너와 여러 버튼들(회원가입/로그인/언어설정)이 있을 예정

##### 2.3 위쪽 중앙

-앞으로 있을 실내악과 정기공연에 대해 간단하게 소개하는 창이 있을 예정.  
-화살표 방향으로 넘길 수 있도록 만들었으면 함.

##### 2.4 왼쪽 아래

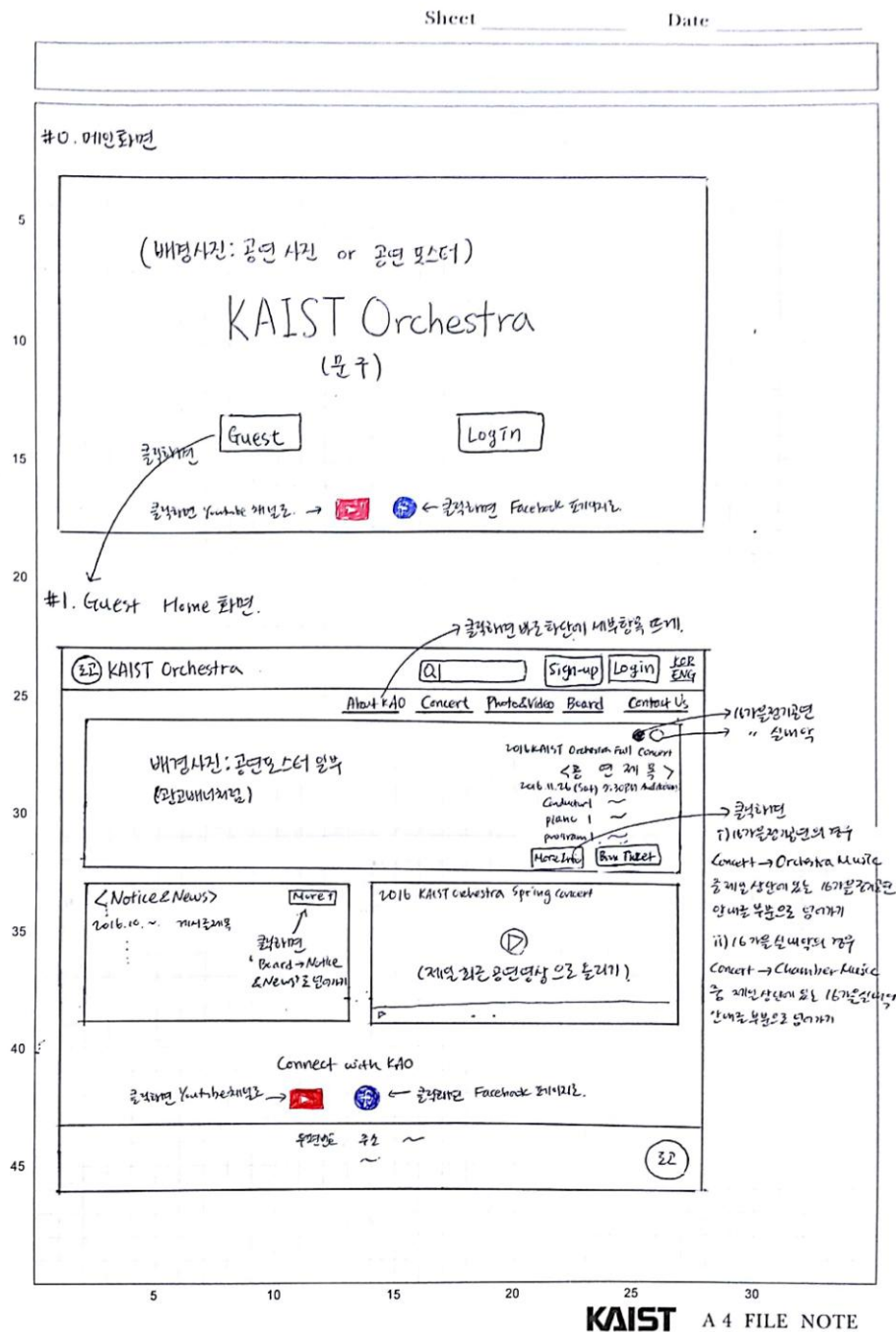
-"Notice & News"칸이 있어 정기공연, 예매, 리크루팅 등의 공지사항을 알릴 예정.

## 2.5 오른쪽 아래

-지난 학기 공연 youtube영상을 링크하여 영상을 쉽게 접할 수 있도록 만들어줄 예정

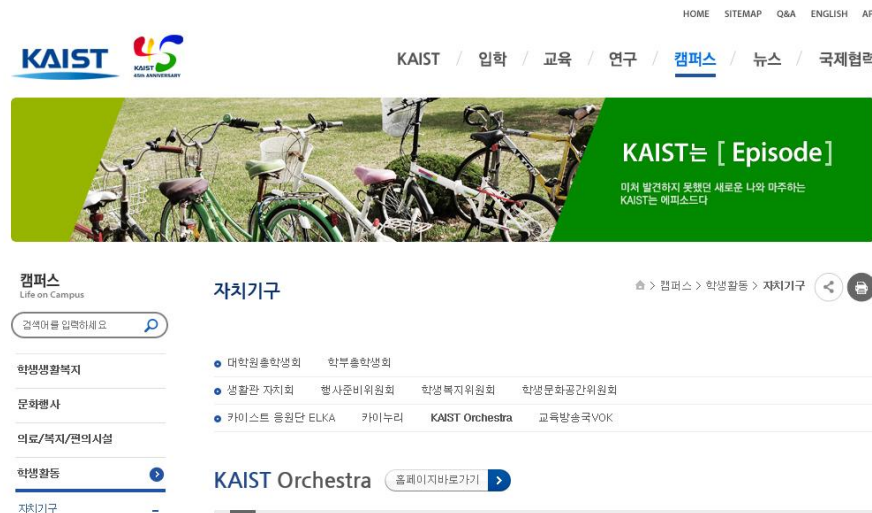
## 2.6 하단

-KAIST Orchestra와 contact 할 수 있는 방법을 UI를 통해 알려줄 예정.  
"페이스북", "Kakao yellow ID", "Youtube" 로고를 아래에 배치하고, 클릭 시 관련 링크로 연결.



## #1. About KAO

- : 각 목차 안에는 또 소규모의 항목선택칸이 있어 1.1 or 1.2를 선택할 수 있게 만듦
- : EX. 카이스트 홈페이지 목차



## 1. History

### 1.1 타임라인

-KAO의 역대 timeline을 정리하는 칸. KAO가 언제 창단 되었는지, 언제 특별자치기구로 승격이 되었는지, 언제 지도교수님이 바뀌었는지, 언제 winter festival을 했는지 등의 정보를 "연표식"으로 알리는 칸.

#### \* 주요 기능

- 왼쪽의 "History" 목차를 선택하면 화면의 오른쪽 부분에 내용이 뜨는 형식.
- 연표 사진이 보여 한눈에 역사를 볼 수 있게끔 했으면 좋겠으며, 화살표를 눌러서 왼쪽/ 오른쪽으로 움직일 수 있게 만들어 줘야 터진 자간 간격이 만들어지는 상황을 방지했으면 좋겠음.

### 1.2 역대 임원진 명단

- 외부인에게 소개하는 용도이며, 1992년부터 창단된 이후 KAO를 이끌었던 임원진들의 명단을 정리하는 칸.
- 1992~2000년대의 회약정보는 "kao주소록"에 명시되어 있으며, 2000년대 ~ 2010년의 자료는 "club cyworld"에, 그리고 2010년~현재는 "페이스북 그룹"에 명시되어 있음. 자료 정리할 때 참고.
- 이름 명단만 소개하는 칸임.

\* 주요 기능

- 왼쪽의 "History" 목차를 선택하면 화면의 오른쪽 부분에 내용이 뜨는 형식.
- "타임라인" 항목 밑에 가로형 목차를 넣어 1990년대/ 2000년대/ 2010년대로 각 항목을 구분하였으면 좋겠음.
- \*\*자세한 내용은 그림 참조.

## 2. Conductor

: 지휘자 선생님의 프로파일. 팸플릿에서 소개하고 있는 것과 동일한 부분.

## 3. Members

### 3.1 임원진소개 (내부구도/ 회장/ 수석진(악장포함)/ 실무진(총무포함))

- 현재(2016년) 임원진을 소개하는 칸이며, 역대 임원진명단 칸과는 다르게 이름만 들어간 칸이 아닌 "회장소개" "악장소개" "총무소개" "임원진명단" 등이 있는 칸.
- 회장과 수석진 그리고 실무진으로 나눠서 구분하며, 수석진에는 악장, 실무진에는 총무를 포함하도록 함.

\* 주요 기능

- 왼쪽 "Members" 목차를 선택하면 화면의 오른쪽 부분에 임원진소개/ 단원소개 항목이 뜨는 형식.
- 가로형 항목으로 "내부구도/ 회장/ 수석진/ 실무진"으로 배열했으면 좋겠으며, 제일 왼쪽에 있는 "내부구도"에는 인수인계서에 나와 있는 위계질서 구도를 첨부했으면 함.
- \*\*자세한 내용은 그림 참조.

### 3.2 단원소개 (first/ second/ viola/ violoncello/ bass/ woodwind/ brass&percussion)

- 현재(2016가을) 해당 학기의 활동 멤버의 이름을 소개하는 칸.
- 단, 이 때 변동이 잦은 공연단원 비공연단원의 구분은 기입하지 않으며, 파트별로 나눠서 소개할 예정.

\* 주요 기능

- 왼쪽 "Members" 목차를 선택하면 화면의 오른쪽 부분에 임원진소개/ 단원소개 항목이 뜨는 형식.
- 이 항목들은 "임원진소개" 항목들 밑에 배열되어 있으며, 마찬가지로 가로형 목차로 각 파트를 구분하였으면 좋겠음.
- 클릭하면 사진과 파트 사진과 함께 활동 단원 명단이 나왔으면 좋겠음

## 4. Partnership

### 4.1 Co-workers

- 충대관현악단(CNUPO) 해당 홈페이지 링크 연동
- 충대의대오케스트라(CMSO) 해당 홈페이지 링크 연동

### 4.2 sponsors

-앞으로 스폰할 때 팸플릿을 보여주는 것에 추가하여 이렇게도 홍보하고 있다라고 확인시켜주는 용도로 사용.

## #2 Concert

: 공연에 대한 전반적인 설명, 지난 공연들에 대한 정보를 확인할 수 있는 공간입니다.

### 1. Concert information

: KAIST Orchestra의 연주활동에 대한 정보 제공

#### \*주요 기능

-내용 배치는 사진을 참고해주세요

-‘Concert information’ 클릭하면 상단 중앙에 ‘Concert information/ 뜸

-‘Concert information’ 밑에 대표사진(세로로 길게 편집) 넣기

-대표사진 밑에 대표설명 적기(양쪽맞춤으로)

-(대표설명)KAIST Orchestra는 매년 2회의 정기공연과 실내악 공연을 하고 있고, KAIST 금요 문화행사, 입학식, 졸업식 등 교내 각종 행사에서 연주를 하기도 합니다. 대외적으로는 대전시립교향악단과의 합동 공연, 이화여대 교환연주, 대전 문화예술의 전당 Winter Festival 등에도 참여하고 있습니다.

### 2. Orchestra Music

: 15년도 봄, 가을, 16년도 봄 공연에 대한 정보 제공

#### \*주요 기능

-내용 배치는 사진을 참고해주세요

-‘Orchestra Music’ 클릭하면 상단 중앙에 ‘Orchestra Music’ 뜸

-‘Orchestra Music’ 밑에 대표사진(세로로 길게 편집) 넣기

-대표사진 밑에 대표설명 적기(양쪽맞춤으로)

-(대표설명)정기공연은 KAIST Orchestra의 가장 크고 비중 있는 연주활동으로, 매년 봄과 가을에 대강당에 열립니다. 주로 봄에는 하나의 테마로 묶이는 비교적 대중적인 곡들을, 가을에는 서곡, 협주곡, 교향곡과 같은 정통 클래식을 연주합니다.

-대표설명 밑에 최근 순서로 공연소개 배열

아래는 공연소개에 대한 2가지 제안입니다.

-제안 1) 제목 + 간단한 공연 소개글 + 포스터 + 곡 소개

-제안 2) 제목 + 포스터 + 팸플렛(클릭으로 페이지 넘기는 식)

### 3. Chamber Music

: 15년도 봄, 가을, 16년도 봄 실내악 공연에 대한 정보 제공

#### \*주요 기능

-내용 배치는 사진을 참고해주세요

-‘Chamber Music’ 클릭하면 상단 중앙에 ‘Chamber Music’ 뜸

-‘Chamber Music’ 밑에 대표사진(세로로 길게 편집) 넣기

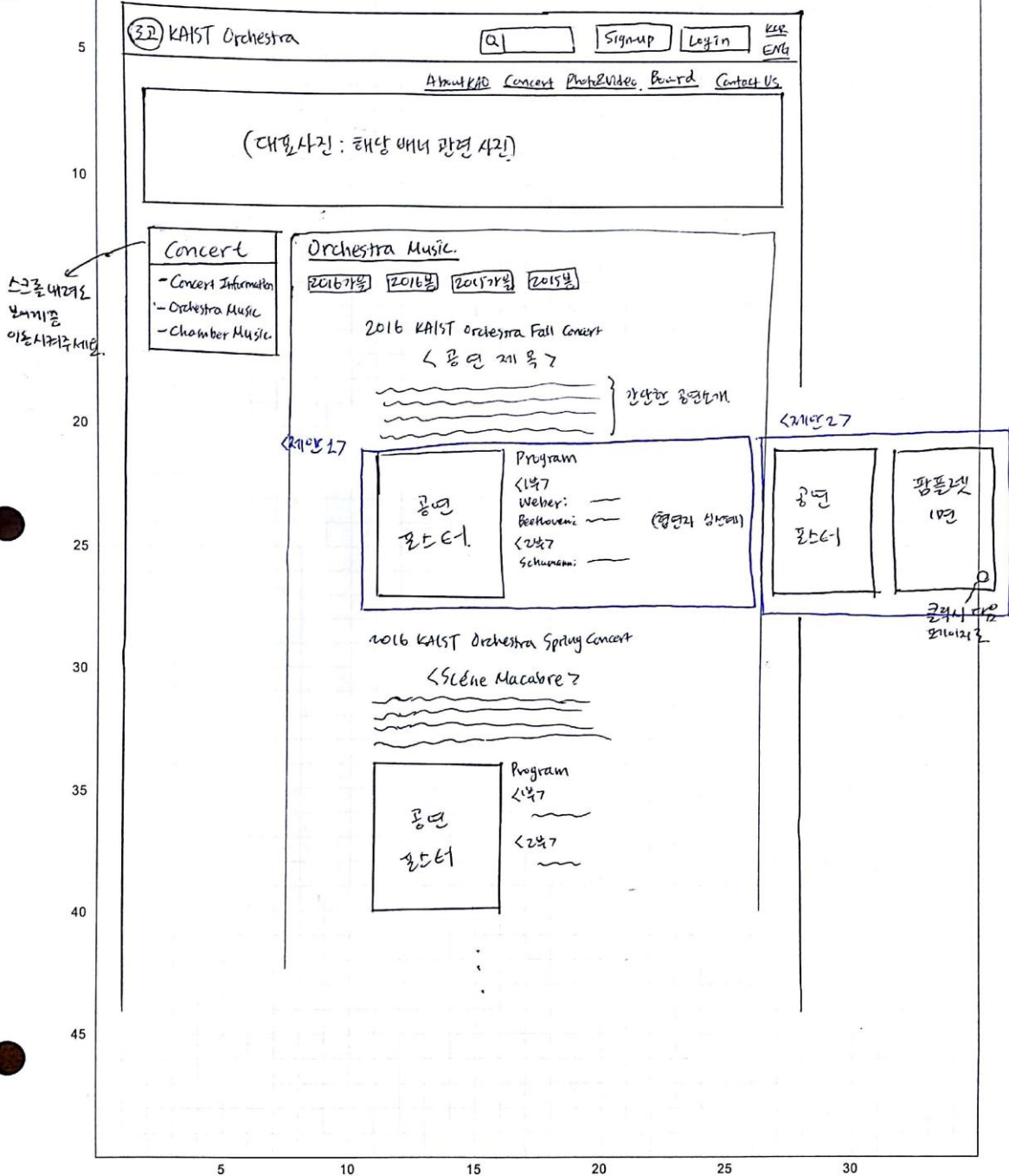
-대표사진 밑에 대표설명 적기(양쪽맞춤으로)

-(대표설명)KAIST Orchestra는 매년 봄과 가을에 미래홀에서 실내악 공연을 엽니다. 실내악은 하나의 악기가 각각의 파트를 연주하고, 모든 연주자가 동등한 음악적 관심을 공유한다는 특징을 가집니다. 정통 클래식, 재즈, 뉴에이지 등 다양한 장르에 단원들 개개인의 개성이 녹아있는 연주를 보실 수 있습니다.

-대표설명 밑에 최근 순서로 공연소개 배열

-제안) 포스터 + 공연 구성원, 곡 소개

#2-!배너 클릭시. (예시: Concert - Orchestra Music 클릭 시)



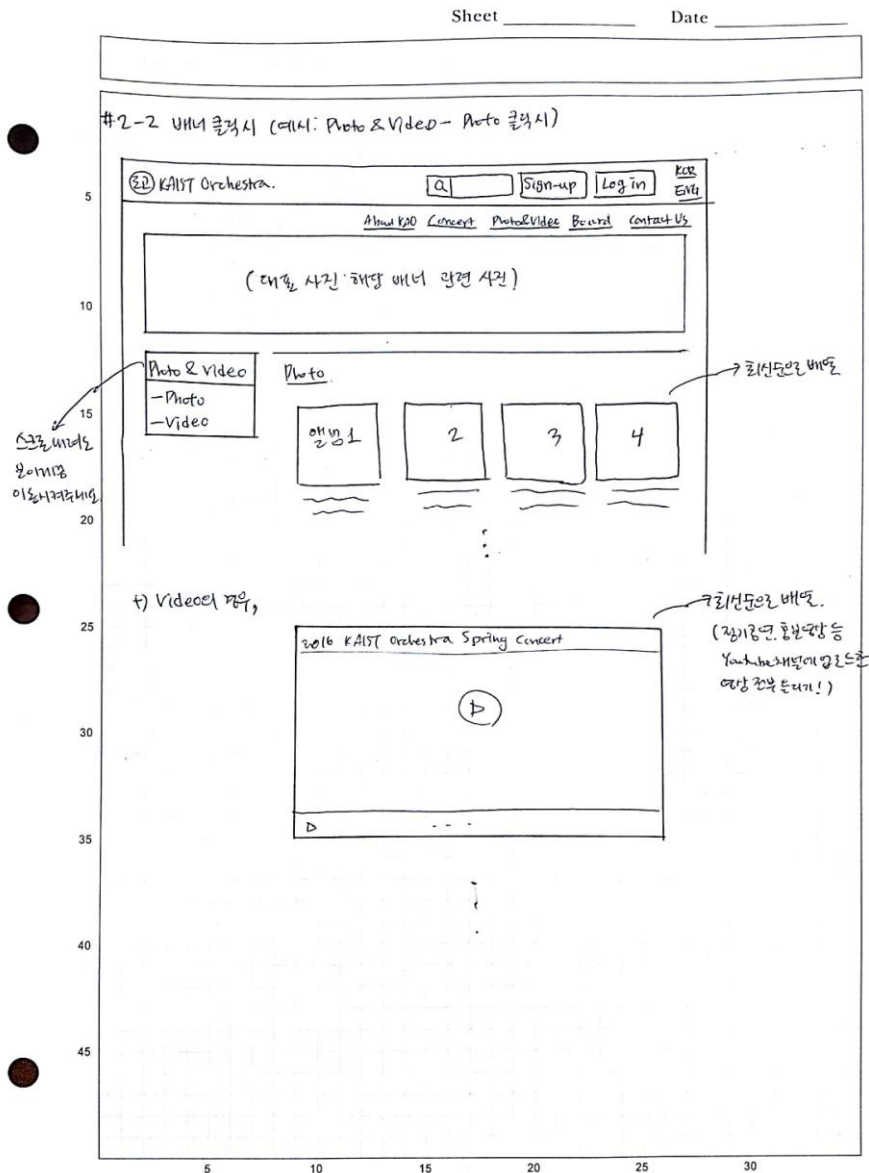
### #3. Photo & Video

#### 1. Photo

- 대표적인 활동별 사진을 보여주는 칸
- 칸막이 식으로 나눠서 사진 업로드

#### 2. Video

- Youtube link를 걸어 지난 정기공연 영상을 연차 별로 볼 수 있게 만들었으면 함. 이 때, 스크롤 형식으로 동영상을 볼 수 있게 했으면 좋겠음. (제일 위쪽일수록 제일 최근 공연영상)
- 왼쪽에는 연대별 목차를 두어 클릭 시 해당 화면으로 스크롤 되었으면 함. (Ex. 2016 봄 정기공연)





## #4. Board

### 1. Notice & News

- 일반적으로 생각하는 공지용 게시판
- 정기공연/실내악 공연 정보, 공연예매 정보, 리크루팅 정보, KAO Event 소식 등의 내용을 이 게시판을 통해 공식적으로 알림.
- 홈페이지 "입장화면>메인화면"에서 Notice & News를 클릭하면 이 배너로 넘어옴.

### 2. FAQ

- 그동안 KAO에 많이 들어오던 질문들과 그에 대한 답변을 정리하는 칸.
- 현재 사용하고 있는 FAQ 내용들을 그대로 사용하면 될 듯 함.

### 3. Q&A

- 외부인들의 질문사항을 받는 목적의 칸.
- 외부인들이 올리는 게시판의 형태로, 특정 절차(비밀번호 설정/ 공개-비공개 설정 등)를 거친 후 게시글이 업로드 되는 형식.

### 4. KAO 공연 후기

- KAO에게 하고 싶은 말이나 공연을 보고 난 후기를 등록하는 곳.
- 설문조사 이벤트와 별개로 진행되는 공연 후기 게시판일지 아니면 설문조사+공연후기 조사를 이 목차를 통해서 진행할지는 아직 미정.

## #5 Contact Us

: KAO 활동에 대한 정보를 볼 수 있는 곳, 궁금한 점을 물어볼 수 있는 연락처 제공

### \*주요기능

- 'Contact Us' 클릭하면 상단 중앙에 'Contact Us' 뜸
- 'Contact Us' 밑에 대표사진(세로로 길게 편집) 넣기
- 대표사진 밑에 대표설명 적기(양쪽맞춤으로)
  - (대표설명) KAIST Orchestra는 여러 가지 SNS를 통해 소식을 전하고 소통을 하고 있습니다.

-Youtube 채널 'Orchestra KAIST'에 정기공연 영상과 각종 홍보영상들을 업로드하고 있습니다.

-YellowID '카이스트오케스트라'를 통해 실내악, 정기공연 안내메시지와 이벤트 안내글을 보내드리고 있습니다.

-Facebook 페이지 <https://www.facebook.com/kaistorchestra>를 통해 신입단원 모집, 공연 및 이벤트에 대한 안내를 하고 있습니다.

-E-mail [kaistorchestra.official@gmail.com](mailto:kaistorchestra.official@gmail.com)로 질문을 주시면 답변해드립니다.

KAIST Orchestra에 대해 궁금한 사항이 있다면 Yellow ID, Facebook, E-mail로 문의바랍니다.

-Youtube, Yellow ID, Facebook 단어 앞에 해당 로고를 넣어주세요.