

Test Cases

Оформлення замовлення 5

C5: Додати товар в кошик

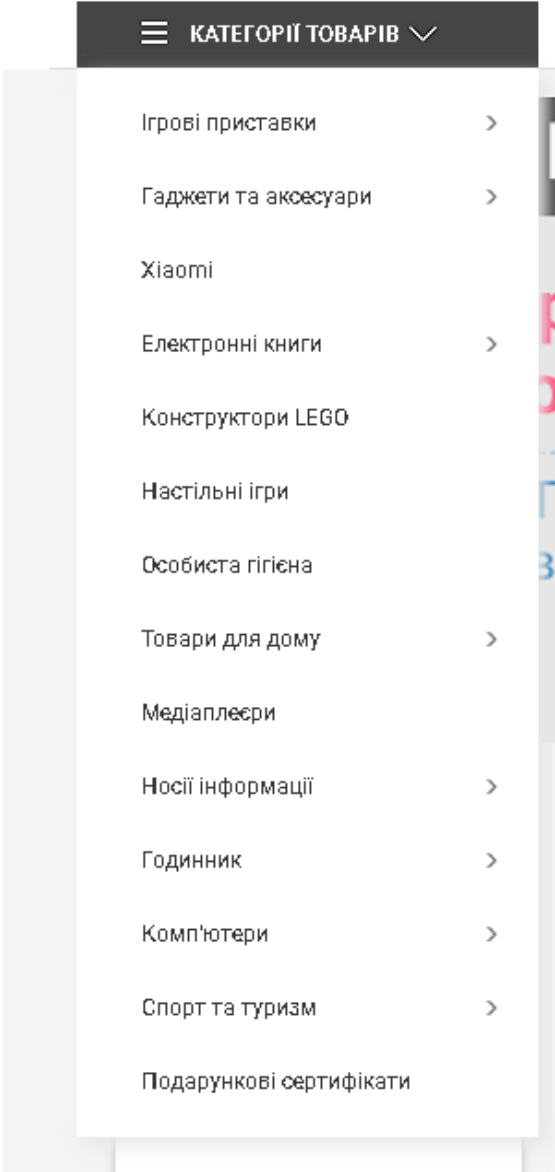

Type	Priority	Estimate	References
Other	Medium	None	None
Automation Type			
None			

Preconditions

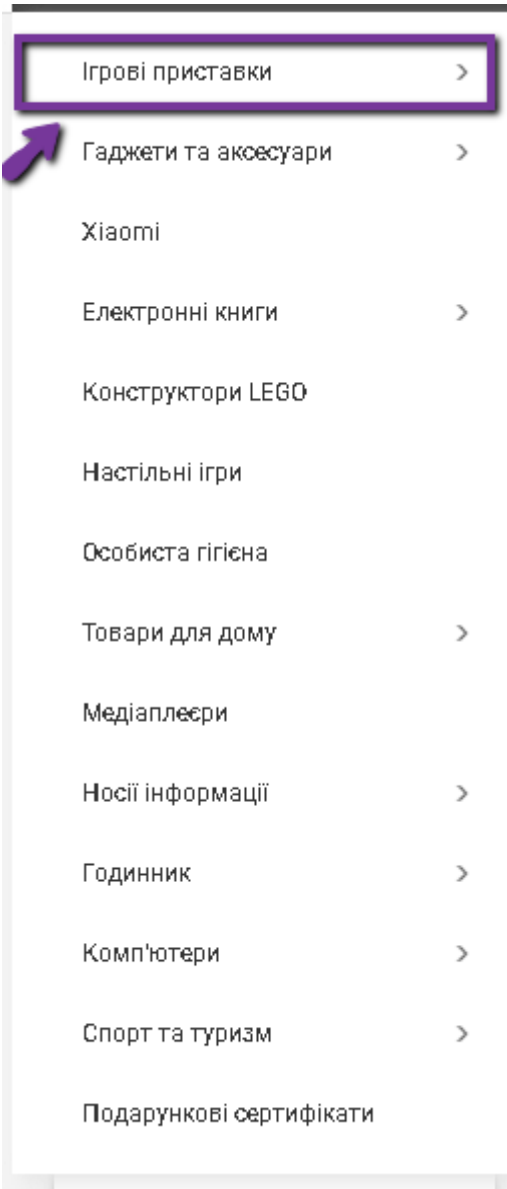
Відкрити сайт "https://up2date.com.ua/"  
Товар повинен бути в наявності

Steps

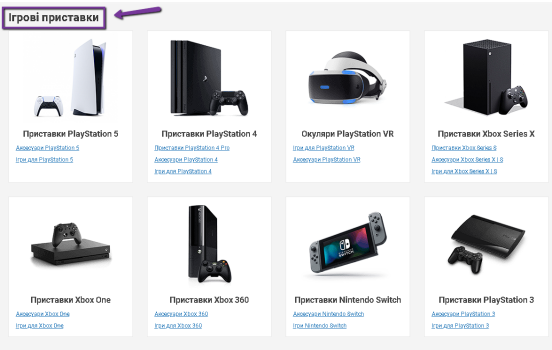
1	Натиснути "Категорія товарів"	Відкривається сторінка з під-категоріями
---	-------------------------------	--



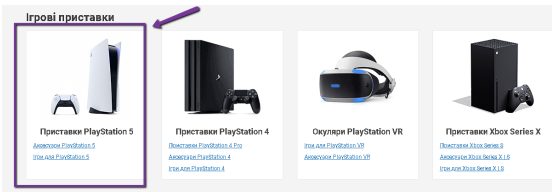
2 Натиснути пункт "ігрові приставки"



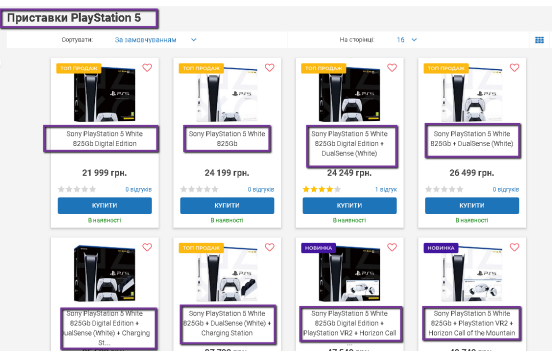
Відкривається сторінка з ігровими приставками



3 Натиснути на ігрову приставку "PlayStation 5"

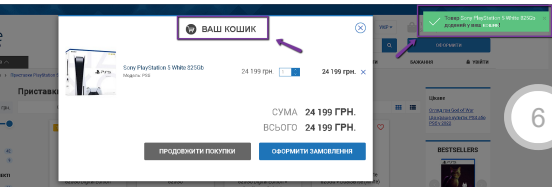


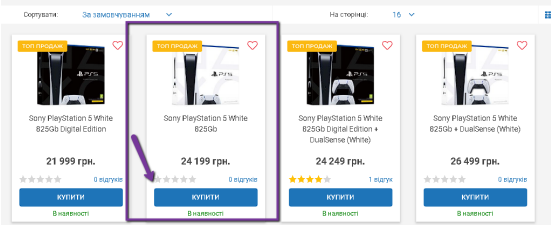
В нас відкрилась сторінка з ігровою приставкою "PlayStation 5"



4 Обрати потрібний варіант з пропонованих та натиснути кнопку "купити"

В нас відкривається вікно з назвою "Ваш кошик" та появляється сповіщення зверху в правому углі





C1: Перевірити які данні повинен вводити покупець

Type	Priority	Estimate	References
Other	Medium	None	None
Automation Type			
None			

Preconditions

Відкрити сайт <https://up2date.com.ua/>  
Додати бажаний товар в кошик

Steps

1	Натиснути на кнопку"Оформити"	Відкривається сторінка "Оформлення замовлення"
2	Перевірити які данні повинен вводити покупець для оформлення замовлення	При оформленні замовлення покупець повинен ввести наступні данні: 1.Ім'я 2.Прізвище 3.Номер телеф ону 4.Електронну почту
3		

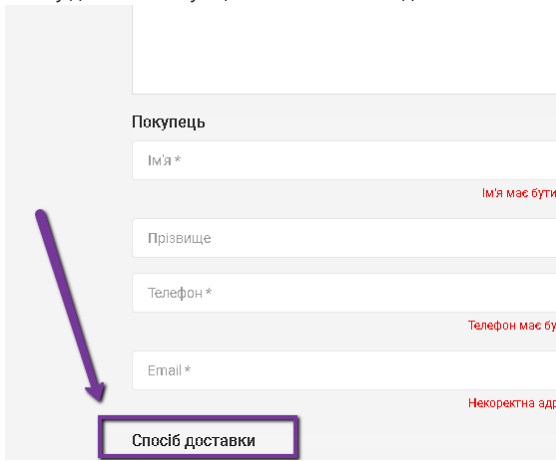
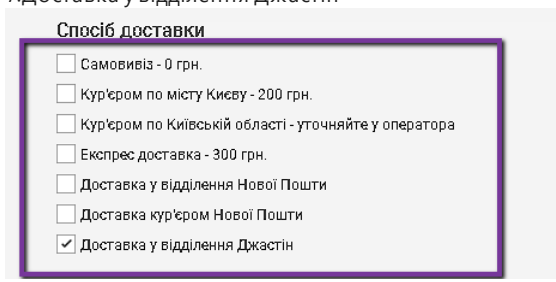
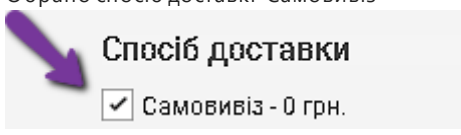
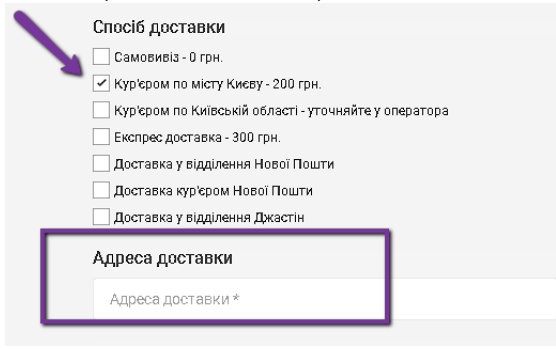
C2: Перевірити спосіб доставки

Type	Priority	Estimate	References
Other	Medium	None	None
Automation Type			
None			

Preconditions

Відкрити сайт <https://up2date.com.ua/>  
Додати бажаний товар в кошик  
перейти на сторінку "Оформити"

## Steps

- |   |  |
|---|--|
| <p>1 Знизу даних покупця повинен бути текст "Спосіб доставки"</p>                     | <p>Знизу даних покупця є текст "Спосіб доставки"</p>   |
| <p>2 Перевірити які є способи доставки</p>  | <p>Знизу тексту "Спосіб доставки" є наступні варіанти доставки:</p> <ol style="list-style-type: none"> <li>1.Самовивіз</li> <li>2.Кур'єром по місту Київ</li> <li>3.Кур'єром по Київській області - уточняйте у оператора</li> <li>4.Експрес доставка - 300 грн.</li> <li>5.Доставка у відділення Нової Пошти</li> <li>6.Доставка кур'єром Нової Пошти</li> <li>7.Доставка у відділення Джастін</li> </ol>  |
| <p>3 Поставити чекбокс на "Самовивіз - 0 грн."</p>                                    | <p>Обрано спосіб доставки "Самовивіз"</p>    |
| <p>4 Поставити чекбокс на "Кур'єром по місту Києву - 200 грн."</p>                    | <p>Обрано спосіб доставки "Кур'єром по місту Києву - 200 грн."<br/>В нас відкривається вікно з Адресом доставки</p>    |
| <p>5 Поставити чекбокс на "Кур'єром по Київській області - уточняйте у оператора"</p> | <p>Обрано спосіб доставки "Кур'єром по Київській області - уточняйте у оператора"</p>  |

В нас відкривається вікно з Адресом доставки

**Спосіб доставки**

☐ Самовивіз - 0 грн.

☐ Кур'єром по місту Києву - 200 грн.

☒ Кур'єром по Київській області - уточняйте у оператора

☐ Експрес доставка - 300 грн.

☐ Доставка у відділення Нової Пошти

☐ Доставка кур'єром Нової Пошти

☐ Доставка у відділення Джастін

**Адреса доставки**

Адреса доставки \*

6 Поставити чекбокс на "Експрес доставка - 300 грн."

Обрано спосіб доставки "Експрес доставка - 300 грн."

В нас відкривається вікно з Адресом доставки

**Спосіб доставки**

☐ Самовивіз - 0 грн.

☐ Кур'єром по місту Києву - 200 грн.

☐ Кур'єром по Київській області - уточняйте у оператора

☒ Експрес доставка - 300 грн.

☐ Доставка у відділення Нової Пошти

☐ Доставка кур'єром Нової Пошти

☐ Доставка у відділення Джастін

**Адреса доставки**

Адреса доставки \*

7 Поставити чекбокс на "Доставка у відділення Нової Пошти"

Обрано спосіб доставки "Доставка у відділення Нової Пошти"

В нас появляється текст з Адресом доставки та підпунктами:

1. Область
2. Місто
3. Відділення нової пошти

**Спосіб доставки**

☐ Самовивіз - 0 грн.

☐ Кур'єром по місту Києву - 200 грн.

☐ Кур'єром по Київській області - уточняйте у оператора

☐ Експрес доставка - 300 грн.

☒ Доставка у відділення Нової Пошти

☐ Доставка кур'єром Нової Пошти

☐ Доставка у відділення Джастін

**Адреса доставки**

1. Чернівецька область

2. Місто \*

3. Відділення Нової Пошти \*

8 Поставити чекбокс на "Доставка кур'єром Нової Пошти"

Обрано спосіб доставки "Доставка кур'єром Нової Пошти"

В нас появляється текст з Адресом доставки та підпунктами:

1. Область
2. Місто
3. Адреса доставки

**Спосіб доставки**

☐ Самовивіз - 0 грн.

☐ Кур'єром по місту Києву - 200 грн.

☐ Кур'єром по Київській області - уточняйте у оператора

☐ Експрес доставка - 300 грн.

☐ Доставка у відділення Нової Пошти

☒ Доставка кур'єром Нової Пошти

☐ Доставка у відділення Джастін

**Адреса доставки**

1. Чернівецька область

2. Місто \*

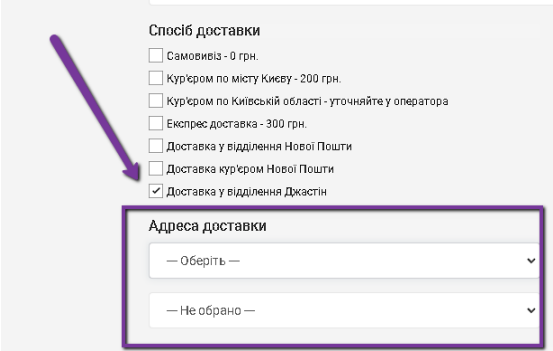
3. Адреса доставки \*

6

9

Поставити чекбокс на "Доставка у відділення Джастін"

Обрано спосіб доставки "Доставка у відділення Джастін"  
В нас появляється текст з адресом доставки та підпунктами які потрібно обрати:



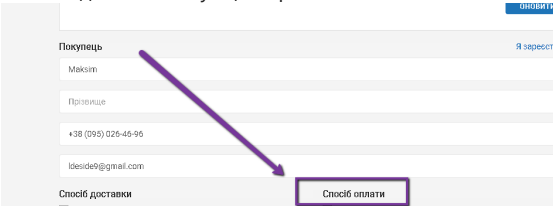
C3: Перевірити спосіб оплати

Type	Priority	Estimate	References
Other	Medium	None	None
<b>Automation Type</b>			
None			
Preconditions			
Відкрити сайт <a href="https://up2date.com.ua/">https://up2date.com.ua/</a> Додати бажаний товар в кошик перейти на сторінку "Оформити"			
Steps			

1

Нижче данних покупця зправа довжен бути текст "Спосіб оплати"

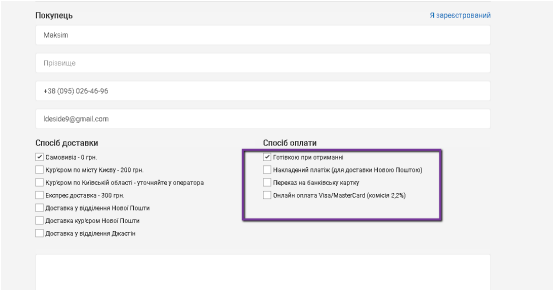
Нижче данних покупця зправа є текст "Спосіб оплати"

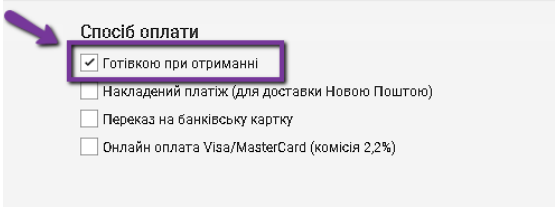


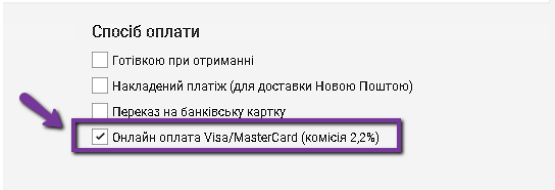


2

Перевірити які є способи оплати

Знизу тексту "Спосіб оплати" є наступні варіанти оплати:  
Готівкою при отриманні  
Накладений платіж (для доставки Новою Поштою)  
Переказ на банківську картку  
Онлайн оплата Visa/MasterCard (комісія 2,2%)

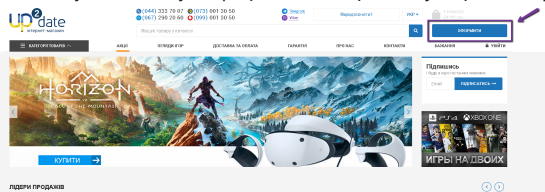


3	Поставити чекбокс "Готівкою при отриманні"	Обрано спосіб оплати "Готівковою при отриманні"
		
4	Поставити чекбокс "Накладений платіж (для доставки Новою Поштою)"	Обрано спосіб оплати "Накладений платіж (для доставки Новою Поштою)"
		
5	Поставити чекбокс "Переказ на банківську картку"	Обрано "Переказ на банківську картку"
		
6	Поставити чекбокс "Онлайн оплата Visa/MasterCard (комісія 2,2%)"	Обрано "Онлайн оплата Visa/MasterCard (комісія 2,2%)"
		

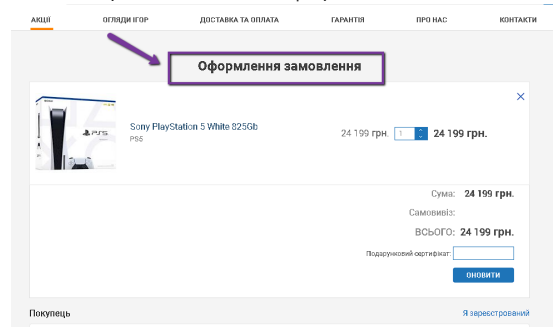
C6: Оформити замовлення

Type	Priority	Estimate	References
Other	Medium	None	None
Automation Type			
None			
Preconditions			
Відкрити сайт "https://up2date.com.ua/"			
Товар повинен бути в наявності			
Додати товар в кошик			
Steps			

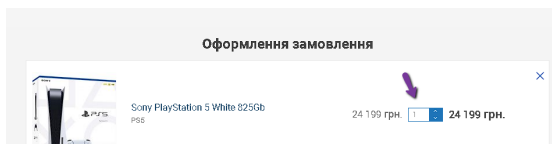
## 1 Натиснути кнопку "Оформити" в правому верхньому углі



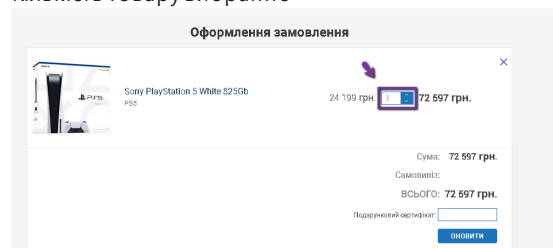
## В нас відкрилось вікно з "Оформленням замовлення"



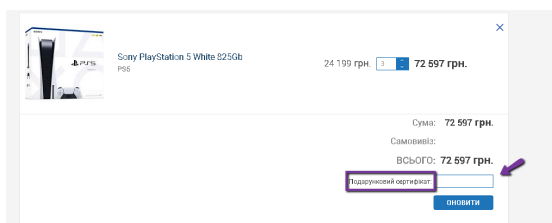
## 2 Вибрати кількість товару



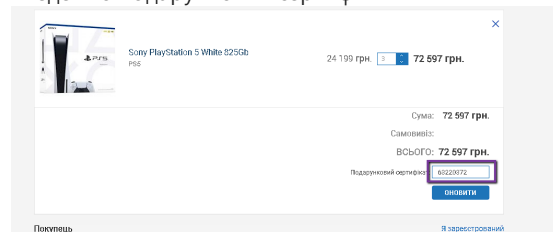
## Кількість товару вибранно



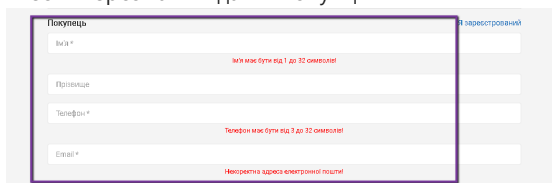
## 3 Ввести подарунковий сертифікат



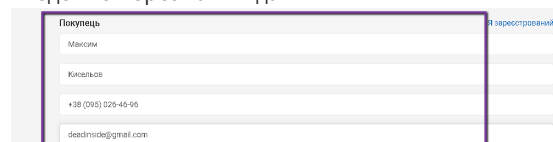
## Введенно подарунковий сертифікат



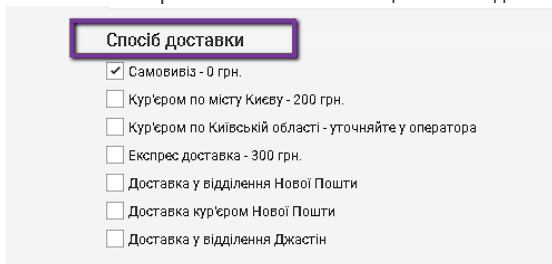
## 4 Ввести персональні данні покупця



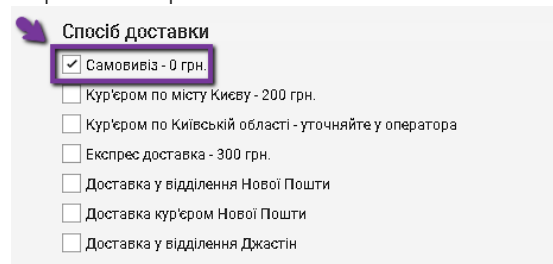
## Введенно персональні данні



## 5 Поставити потрібний чекбокс в секції "Спосіб доставки"



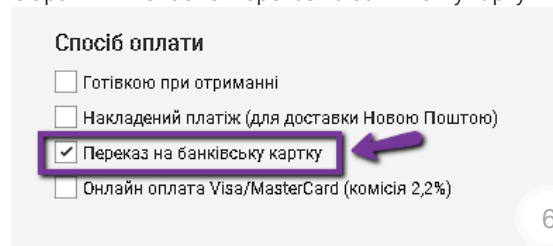
## Обранний потрібний чекбокс "Самовивіз"



## 6 Поставити потрібний чекбокс в секції "Спосіб оплати"

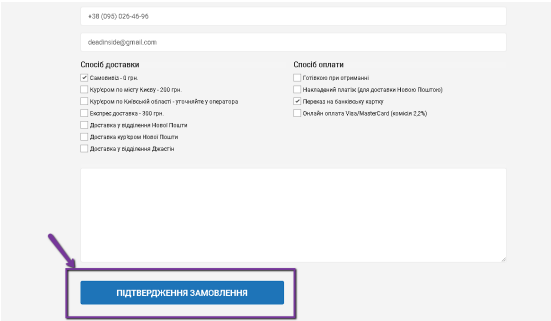


## Обранний чекбокс "Переказ на банківську картку"

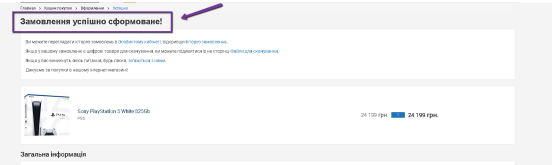




7 Натиснути вниз кнопку "Підтвердження замовлення"



Замовлення успішно оформлено

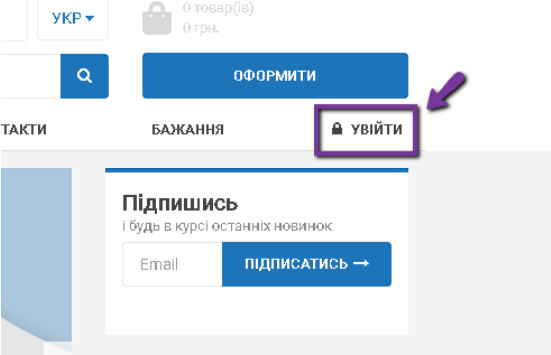


Авторизація на сайті 5

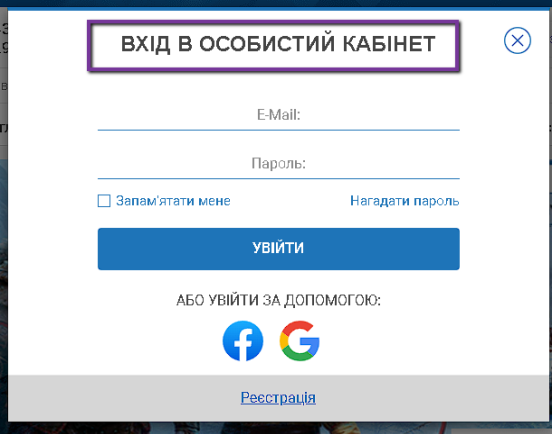
C8: Зареєструвати користувача

Type	Priority	Estimate	References
Other	Medium	None	None
Automation Type			
None			
Preconditions			
Відкрити сайт "https://up2date.com.ua/"			
Steps			


1 Натиснути на кнопку "Увійти"



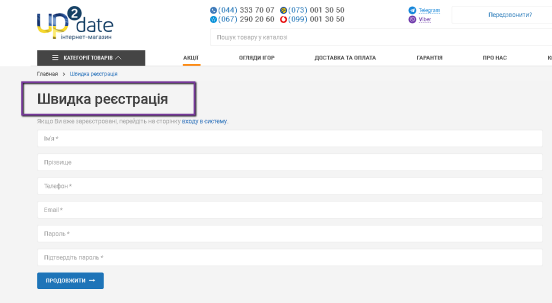
В нас появляється вікно "Вхід в особистий кабінет"



2 Натиснути на кнопку "Реєстрація"



В нас відкрилась сторінка "Швидка реєстрація"



3

Вписати валідні данні користувача:  
1.Ім'я  
2.Прізвище  
3.Телефон  
4.Email  
5.Пароль  
6.Підтвердження паролю

Введенно персональні данні користувача

Швидка реєстрація

Якщо Ви вже зареєстровані, перейдіть на сторінку [входу в систему](#).

Ім'я \*

Прізвище \*

Телефон \*

Email \*

Пароль \*

Підтвердьте пароль \*

4

Натиснути на кнопку "Продовжити"

Швидка реєстрація

Якщо Ви вже зареєстровані, перейдіть на сторінку [входу в систему](#).

Максим

Кисельов

+38 (050) 569-87-22

lideside9@ukr.net

\*\*\*\*\*

\*\*\*\*\*

продовжити →

Нас успішно зареєструвало на сайті

Облікова запис успішно створена!

Вітаємо! Ваш Обліковий запис було успішно створено.  
Тепер Ви можете скористатися додатковими можливостями: перегляд, який німаєть, дати, рівень, імену своїх контактної інформації та відслідковування, створити на неограничений баланс і багато іншого...  
Якщо у Вас є якісь питання, напишіть нам.  
Лист з даними про реєстрацію буде надіслано на вказаний Email. Якщо Ви не отримали листа, будь ласка, зверніться з нами.

C9: Авторизуватись на сайті з валідними даними

Type	Priority	Estimate	References
Other	Medium	None	None
Automation Type			
None			
Preconditions			
Відкрити сайт "https://up2date.com.ua/"			
2.Аккаунт довжен бути зареєстрований			
Steps			
1	Натиснути на кнопку "Увійти"		В нас відкривається вікно "Вхід в особистий кабінет"
<div><div>ОФОРМИТИ</div><div>БАЖАННЯ</div><div>🔒 УВІЙТИ</div></div>			

ВХІД В ОСОБИСТИЙ КАБІНЕТ

✕

E-Mail:


Пароль:


☐ Запам'ятати мене

Нагадати пароль

УВІЙТИ

АБО УВІЙТИ ЗА ДОПОМОГОЮ:





Регістрація

- Введено валідні данні користувача в наступних строках:  
1.Email  
2.Пароль

Вхід в особистий кабінет

1

Е-Mail:

2


Пароль:


☐ Запам'ятати мене

Нагадати пароль

УВІЙТИ

АБО УВІЙТИ ЗА ДОПОМОГОЮ:





[Регистрація](#)

**ВХІД В ОСОБИСТИЙ КАБІНЕТ**

1. Email:

☐ Запам'ятати мене

2. Password:

[Нагадати пароль](#)

- ### 3 Поставити чекбокс "Запам'ятати мене"

ВХІД В ОСОБИСТИЙ КАБІНЕТ

✕

Ideside@ukr.net


\*\*\*\*\*


☐ Запам'ятати мене

Нагадати пароль

УВІЙТИ

АБО УВІЙТИ ЗА ДОПОМОГОЮ:





- Обрано "Запам'ятати мене"

Вхід в особистий кабінет

Ideside@ukr.net

\*\*\*\*\*

☒ Запам'ятати мене

Нагадати пароль

Увійти

АБО Увійти за допомогою:

- 4 Натиснути на кнопку "Увійти"

**ВХІД В ОСОБИСТИЙ КАБІНЕТ**



Ideside@ukr.net

\*\*\*\*\*

☒ Запам'ятати мене ☐ Нагадати пароль

**УВІЙТИ**

АБО УВІЙТИ ЗА ДОПОМОГОЮ:

В нас відкривається сторінка "облікового запису"

[illegible]

C10: Авторизуватись на сайті за допомогою Google account

Type	Priority	Estimate	References
Other	Medium	None	None
Automation Type			
None			

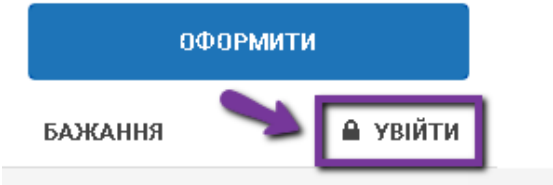
Preconditions

Відкрити сайт "https://up2date.com.ua/"  
Потрібний існуючий Google account

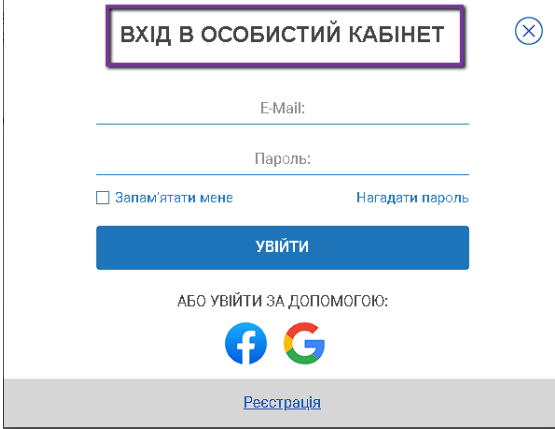
Steps

1

Натиснути на кнопку "Увійти"

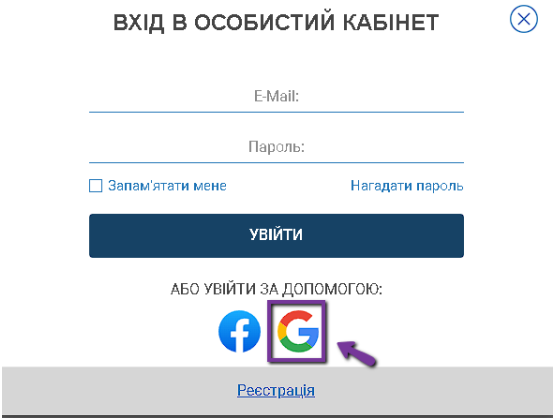


В нас відкривається вікно "Вхід в особистий кабінет"

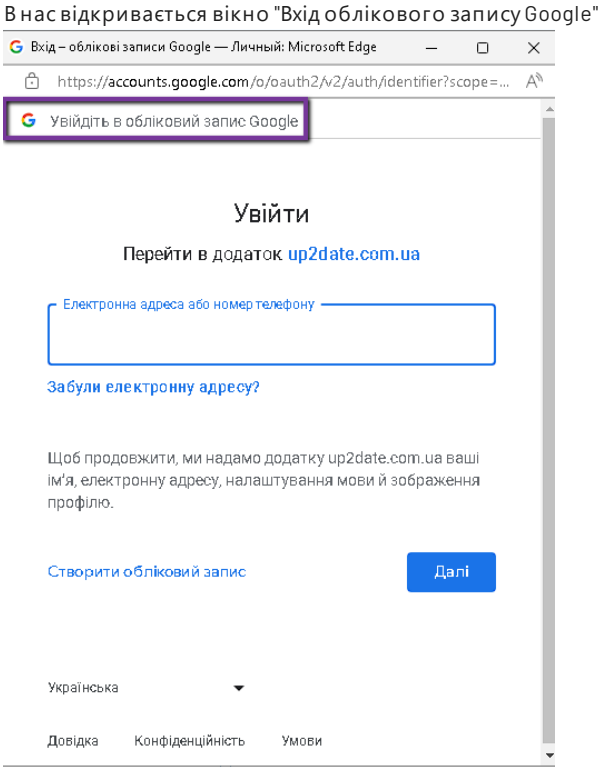


2

Натиснути на іконку "Google"



В нас відкривається вікно "Вхід облікового запису Google"



**3** Ввести валідні данні в строки "Електронна адреса або номер телефону" Увійдіть в обліковий запис Google**Увійти**Перейти в додаток [up2date.com.ua](https://up2date.com.ua)[Забули електронну адресу?](#)

Щоб продовжити, ми надамо додатку up2date.com.ua ваші ім'я, електронну адресу, налаштування мови й зображення профілю.

## Введенно валідні данні електронної адреси

**Увійти**Перейти в додаток [up2date.com.ua](https://up2date.com.ua)[Забули електронну адресу?](#)

Щоб продовжити, ми надамо додатку up2date.com.ua ваші ім'я, електронну адресу, налаштування мови й зображення профілю.

[Створити обліковий запис](#)[Далі](#)**4** Натиснути кнопку "Далі"**Увійти**Перейти в додаток [up2date.com.ua](https://up2date.com.ua)[Забули електронну адресу?](#)

Щоб продовжити, ми надамо додатку up2date.com.ua ваші ім'я, електронну адресу, налаштування мови й зображення профілю.

[Створити обліковий запис](#)[Далі](#)

## В нас відкривається вікно для введення паролю Google account

**Вітаємо!** Ideside 9@gmail.com☐ Показати пароль

Щоб продовжити, ми надамо додатку up2date.com.ua ваші ім'я, електронну адресу, налаштування мови й зображення профілю.

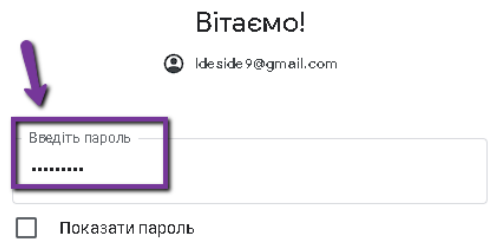
[Забули пароль?](#)[Далі](#)**5** Ввести валідний пароль в строки "Введіть пароль"**Вітаємо!** Ideside 9@gmail.com☐ Показати пароль

Щоб продовжити, ми надамо додатку up2date.com.ua ваші ім'я, електронну адресу, налаштування мови й зображення профілю.

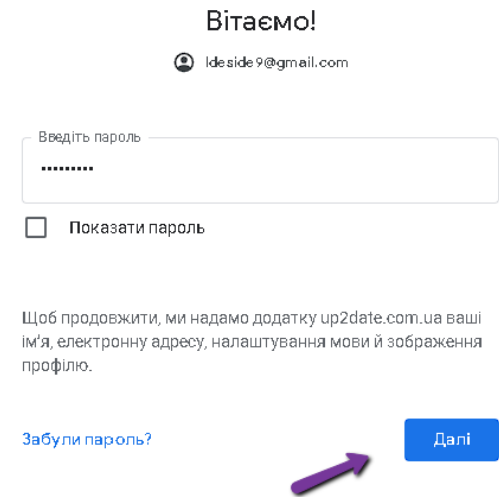
[Забули пароль?](#)[Далі](#)

## Введенно пароль від Google account

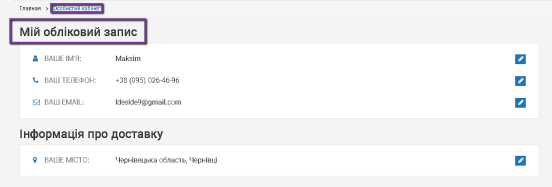
**Вітаємо!** Ideside 9@gmail.com☐ Показати пароль



6 Натиснути кнопку "Далі"



В нас відкривається сторінка "облікового запису"



C11: Авторизуватись на сайті за допомогою Facebook account

Type	Priority	Estimate	References
Other	Medium	None	None
<b>Automation Type</b>			
None			

Preconditions

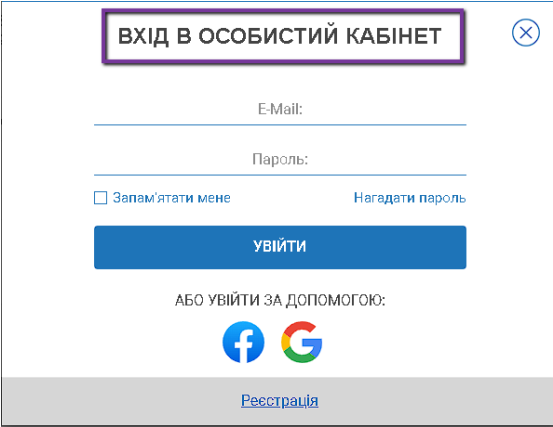
Відкрити сайт <https://up2date.com.ua/>  
Створений акаунт Facebook

Steps

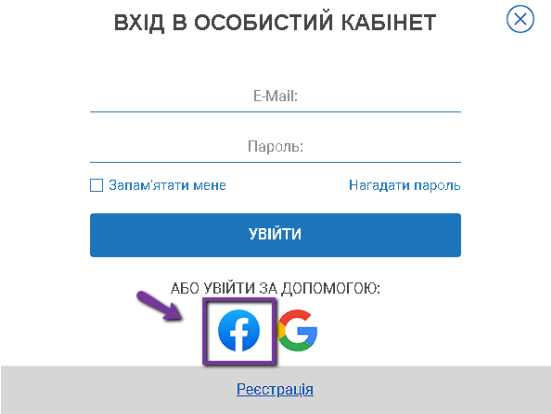
1 Натиснути кнопку "Увійти"

В нас відкривається вікно "Вхід в особистий кабінет"

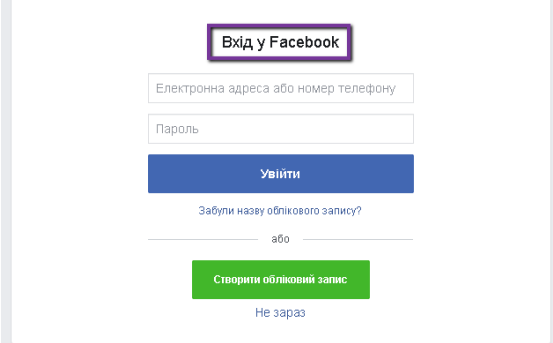




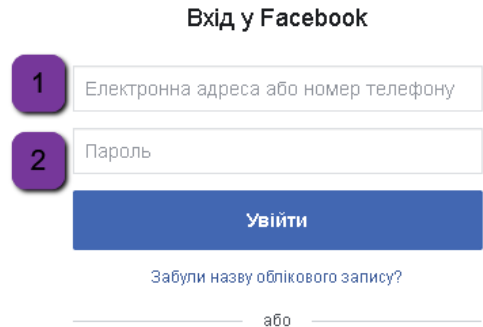
2 Натиснути на іконку "Faceebook"



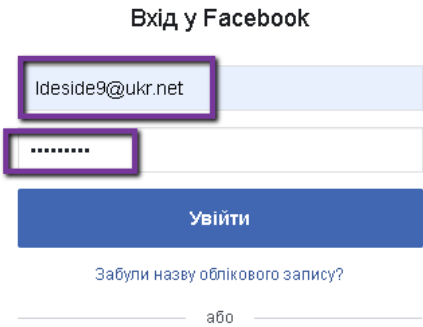
В нас відкривається вікно "Увійти Facebook account"



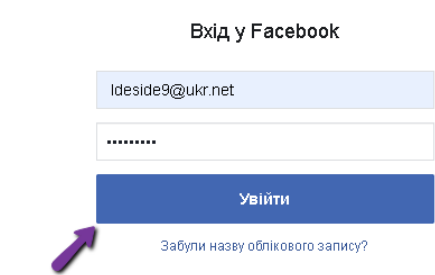
3 Ввести валідні данні в строках:  
1.Електронна адреса або номер телефону  
2.Пароль



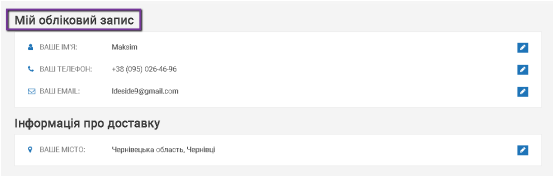
Введенно данні в строках:  
1.Електронна адреса або номер телефону  
2.Пароль



4 Натиснути на кнопку "Увійти"



В нас відкривається сторінка "Облікового запису"



**Automation Type**

None

## Preconditions

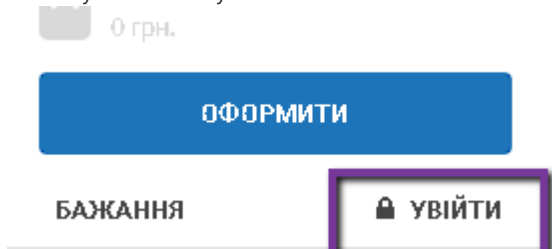
Відкрити сайт <https://up2date.com.ua/>

Аккаунт повинен бути зареєстрований


Повинна бути створена електронна пошта

## Steps

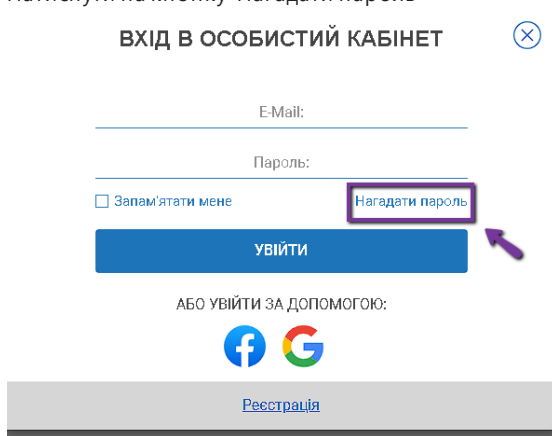
- 1 Натиснути на кнопку "Увійти"



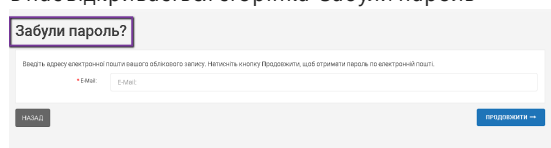
Відкривається вікно "Вхід в особистий кабінет"



- 2 Натиснути на кнопку "Нагадати пароль"



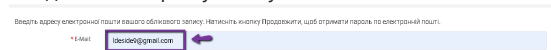
В нас відкривається сторінка "Забули пароль"



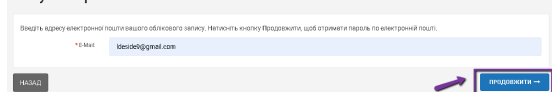
- 3 Ввести в строкі "E-mail" свою електронну адресу



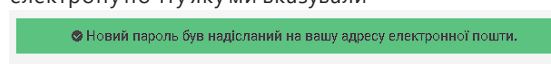
Введено електронну пошту



- 4 Натиснути кнопку "Продовжити"

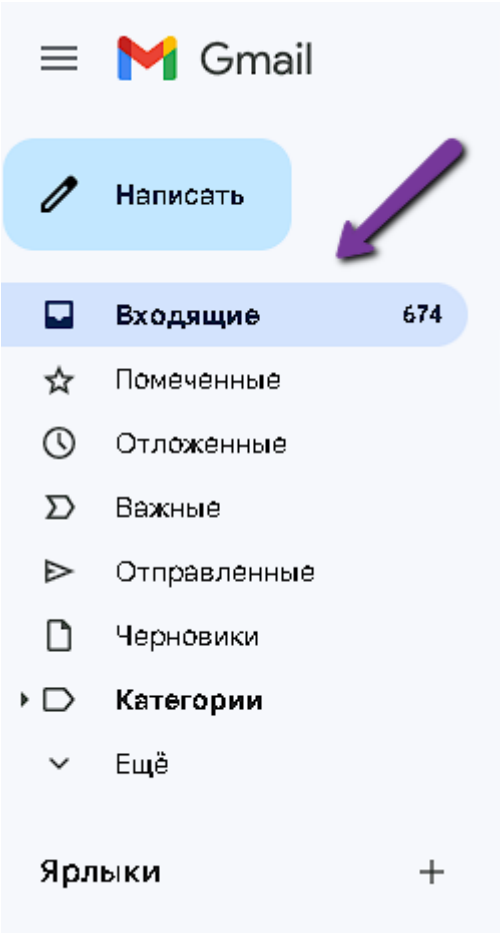


Получаем сповіщення "Що новий пароль був надісланий на електронну пошту яку ми вказували"

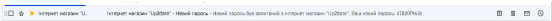





5 Заходим розділ "Вхідні" в своїй електронній пошті



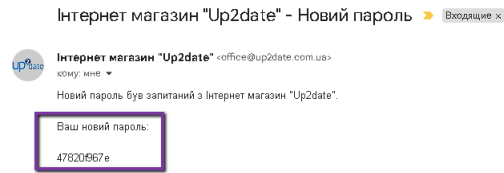
В нас прийшло повідомлення "Новий пароль був запитаний з Інтернет магазин "Up2date".



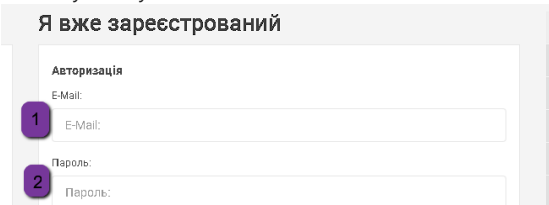
6 Натискаєм на повідомлення "Новий пароль був запитаний з Інтернет магазин "Up2date"



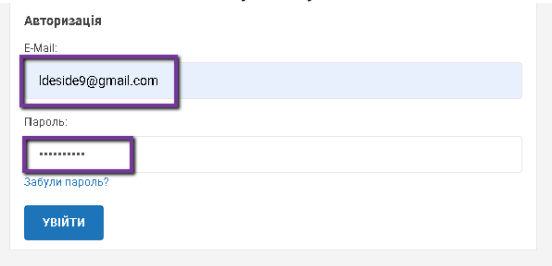
В повідомленні вказано наш новий пароль



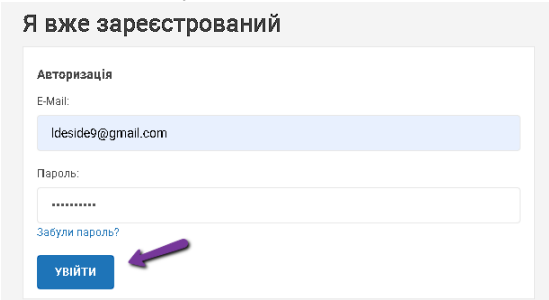
7 Вписуєм в строках:  
1.Еmail-нашу електронупочту  
2.Пароль-Наш новий пароль що був надісланий на вказанупочту



Введено нашу електронупочту та новий пароль що був надісланий на вказанупочту



8 Натискаєм кнопку "Увійти"



В нас відкрилось "Мій обліковий запис"

