

# Utilização de dashboards do MS Power BI no trabalho

59

Respostas

19:15

Tempo médio para concluir

Ativo

Status

## 1. Por favor, informe seu cargo na empresa

● Gerente	7
● Coordenador	9
● Engenheiro	31
● Analista	6
● Técnico	6




## 2. 2 – Já criou algum dashboard no Microsoft Power BI?

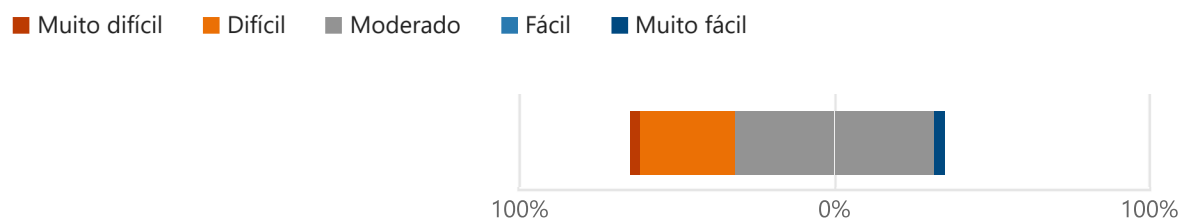
● Sim	30
● Não	29



### 3. 2.1 – Quantos dashboards já criou ou participou da criação?



### 4. 2.2 – Qual o nível de dificuldade encontrado?



### 5. 2.3 – Fez algum curso pago para aprender a utilizar o Power BI ou aprendeu por conta própria?



6. 2.4 – Quanto tempo demorou para criar o dashboard mais complexo que já fez (estimativa de horas)?

30  
Respostas

Respostas Mais Recentes  
"40 horas"  
"24"

Atualizar

1 respondentes (4%) responderam 240 para esta pergunta.

60 horas 240 full time  
16 h

7. 3 – Atualiza (alimenta) algum dashboard no Power BI regularmente de forma manual (busca os dados, prepare, corrige e disponibiliza para o Power BI ler)?

Sim 23  
Não 36



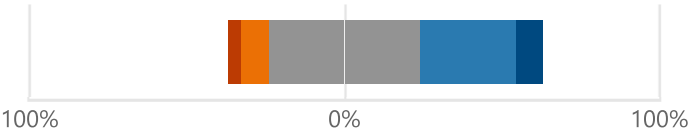
8. 3.1 – Atualiza quantos dashboards?

1 9  
2 5  
3 3  
4 1  
5 ou mais 5



9. 3.2 – Qual o nível de dificuldade encontrado?

Muito difícil    Difícil    Moderado    Fácil    Muito fácil



10. 3.3 – Quanto tempo utiliza para estas atualizações (horas/semana)?

23  
Respostas

Respostas Mais Recentes  
"1"

 Atualizar

1 respondentes (5%) responderam **mês** para esta pergunta.

horas mês 0,5 |

11. 3.4 – Quanto tempo é economizado nos processos de atualização dos relatórios comparando antes e depois da existência desses dashboards (estimativa de horas)?

20  
Respostas


Respostas Mais Recentes  
"3"

 Atualizar

1 respondentes (5%) responderam **mês** para esta pergunta.

12 horas   **mês**   3 a 5  
estimativa

12. 4 – É usuário (leitor) de quantos dashboards no Power BI?



13. 4.1 - Obteve ganhos com a utilização dos dashboards no Power BI, em comparação com os relatórios anteriores (excel, powerpoint, etc), com relação a:

