

Enero 2023



¡Abrimos nuestro restaurante italiano en Barcelona!

La inauguración ha sido fabulosa.


Tenemos la receta

¡Seguro que se

(sin piña)



Febrero 2023



¿Por qué no ha

No nos conocen

que nuestras pi

nunca sabrán

Marzo 2023



¿Qué podemos


Necesitamos ge

Necesitamos...llamar la atención


poder DIFERENCIARNOS


¡Necesitamos...ser VIRALES! ¿Cómo que 33?



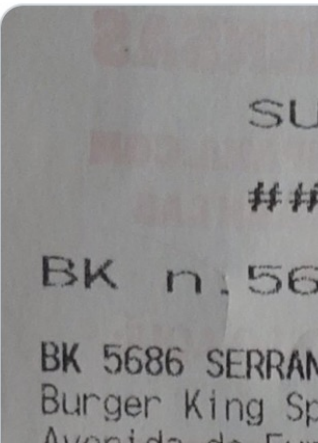
Fútbol en Movistar Plus+  [@MovistarFutbol · Seguir](#)

¡Invocando a Fernando Alonso
-¿Cómo 33?
-Sí, el gol de [@fran_sol9](#) para e
33:33



Burger King  [@burgerking_es · Seguir](#)

Cómo que 33



FC Barcelona  [@FCBarcelona_es · Seguir](#)

¿Cómo que 33? 🤔

53-20= 33 😎



Andrés Enríquez  [@Andresenr03 · Seguir](#)

Como que 33??



11:12 a. m. · 10 feb. 2023

DIA España  [@DIA_Esp · Seguir](#)


COMO QUE 33



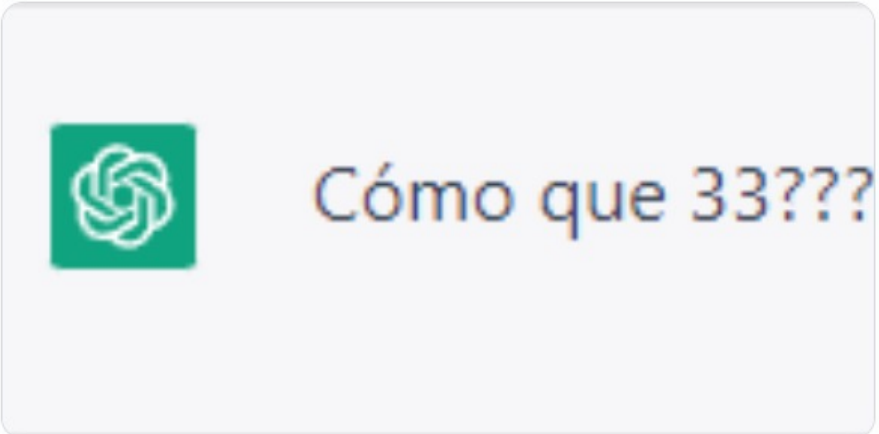
11:12 a. m. · 10 feb. 2023

96 Responder Compartir

[Leer 16 respuestas](#)

SteÁngel  [@SteAngel02 · Seguir](#)

Cómo que 33???



10:12 a. m. · 10 feb. 2023

[Leer toda la conversación en Twitter](#)



**¿Y si...ofreciéramos un 33% de descuento...
si Fernando Alonso logre ganar la 33 victoria en el GP de España?**

✓ Viral ✓ Diferenciador ✓ Genera Awareness

¿Será viable? ¿Qué probabilidades hay de que ocurra?

PROYECTO

Prediciendo el Resultado de F. Alonso en el GP de España

Autor: Marc Solé Gañan





Base de Datos

Datos de Kaggle ,API
Fast F1 y Visual
Crossing API

Clasificación
Desde 2006

Carrera
Desde 2011





Predicción de clasificación de Carrera

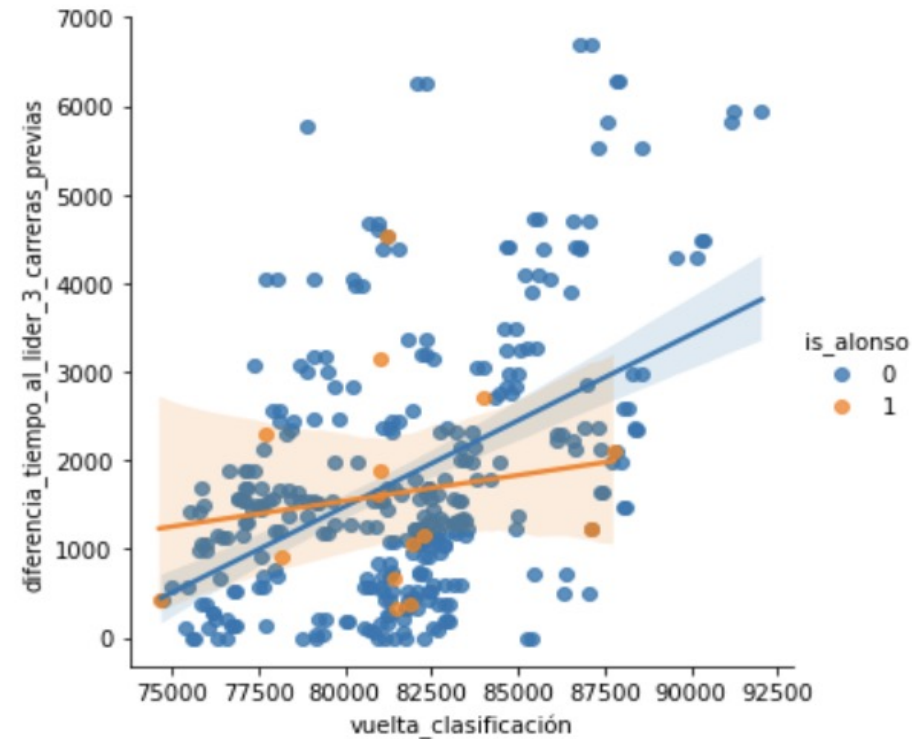


Variable que tienen correlación lineal con la vuelta de clasificación

Unidades: Milisegundos



Vuelta clasificación vs Diferencia de tiempo al líder en las 3 cualificaciones de carrera previas



0 = Resto Pilotos


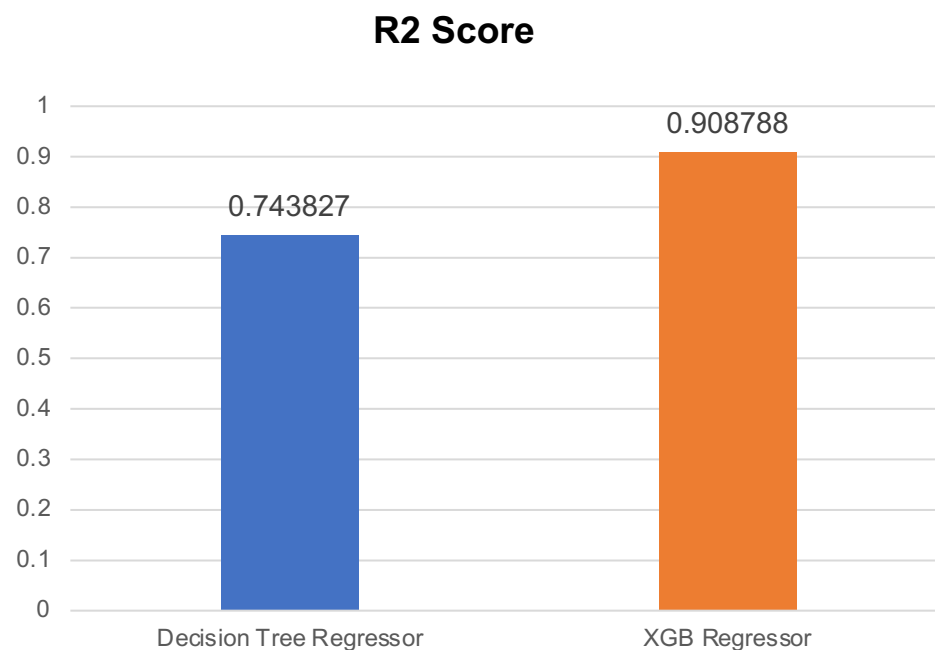
1 = F. Alonso



Modelo Clasificación



Variables utilizadas: posición de clasificación en la anterior carrera, distancia en milisegundos al leader de promedio en las 3 clasificaciones previas, temperatura, carrera, metros del circuito, posición promedio a nivel equipo en la anterior carrera...

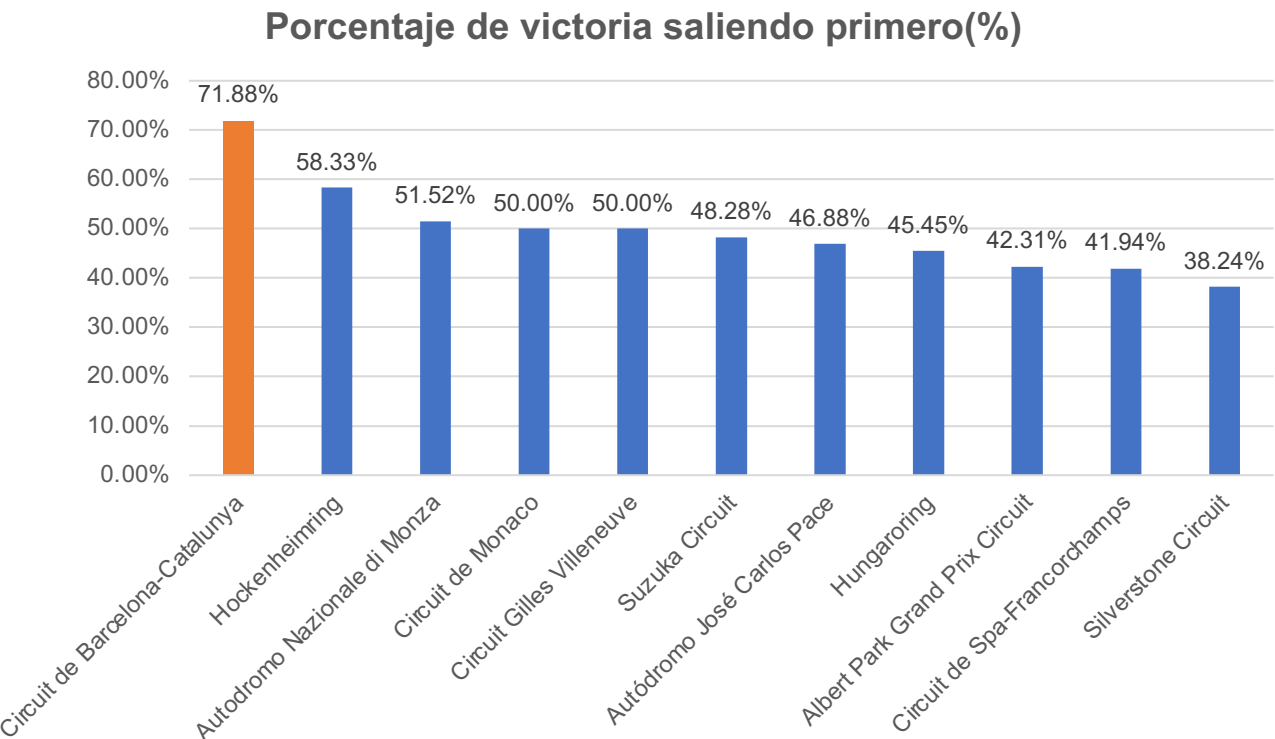
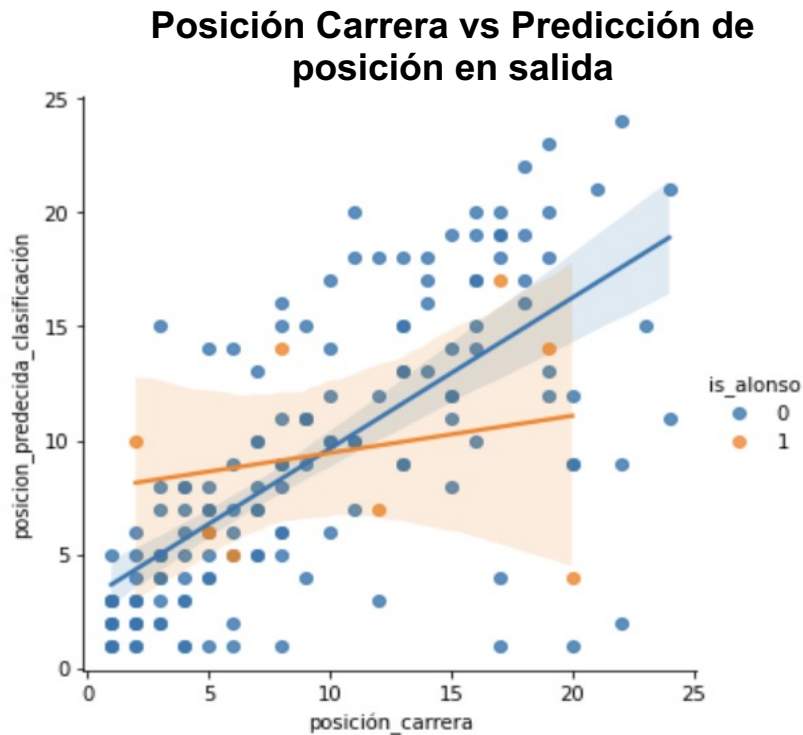




Predicción de Carrera



Relación entre Clasificación y Carrera



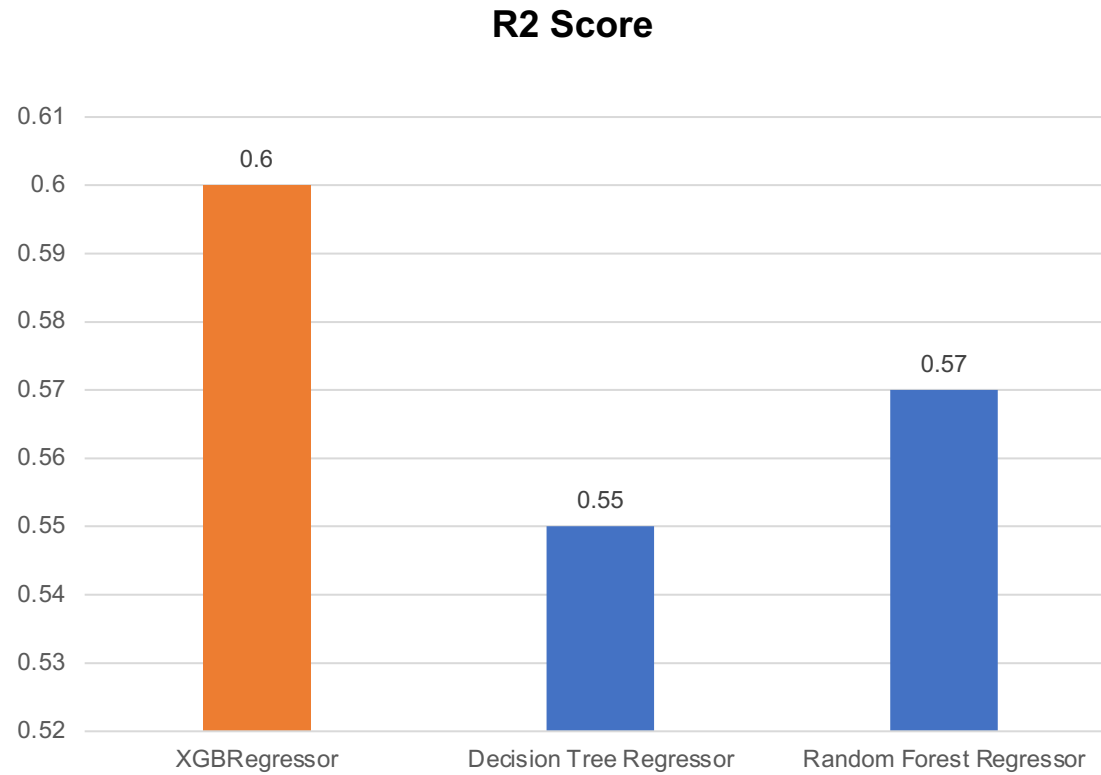
0 = Resto Pilotos
1 = F. Alonso



Modelo



Variables utilizadas: posición prevista en clasificación, si el piloto paso o no a la Q3 en la previa carrera ,posición previa en carrera y si hizo pole o no la clasificación previa.



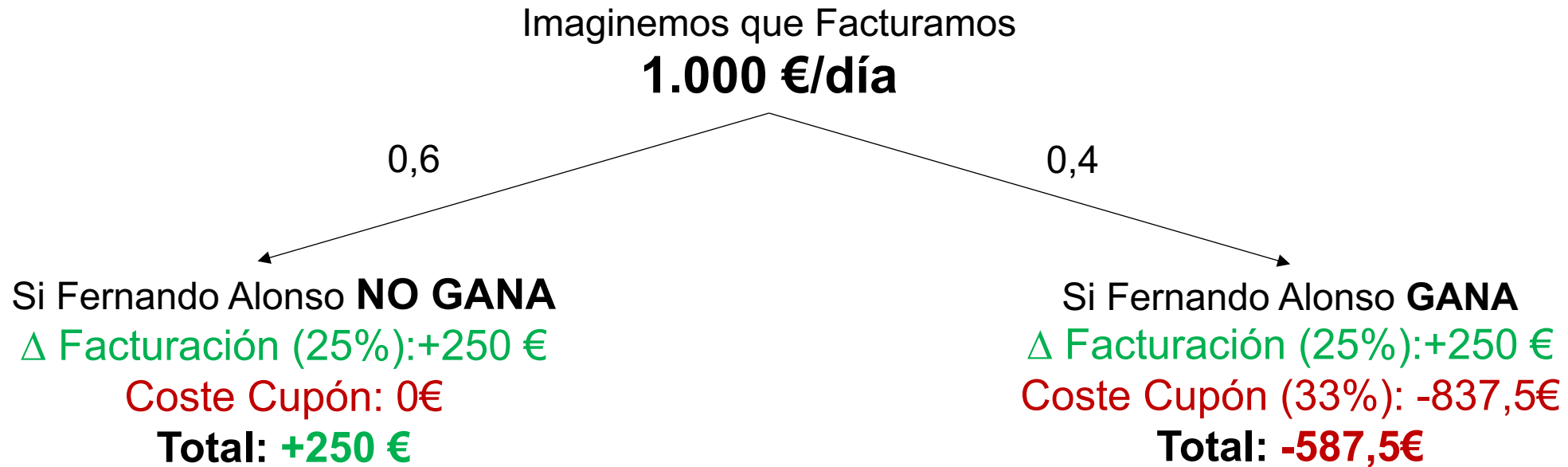
Predicción



Las probabilidades de que Alonso quede primero son 0 según el modelo (a partir de CDF).



Viabilidad Económica (Modelo Simplificado)



Balance del árbol de decisión: $250 \times 0,6 - 587 \times 0,4 = -85€$



Next Steps



- Buscar datos de telemetría para poder tener un modelo de carrera y clasificación de carrera con mayor poder explicativo.
- Esperar hasta la carrera previa de Montmeló para poder tener más información de previas carreras.
- Estudiar anteriores tendencias de la meteorología y ver que pronósticos que hay para el fin de semana del Gran Premio de Montmeló.

