

Informe de ventas

Por vendedor

Vistas

Filtros

Borrar



Colocación

% Activación

Colocación Vs Vencidos

Activación Vs Colocación

Evolutivo Colocación Vs Vencidos

Fecha

01/01/2019

31/12/2019

Vendedor

Todas

Categoría

Todas

Cancelar

283.078

Activadas

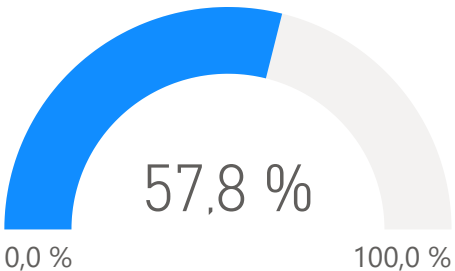
163.594

Líneas cumplen

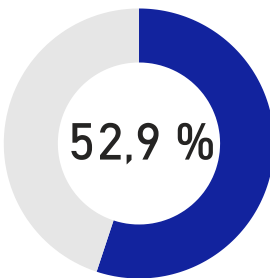
86.465

Vencidas

119.484



% líneas cumplen



Cant.Colocacion Cant.Vencidas

Cant.Colocacion y Cant.Vencidas

40 mil

20 mil

0 mil

03 marzo

04 abril

05 mayo

06 junio

07 julio

08 agosto

Mes

septiembre

octubre

noviembre

diciembre

VENDEDOR	Colocadas	Activadas	%Activado	Vencidas	Total recargas	Total comision	Prom.Comision linea	Total valor producto	Líneas cumplen	Rentabilidad
ANGELICA MARIA BAÑOL GRAJALES	1.862	1.005	54,0 %	857	\$29.805.200	\$2.831.494	2.817,41	\$2.234.400	509	597.094,00
BRAYAN MIRA SERNA	7.911	5.855	74,0 %	2.056	\$296.256.673	\$28.144.383,935	4.806,90	\$9.493.200	3.504	18.651.183,94
CLAUDIA PATRICIA GRANADA SALINAS	1.102	787	71,4 %	315	\$36.303.206	\$3.448.804,57	4.382,22	\$1.322.400	457	2.126.404,57
DANIEL CAICEDO CASTAÑEDA	270	257	95,2 %	13	\$10.683.600	\$1.014.942	3.949,19	\$324.000	128	690.942,00
DANIEL FERNANDO HENAO ZAPATA	2.620	691	26,4 %	1.929	\$8.288.050	\$787.364,75	1.139,46	\$3.537.000	196	-2.749.635,25
DIANA ALEJANDRA ALVAREZ ALVAREZ	2.250	896	39,8 %	1.354	\$18.016.750	\$1.711.591,25	1.910,26	\$3.033.000	423	-1.321.408,75
DIANA CRISTINA ARENAS GIL	770	691	89,7 %	79	\$30.806.350	\$2.926.603,25	4.235,32	\$924.000	354	2.002.603,25
DIEGO ALEJANDRO MARIN	4.713	3.655	77,6 %	1.058	\$190.789.095	\$18.124.964,025	4.958,95	\$5.655.600	2.113	12.469.364,03
EXTEFANY MICHEL ALVAREZ ALVAREZ	1.879	711	37,8 %	1.168	\$13.930.550	\$1.323.402,25	1.861,33	\$2.535.150	298	-1.211.747,75
FREDY CABARCA PALOMEQUE	1.729	1.381	79,9 %	348	\$64.425.400	\$6.120.413	4.431,87	\$2.074.800	710	4.045.613,00
GABRIEL JAIME VILLEGAS MEDINA	2.009	1.332	66,3 %	677	\$47.369.245	\$4.500.078,275	3.378,44	\$2.410.800	666	2.089.278,28
GLORIA EUGENIA GIRALDO SUAREZ	54.053	18.363	34,0 %	35.690	\$582.135.190	\$55.302.843,05	3.011,65	\$69.428.850	9.019	-14.126.006,95
HAROLD ESTEBAN TORO TORRES	7.703	4.338	56,3 %	3.365	\$135.670.010	\$12.888.650,95	2.971,10	\$9.532.500	2.268	3.356.150,95
HERNAN FELIPE GUERRA FONNEGRA	2.608	1.968	75,5 %	640	\$97.074.178	\$9.222.046,91	4.686,00	\$3.129.600	1.095	6.092.446,91
JEISON GARCIA HENAO	2.783	2.153	77,4 %	630	\$94.161.069	\$8.945.301,555	4.154,81	\$3.339.600	1.176	5.605.701,56
JESUS OSWALDO LONDOÑO RODRIGUEZ	13.795	8.896	64,5 %	4.899	\$340.130.821	\$32.312.427,995	3.632,24	\$17.061.300	4.835	15.251.128,00
Total	283.078	163.594	57,8 %	119.484	\$6.196.916.594	\$588.707.076,43	3.598,59	\$349.674.750	86.465	239.032.326,43

Informe de ventas

Por mes

Vistas

Filtros

Borrar



Colocación

% Activación

Activaciones por vendedor

Activación Vs Colocación

Activación Vs Comisión

283.078

Activadas

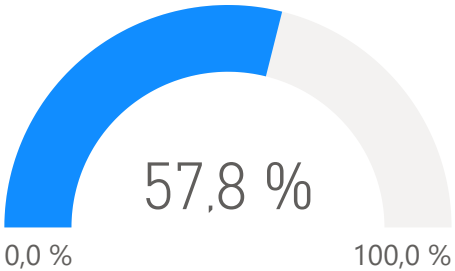
163.594

Líneas cumplen

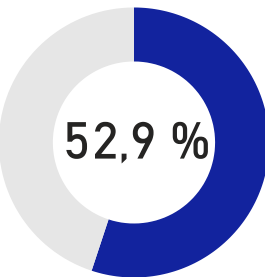
86.465

Vencidas

119.484



% líneas cumplen



Activaciones por vendedor

Venta Celulares y Tecnología

Otros

Cabinas

Tienda / Cigarrería

Papelería / Miscelanea

Restaurante / Bar / C...

N/A

Mes	Colocadas	Activadas	%Activado	Vencidas	Total recargas	Total comision	Prom.Comision linea	Total valor producto	Líneas cumplen	Rentabilidad
03 marzo	13.129	10.951	83,4 %	2.178	\$522.011.735	\$49.591.114,825	4.528,46	\$15.754.800	6.001	33.836.314,83
04 abril	24.423	18.353	75,1 %	6.070	\$975.347.848	\$92.658.045,56	5.048,66	\$29.307.600	11.072	63.350.445,56
05 mayo	19.581	15.933	81,4 %	3.648	\$738.865.187	\$70.192.192,765	4.405,46	\$23.497.200	8.483	46.694.992,77
06 junio	22.163	17.154	77,4 %	5.009	\$781.878.095	\$74.278.419,025	4.330,09	\$26.595.600	9.224	47.682.819,03
07 julio	31.285	23.564	75,3 %	7.721	\$935.976.233	\$88.917.742,135	3.773,46	\$37.542.000	12.073	51.375.742,14
08 agosto	31.951	18.239	57,1 %	13.712	\$703.908.763	\$66.871.332,485	3.666,39	\$38.341.200	10.287	28.530.132,49
09 septiembre	33.297	17.422	52,3 %	15.875	\$587.979.589	\$55.858.060,955	3.206,18	\$39.956.400	9.719	15.901.660,96
10 octubre	40.708	20.521	50,4 %	20.187	\$577.671.756	\$54.878.816,82	2.674,28	\$48.849.600	11.129	6.029.216,82
11 noviembre	26.819	10.052	37,5 %	16.767	\$203.134.363	\$19.297.764,485	1.919,79	\$36.205.650	4.549	-16.907.885,52
12 diciembre	39.722	11.405	28,7 %	28.317	\$170.143.025	\$16.163.587,375	1.417,24	\$53.624.700	3.928	-37.461.112,63
Total	283.078	163.594	57,8 %	119.484	\$6.196.916.594	\$588.707.076,43	3.598,59	\$349.674.750	86.465	239.032.326,43

Informe de ventas

Por categoría

Vistas

Filtros

Borrar



Colocación

% Activación

Colocación Vs Vencidos

Activación Vs Colocación

Por Vendedor

Por mes

Cancelar

Activaciones por categoría

283.078

Activadas

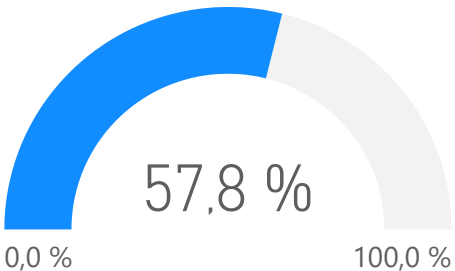
163.594

Líneas cumplen

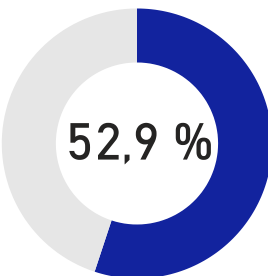
86.465

Vencidas

119.484



% líneas cumplen



Venta Celulares y Tecnología

Tienda CigarrerÃa

Restaurante Bar Cantina

Cabinas

Otros

AGENTES COMERCIALES

Kiosko Cajonero

SUPERMERCADOS CADENA COLOMBIA

PapelerÃa / Miscelanea

INDEPENDIENTES COLOMBIA

Apuestas

N/A

DroguerÃa / PaÃ±alera

CATEGORIA	Colocadas	Activadas	%Activado	Vencidas	Total recargas	Total comision	Prom.Comision linea	Total valor producto	Líneas cumplen	Rentabilidad
AGENTES COMERCIALES	50	21	42,0 %	29	\$331.000	\$31.445	1.497,38	\$67.500	7	-36.055,00
Apuestas	660	420	63,6 %	240	\$14.474.250	\$1.375.053,75	3.273,94	\$807.750	219	567.303,75
Cabinas	27.879	17.721	63,6 %	10.158	\$695.778.747	\$66.098.980,965	3.729,98	\$34.491.750	9.765	31.607.230,97
DroguerÃa / PaÃ±alera	2.523	1.573	62,3 %	950	\$63.788.346	\$6.059.892,87	3.852,44	\$3.119.850	871	2.940.042,87
Kiosko / Cajonero	1.033	540	52,3 %	493	\$19.569.050	\$1.859.059,75	3.442,70	\$1.274.550	287	584.509,75
N/A	7.658	5.234	68,3 %	2.424	\$207.350.161	\$19.698.265,295	3.763,52	\$9.460.950	3.044	10.237.315,30
Otros	33.837	20.034	59,2 %	13.803	\$811.705.942	\$77.112.064,49	3.849,06	\$41.648.850	11.081	35.463.214,49
PapelerÃa / Miscelanea	20.396	13.287	65,1 %	7.109	\$514.605.955	\$48.887.565,725	3.679,35	\$25.142.400	7.202	23.745.165,73
Restaurante / Bar / Cantina	11.318	7.667	67,7 %	3.651	\$343.180.933	\$32.602.188,635	4.252,27	\$13.916.700	4.598	18.685.488,64
SUPERMERCADOS CADENA COLOMBIA	24	7	29,2 %	17	\$488.300	\$46.388,5	6.626,93	\$28.800	5	17.588,50
SUPERMERCADOS INDEPENDIENTES COLOMBIA	196	134	68,4 %	62	\$5.563.200	\$528.504	3.944,06	\$245.550	75	282.954,00
Tienda / CigarrerÃa	64.467	40.870	63,4 %	23.597	\$1.451.641.475	\$137.905.940,125	3.374,26	\$78.640.800	19.231	59.265.140,13
Venta Celulares y Tecnologia	113.037	56.086	49,6 %	56.951	\$2.068.439.235	\$196.501.727,325	3.503,58	\$140.829.300	30.080	55.672.427,33
Total	283.078	163.594	57,8 %	119.484	\$6.196.916.594	\$588.707.076,43	3.598,59	\$349.674.750	86.465	239.032.326,43