

HR Insights abc Ltd.

Apr 22

May 22

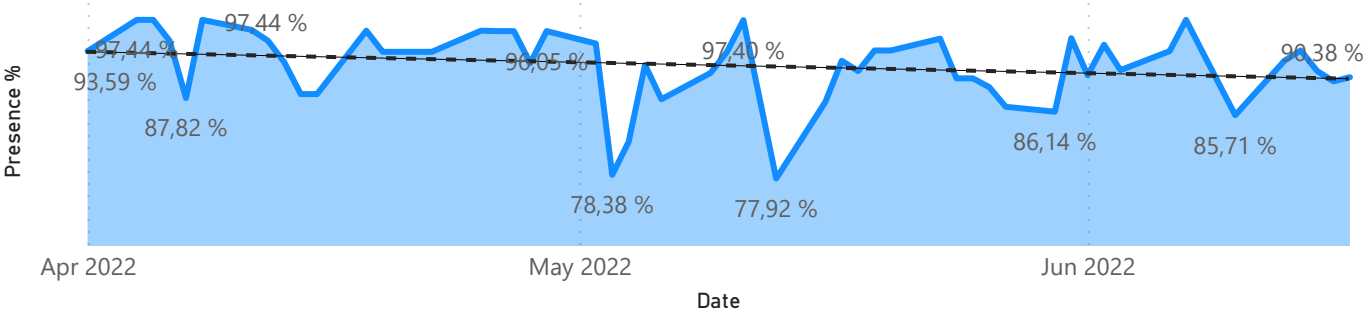
Jun 22

91,83 % 10,00 % 1,10 %

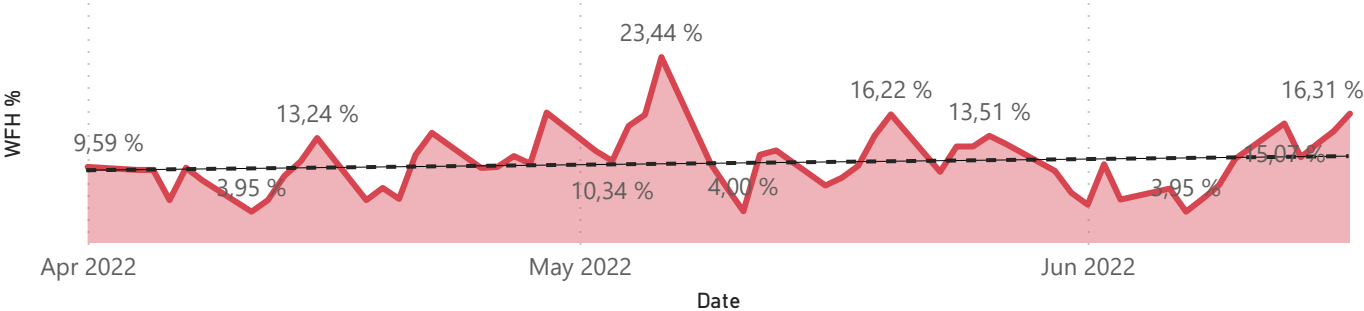
Presence %	WFH %	Sick Leave %	
Name	Presence %	WFH %	Sick Leave %
Zaiden Wheeler	80,00 %	100,00 %	0,00 %
Xiomara Ruiz	92,86 %	1,92 %	3,57 %
Will Mahoney	94,64 %	3,77 %	0,00 %
Weston Horton	91,07 %	1,96 %	0,00 %
Tucker Austin	94,64 %	1,89 %	3,57 %
Trystan Ortega	72,22 %	0,00 %	1,85 %
Tori Shannon	98,21 %	0,00 %	0,00 %
Titus Andersen	96,43 %	0,00 %	2,68 %
Thanos Thakur	100,00 %	0,00 %	0,00 %
Sofia Solis	91,07 %	0,00 %	0,00 %
Shea Zuniga	100,00 %	0,00 %	0,00 %
Samuel Murray	97,14 %	0,00 %	0,00 %
Salvatore Hendrix	94,44 %	44,12 %	2,78 %
Rylee Mullins	87,50 %	2,04 %	0,89 %
Ryann Guerrero	88,39 %	1,01 %	4,46 %
Roman Colon	71,43 %	20,00 %	0,00 %
Total	91,83 %	10,00 %	1,10 %

Name	Friday, 1 April 2022	Monday, 4 A
Aditya Walls		
Adriel Pace	P	P
Adyson Moyer	P	P
Alexander Davenport		
Alyson Huber		
Total	HML	HPL

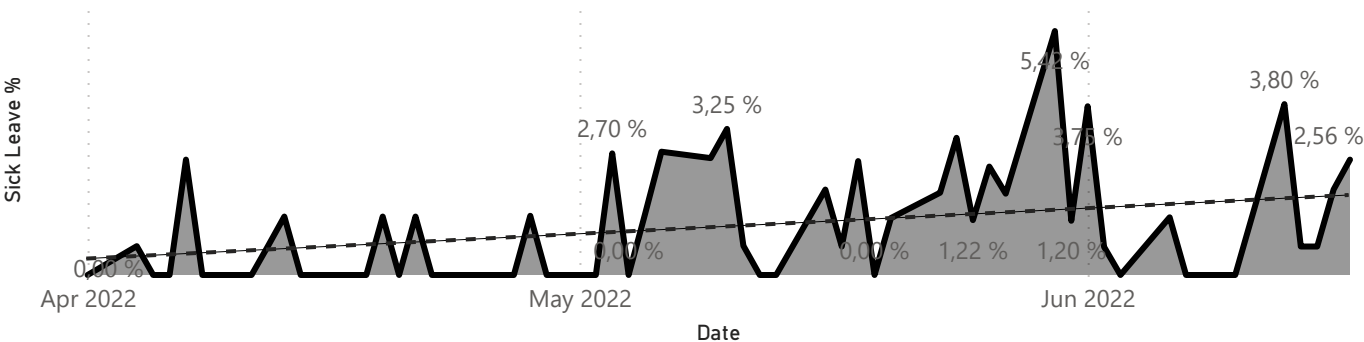
Presence % by Date



WFH % by Date



Sick Leave % by Date



Attendance vs Days

Day of Week	Presence %
Fri	90,19 %
Mon	93,21 %
Thu	90,72 %
Tue	93,03 %
Wed	92,11 %
Total	91,83 %

WFH vs Days

Day of Week	WFH %
Fri	13,01 %
Mon	8,77 %
Thu	11,51 %
Tue	8,11 %
Wed	8,43 %
Total	10,00 %

Sick Leaves vs Days

Day of Week	Sick Leave %
Fri	0,70 %
Wed	0,93 %
Thu	1,05 %
Tue	1,22 %
Mon	1,62 %
Total	1,10 %