

Webデザイン  
レスポンシブデザイン

特に指定がない場合の各値は、下記の通りです。

フォント：指定なし  
白：#fff  
グレー：#6f6a6e

576px未満の場合  
フォントサイズ：10px

576px以上の場合  
フォントサイズ：16px

paddingやmarginは、数値の指定はしません。  
モックと一致するサイズにして下さい。  
特に記載がない場合、576px以上の際の値は、  
576px未満の際の値と共通です。

幅：576px未満



ロゴ  
幅：200px 縦横比を維持

タイトル  
フォント：Caveat  
フォントウェイト：Bold  
フォントサイズ：40px

背景  
幅：画面幅と一致  
最大575px  
縦横比を維持

画像  
幅：画面幅の90%  
最大575pxの90%  
縦横比を維持  
ボーダー幅：1px  
ボーダーカラー：#6f6a6e  
角丸：3px

入力フォーム 幅：画面幅の60%  
ボタン 幅：画面幅の30%



Skills



Self-solving skills  
自己解決能力



Ability to listen  
聴く力



Positiveness  
積極性

アイコン  
Font Awesomeより取得


セクションタイトル  
フォントウェイト：Bold  
フォントサイズ：16px  
ボーダー幅：2px  
ボーダーカラー：#6f6a6e

文字列  
フォントカラー：#000


画像  
幅：画面幅の50% 縦横比を維持  
ボーダー幅：1px  
ボーダーカラー：#6f6a6e  
角丸：3px

区切り線  
ボーダー幅：2px  
ボーダーカラー：#6f6a6e

画像  
幅：右側の文章と1:1となるサイズ 縦横比を維持  
角丸：3px



フロントエンドエンジニアとは  
情報システムやWebサイトを開発する技術者のうち、利用者が直接見聞きしたり操作する部分を担当する職種のことです。



バックエンドエンジニアとは  
サーバサイドのプロフェッショナルとして、ユーザーには見えない場所のWeb処理を行う職種のことです。



HTMLとは  
Webページを作るための最も基本的なマークアップ言語のひとつです。



CSSとは  
Webページのスタイルを指定するための言語です。

見出し  
フォントウェイト：bold

ロゴ  
幅：130px 縦横比を維持

幅：576px以上



ロゴ  
幅：320px 縦横比を維持

タイトル  
フォントサイズ：64px

メインコンテンツ  
最大幅：960px

フォーム全体：メインコンテンツ幅の50%  
入力フォーム 幅：60%  
ボタン 幅：30%

画像  
幅：メインコンテンツ幅の50%  
縦横比を維持



検索したいキーワードを入力してください

検索



Skills



Self-solving skills  
自己解決能力




Ability to listen  
聴く力




Positiveness  
積極性

セクションタイトル  
フォントサイズ：26px

画像  
幅：右側の文章と3:7となるサイズ 縦横比を維持



フロントエンドエンジニアとは  
情報システムやWebサイトを開発する技術者のうち、利用者が直接見聞きしたり操作する部分を担当する職種のことです。



バックエンドエンジニアとは  
サーバサイドのプロフェッショナルとして、ユーザーには見えない場所のWeb処理を行う職種のことです。



HTMLとは  
Webページを作るための最も基本的なマークアップ言語のひとつです。



CSSとは  
Webページのスタイルを指定するための言語です。

ロゴ  
幅：210px 縦横比を維持