

Python Bootcamp Ödev - 1

Aşağıda formülleri ve yönergeleri verilen programı yazınız.

- Program çalıştığında aşağıdaki gibi bir görünüm beklenmektedir?

Çevre Hesaplama:

Karenin çevresini hesaplamak için 1'e basınız.

Çemberin çevresini hesaplamak için 2'e basınız.

Dikdörtgenin çevresini hesaplamak için 3'e basınız.

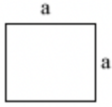
Paralelkenarın çevresini hesaplamak için 4'e basınız.

Programdan çıkmak için -1' e basınız.

Seçiminizi Yapınız :

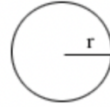
- Yukarıdakileri değerlerden herhangi biri girilmediğinde "istenilen değerlerden herhangi birini seçmediniz" mesajı 3 sn gözüktükten sonra yukarıdaki seçim ekranı tekrar gelsin.
- Seçilen herhangi bir değerden sonra veriler alınarak işlem yapılsın ve sonuç ekranı 5 sn gözüktükten sonra yukarıdaki seçim ekranı tekrar gelsin.
- Her bir işlem için farklı fonksiyon yazılarak program gerçekleştirilsin.

Kare :



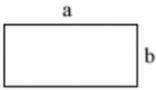
$$\text{Çevre} = 4.a$$

Çember :



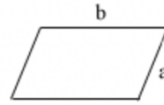
$$\text{Çevre} = 2 \cdot \pi \cdot r$$

Dikdörtgen :



$$\text{Çevre} = 2.a + 2.b$$

Paralelkenar :



$$\text{Çevre} = 2.a + 2.b$$

Ödev süresi : Cumartesi saat 11:00 'e kadar

Mail Konusu : "Python Bootcamp Odev (OdevNumarasi) "

Dosya ismi : isim_soyisim_odev_odevNumarasi.doc

Kodlarınızı doc formatında gönderiniz.

Odevlerinizi alierbey@gmail.com mail adresine gönderebilirsiniz.

İyi çalışmalar.