



ДОКЛАД НА ОПЕРАТИВНОМ СОВЕЩАНИИ «РАБОТА СЛУЖБ ГОРОДСКОГО ХОЗЯЙСТВА»

18 СЕНТЯБРЯ 2024 ГОДА





О РАБОТЕ ГОРОДСКИХ СЛУЖБ И ПРЕДПРИЯТИЙ ЖКХ И ТЭХ ГОРОДА

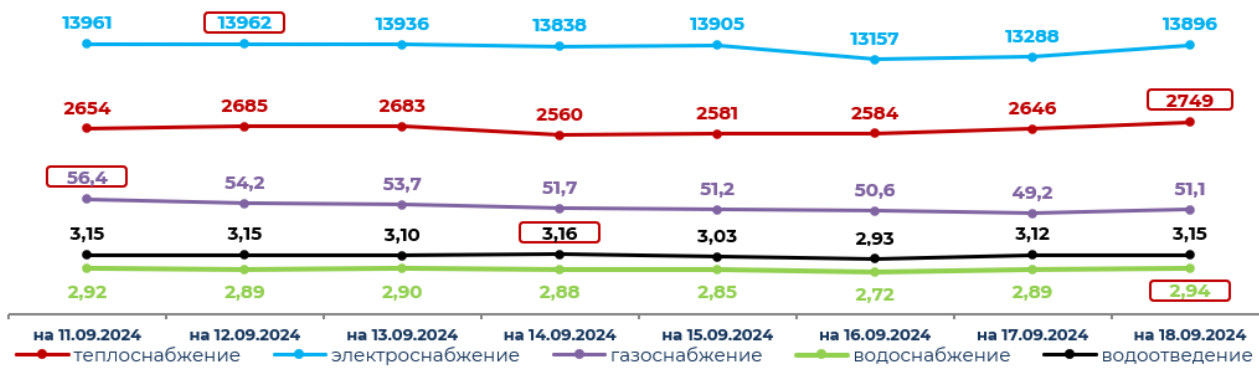
1.1



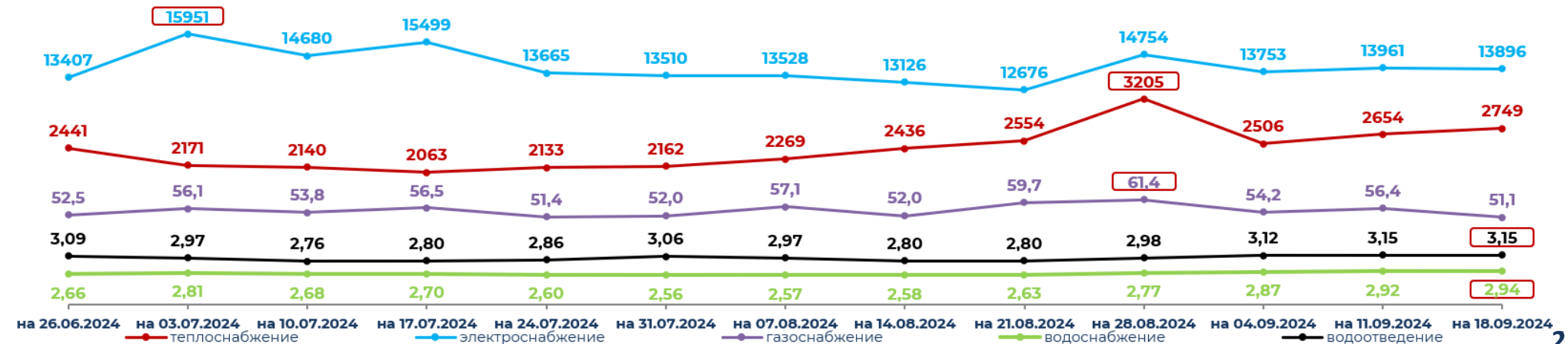
Все объекты топливно-энергетического и жилищно-коммунального хозяйств работают в штатном режиме. Аварийных отключений потребителей не допущено.

Системы теплоснабжения города переведены на летний режим работы.

Потребления энергоносителей за прошедшую неделю



Долгосрочный график потребления энергоносителей



п. 2 Повестки оперативного совещания
Комплекса городского хозяйства Москвы 18.09.2024
О работе городских служб (предприятий, организаций) КГХ
Москвы.

Потребление энергоносителей на 18.09.2024:

Потребление тепловой мощности (Гкал/час)		2 749
Потребление электрической мощности (МВт)	Московская энергосистема	13 896
Потребление электрической мощности (МВт)	в т.ч. Москва	7 432
Суточное потребление газа (млн куб.м/сут)		51,1
Суточное потребление воды (млн куб.м/сут)		2,94
Суточное водоотведение (млн куб.м/сут)		3,15

Проверка готовности техники, предназначенной для работ в летний период, задействованной с 09 по 16 сентября 2024

п. 1.7. Протокола от 05.06.2024
Департаменту ЖКХ, ГКУ «МЭБ» обеспечить
повсеместный контроль за выходом техники.
Докладчик – ГКУ «МЭБ»

2.1

Сводная информация в разрезе балансодержателей

Округ	Всего техники на балансе	Перечень техники летней эксплуатации									Командировка
		Всего техники для использования в работе*	Всего техники на 09.09.2024	Исправна на 16.09.2024	Неисправная техника			Динамика за неделю	Коэффициент КТГ	На хранении**	
					Всего	Отечественного производства	Иностранного производства				
ЦАО	1 417	1 375	1 373	1 373	2	0	2	⚠ 0	99%	34	8
САО	1 003	958	957	956	2	1	1	❌ 1	99%	39	6
СВАО	1 319	1 230	1 223	1 220	10	2	8	❌ 4	99%	81	8
ВАО	1 435	1 404	1 403	1 404	0	0	0	-	100%	20	11
ЮВАО	1 411	1 360	1 358	1 358	2	2	0	❌ 1	99%	51	0
ЮАО	1 269	1 248	1 241	1 241	7	3	4	⚠ 0	99%	19	2
ЮЗАО	1 529	1 466	1 490	1 466	0	0	0	-	100%	52	11
ЗАО	1 314	1 227	1 232	1 220	7	3	4	❌ 3	99%	77	10
СЗАО	949	857	852	849	8	6	2	❌ 3	99%	84	8
ЗелАО	366	344	336	336	8	6	2	⚠ 0	99%	18	4
ТиНАО	433	430	430	430	0	0	0	-	99%	3	0
АВД	7 806	7 481	7 472	7 472	9	7	2	⚠ 0	99%	325	0
Итого	20 251	19 380	19 367	19 325	55	30	25	❌ 12	99%	803	68

* В статус «Всего техники для использования в работе» входят:

- исправно
- неисправно
- государственный техосмотр
- техобслуживание и ремонт:

** В статус «на хранении» входят:

- авария/ДТП
- консервация
- сезонное хранение
- под списание

Условные обозначения



Количество техники, которая попала в статус «неисправна/техническое обслуживание и ремонт»



Количество техники, которая перешла в статус «исправна»



Количество неисправной техники по которой отсутствует положительная динамика



3.1

2 065

Количество проверенных мест накопления отходов (МНО)
за период из 18 859 стационарных МНО
(площадки дворовых территорий за исключением выкатных)

п. 4.2. Протокола от 04.09.2024

Департаменту ЖКХ продолжить работу по обследованию контейнерных площадок и при выявлении нарушений графиков вывоза ТКО применять штрафные санкции к мусоровывозящим компаниям.

Проверки состояния мест накопления отходов (МНО)

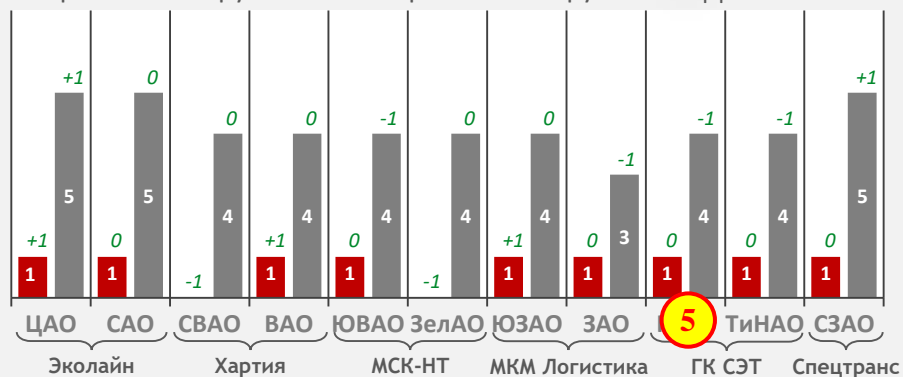
с 09.09.2024 по 15.09.2024

Всего нарушений		в прошлом периоде		в текущем периоде		динамика
Ответственность ОКУ	Критичных	8	56	9	55	-2%
	Некритичных	48		46		
Ответственность балансодержателей МНО	Критичных	9	42	8	42	-
	Некритичных	33		34		
ИТОГО		98	98	97	97	-1%

Ответственность ОКУ



■ Критичные нарушения ■ Некритичные нарушения ■ Динамика



Критичные нарушения

- Нарушение графика вывоза ТКО

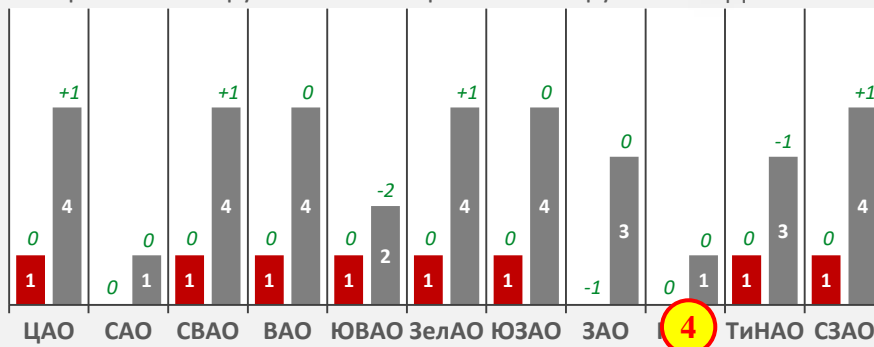
Некритичные нарушения

- Неуд. Тех. состояние емкостей
- Повреждение маркировки на емкостях

Ответственность БАЛАНСОДЕРЖАТЕЛЕЙ МНО



■ Критичные нарушения ■ Некритичные нарушения ■ Динамика



Критичные нарушения

- Неубранное МНО
- Навалы мусора

Некритичные нарушения

- Неудовлетворительное тех. состояние МНО
- Установка емкостей вне МНО
- Отсутствие оборудованного МНО
- Несоответствие сектора МНО и типа емкости
- Нет доступа к емкости с синей маркировкой
- Ненадлежащее брендирование МНО
- На МНО установлены емкости одного типа



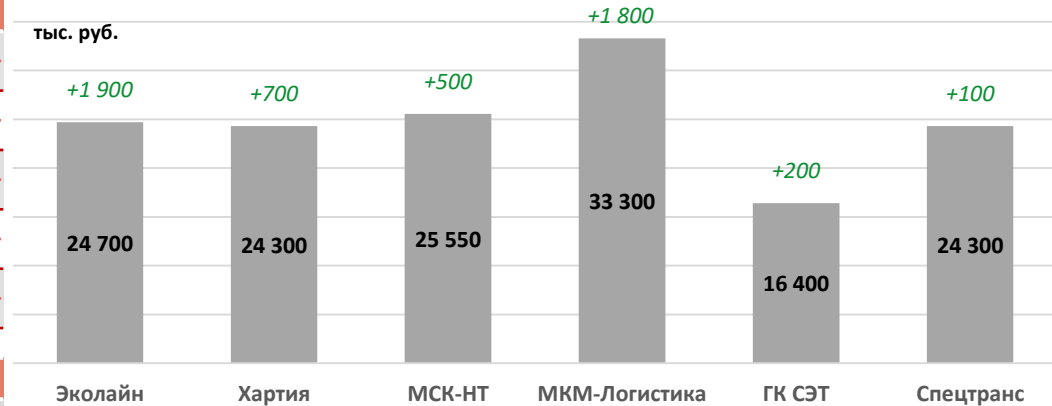
3.2

п. 5.5 Протокола от 13.03.2024
Департаменту ЖКХ обеспечить еженедельный доклад на очередных оперативных совещаниях заместителю Мэра Москвы в Правительстве Москвы П.П.Бирюкову о суммах выставленных претензий к операторам комплексной услуги по обращению с отходами.

Претензионная работа с ОКУ за 2024 год

ОКУ	Адм. округ	ВСЕГО выставлено (тыс.руб.)	Поступившая оплата (тыс.руб.)
Эколайн	ЦАО	12 400	12 400
	САО	12 300	12 300
Хартия	СВАО	12 200	12 200
	ВАО	12 100	12 100
МСК-НТ	ЮВАО	17 500	17 500
	ЗелАО	8 050	8 050
МКМ-Логистика	ЮЗАО	15 700	15 700
	ЗАО	17 600	17 600
ГК СЭТ	ЮАО	7 100	7 100
	ТиНАО	9 300	9 300
Спецтранс	СЗАО	24 300	24 300
ИТОГО:		148 550	148 550
Динамика за неделю (справочно)		+5 200	+5 200

Динамика поступившей оплаты за неделю с 02.09.2024 по 08.09.2024



Количество собранных штрафов в 2024 году

с 01.01.2024



Критичные нарушения

39 400 тыс. руб.

- Нарушение графика вывоза ТКО.

Некритичные нарушения

30 100 тыс. руб.

- Неуд. тех. состояние емкостей;
- Повреждение маркировки на емкостях.

Прочие нарушения

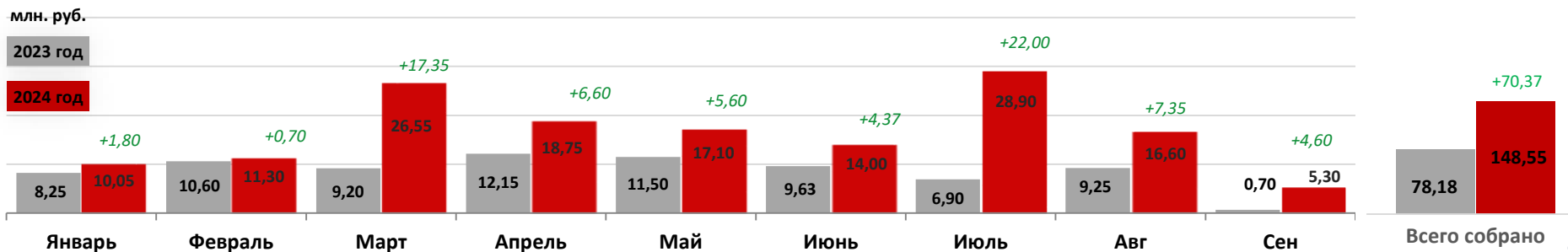
79 050 тыс. руб.

- Нарушение потоков вывоза и ночной вывоз;
- Несвоевременное предоставление информации.

По п. 4.6. Протокола от 11.09.2024

Выставлены претензии операторам комплексной услуги на основании нарушений выявленных надзорными органами Москвы на сумму 8 400 тыс. руб. из них оплачено 5 900 тыс. руб.

Анализ собранных штрафов по сравнению с 2023 годом





3.3

Работа по приведению в надлежащее техническое состояние контейнерного парка

период с 09.09.2024 по 15.09.2024

п.6.3 Протокола от 26.06.2024

Департаменту ЖКХ, префектам АО города Москвы, АО «Экотехпром» обеспечить проведение мероприятий по приведению контейнерного парка в надлежащее санитарно-техническое состояние. Принять дополнительные меры по своевременному выявлению и устранению недостатков в содержании мест накопления отходов и контейнеров для сбора отходов.

Заменено емкостей

Выявлено
8

8

ЦАО	САО	ЗАО	ЮЗАО	ВАО	СВАО	ЮВАО	ЗелАО	СЗАО	ЮАО	2	ТиНАО
Наименование организации				АО		Емкостей, шт.					
						выявлено неисправных				заменено на 16.09.24г.	
ООО «ЭкоЛайн»				ЦАО		-				-	
				САО		-				-	
ООО «МКМ-Логистика»				ЗАО		-				-	
				ЮЗАО		-				-	
ООО «Хартия»				ВАО		-				-	
				СВАО		-				-	
ООО «МСК-НТ»				ЮВАО		-				-	
				ЗелАО		-				-	
ООО «Спецтранс»				СЗАО		-				-	
ООО «ГК СЭТ»				ЮАО		8				8	
				1 ТиНАО		-				-	
Всего:						8				8	