

# ACOMPANHAMENTO DE RH

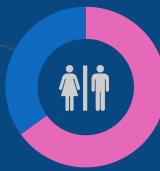
Total de Funcionários  
20

## DASHBOARD DESCRITIVA



### FUNCIONÁRIO POR GÊNERO

MASC  
7 (35%)



FEM  
13 (65%)

### MÉDIA DE IDADE POR GÊNERO

MASC  
29,285... (46,9%)



FEM  
33,1... (53,...)

NOME

Todos

FILIAL

Todos

CONTRATAÇÕES

Todos

DEMISSÕES

Todos

QTDE FALTAS

Todos

GÊNERO

Todos

DEPARTAMENTO

ATENDIMENTO

COMERCIAL


ESTAGIÁRIA

ESTOQUE

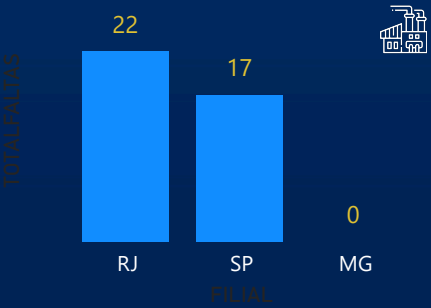
FINANCEIRO

GERÊNCIA

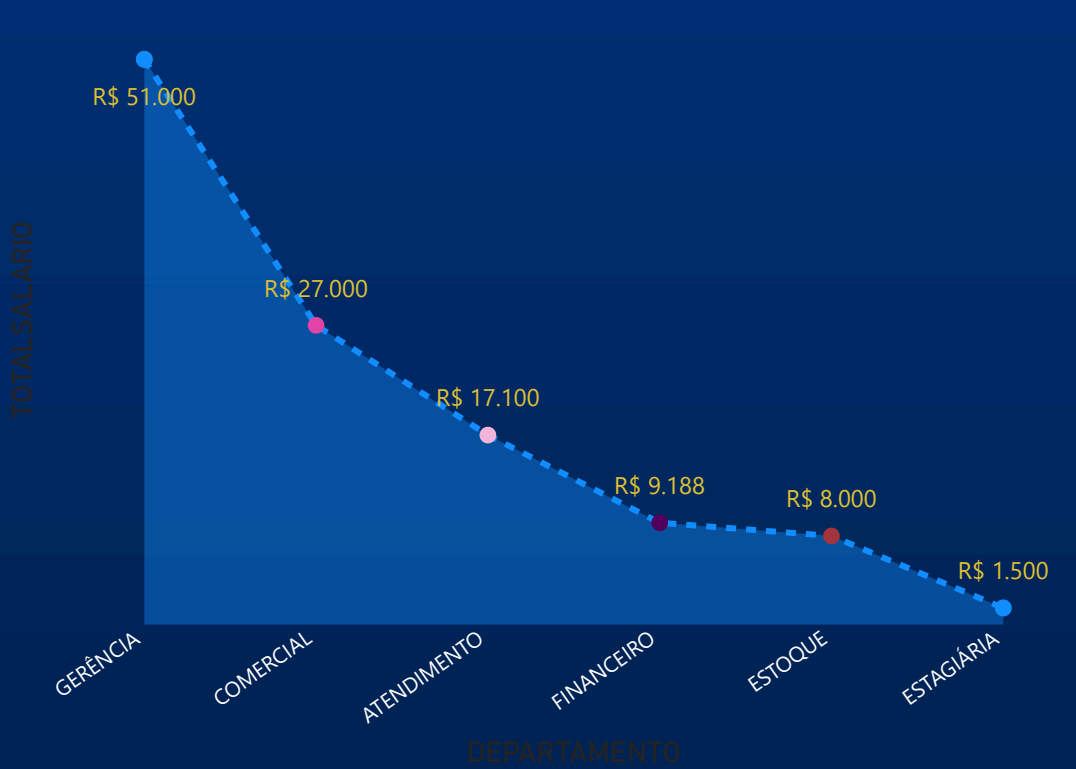
### SALÁRIOS POR FILIAL



### QTDE FALTAS | FILIAL



### SALÁRIOS POR DEPARTAMENTOS



### SALÁRIO POR FUNCIONÁRIOS

