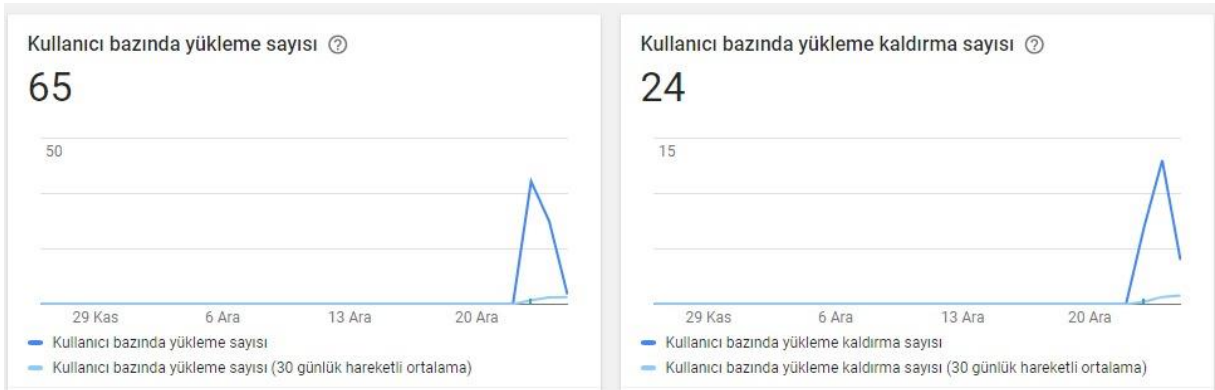
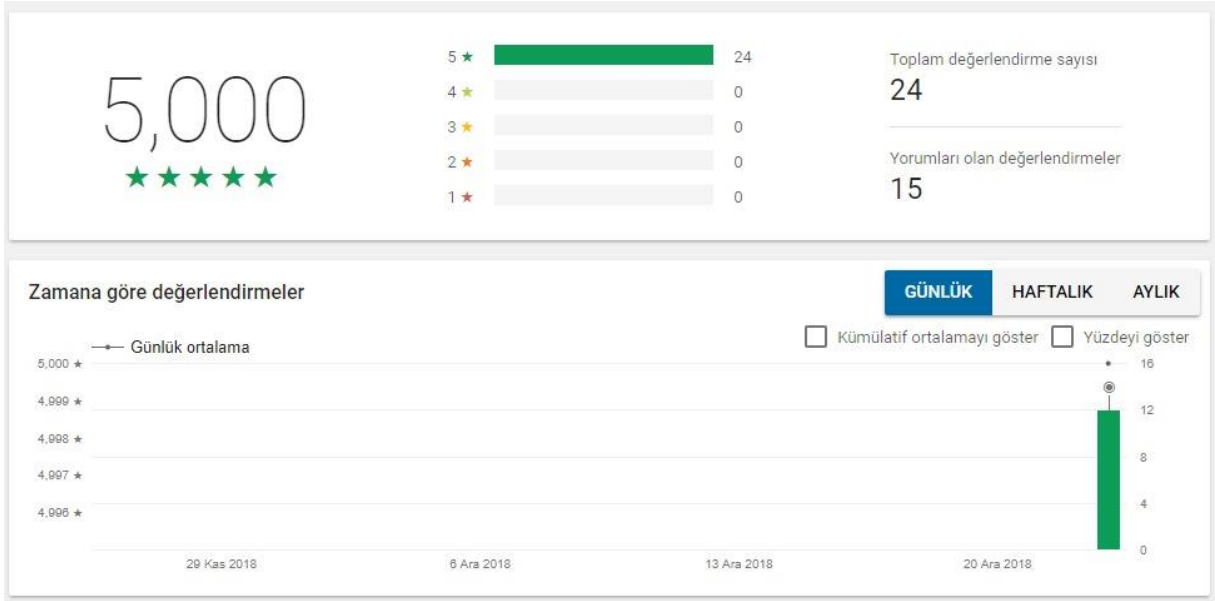




Watchlist Google Play Store Market Raporları



En yüksek puan

Android 6.0

5,000 ★

En düşük puan

Android 6.0

5,000 ★

En fazla puan sayısı

Android 6.0

4

Ayrıntılar

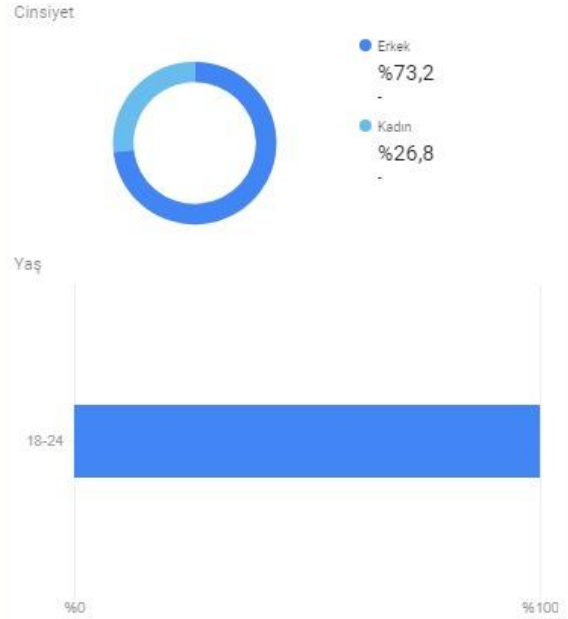
Uygulamanıza ait kullanıcı oyları ve bu oyların **Sosyal** kategorisindeki diğer uygulamalarla karşılaştırması ile ilgili ayrıntılı genel bakış.

Android Sürümü	Ortalama puan	Oy sayısı	Puan oranları	Kategori puanı	Puan ve kategori
Android 6.0	5,000 ★	4	%33,33	4,428 ★	+0,572 ★
Android 7.0	5,000 ★	1	%8,33	4,382 ★	+0,618 ★
Android 7.1	5,000 ★	1	%8,33	4,410 ★	+0,590 ★
Android 8.0	5,000 ★	4	%33,33	4,248 ★	+0,752 ★
Android 8.1	5,000 ★	1	%8,33	4,409 ★	+0,591 ★
Android 9	5,000 ★	1	%8,33	3,858 ★	+1,142 ★

Etkinlik konumu ②



Etkinlik demografisi ②



2.0 ②

Başarılı

Tahmini yayınlanma tarihi: 24 Ara 2018 (2 gün önce)



Etkin kullanıcıların
yüzdesi
%100

Oturum başına etkileşim
süresi
3 dk. 35 sn.

[SÜRÜMLE İLGİLİ AYRINTILARA BAKIN →](#)

Kilitlenme sorunu yaşamayan
kullanıcılar
%100

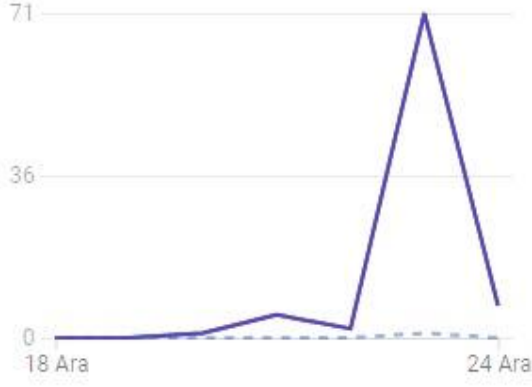
10.000 oturum başına
kilitlenme sayısı
0

[KİLİTLENME AYRINTILARINI GÖSTER →](#)

Analytics

Günlük etkin kullanıcı sayısı

7

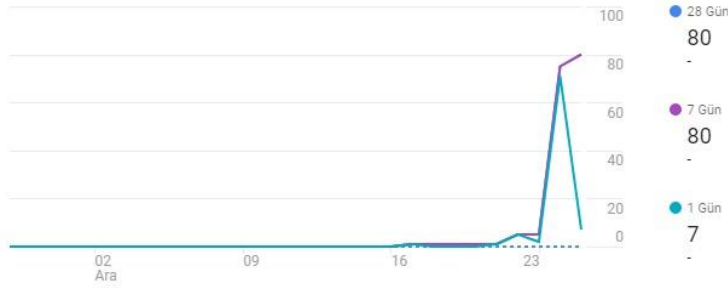


1. gün kullanıcıların uygulamayı kullanmaya devam etme oranı

%2,9



Etkin kullanıcı sayısı ⓘ



Son 30 dakika içindeki kullanıcıların sayısı

1

Dakika başına kullanıcı sayısı

-

En önemli dönüşüm etkinlikleri

Count

STREAMVIEW →