



T.C.
SAKARYA ÜNİVERSİTESİ

BİLGİSAYAR VE BİLİŞİM BİLİMLERİ FAKÜLTESİ
BİLGİSAYAR MÜHENDİSLİĞİ BÖLÜMÜ

Web Teknolojileri ÖDEV RAPORU

Ödev: Web Sitesi Tasarlama

Öğr.Gör.Dr. Can Yüzkollar

B211210079 - Mustafa YAKIN

1.Öğretim A grubu

SAKARYA

Ağustos, 2023

Web Teknolojileri Dersi

github.com/mustafayakin/Web-Teknolojileri-Proje-Odevi

mustafayakin.free.nl

Web Sitesi Tasarlama

Mustafa Yakın

^a B211210079

1. GELİŞTİRİLEN WEB SİTESİ

ANASAYFA TASARIMI:



Anasayfamda div içine yerleştirilmiş kısa bir hakkımda bölümü var. Aşağısında boş zamanımda yaptıklarım diye bir liste oluşturdum ve bootstrapin tüm bana sağladığı tüm liste elemanlarını kullandım genel olarak anasayfam böyle. Bir de resmi circle yaptım bunu da bootstrap'ten yaptım. -> Diğer sayfadan devam ediyorum eğitim bilgileri tasarımı bu sayfaya sığmadı.

EĞİTİM BİLGİLERİ TASARIMI:


Mustafa Yakın

Anasayfa
Eğitim Bilgilerim
Şehrim
Mirasımız
İlgi Alanım
İletişim
Giriş Yap



Mustafa Yakın

Bilgisayar Mühendisliği Öğrencisi

Merhaba, ben Mustafa Yakın. 02.03.2001 Samsun Doğumluyum. Bu yüzden 22 yaşımdayım fakat 5 ay sonra 23 yaşında olacağım ve bu gerçeği kabullenmek istemiyorum. Sanki daha dün 18 olmuş gibiydim oysa! Buraya kendim hakkında daha fazla şey yazmak istedim fakat galiba yazılacak şeyler bu kadar gibi geliyor. En azından lorem yazısından daha iyidir. Çok sahte duruyor ve göze hoş gelmiyor nedense?

İletişim Adreslerim

✉ mustafa.yakin@ogr.sakarya.edu.tr

🌐 www.mustafayakin.com

☎ +90 541 601 2858

Eğitim:

- Istanbul Ticaret Üniversitesi / Siber Güvenlik MYO 2022-2024 (Okuyor)

Istanbul Ticaret Üniversitesi (İngilizce: Istanbul Commerce University) Istanbul Ticaret Odası Eğitim ve Sosyal Hizmetler Vakfı tarafından

Kullandığım Diller:

HTML

CSS

JavaScript

WordPress

MS-Office

PHP

MSSQL

PL-SQL

Yukarı

Eğitim bilgileri sayfamda 2 ayrı div açtım ilk div’de kendim hakkında kısa bilgilerin ve iletişim bilgilerinin yer aldığı bölüm var. 2.div’de bitirdiğim okullar kullandığım diller vs gibi özellikler var. Kullandığım diller kısmındaki tasarımı stackoverflow’dan aldığımı hatırlıyorum. Geeksforgeek de olabilir tam hatırlayamadım.

SEHRİM SAYFASI TASARIMI:



SAMSUN



ATATÜRK'ÜN GEMİSİ /CANIK

Samsun, Türkiye'nin büyükşehir statüsündeki otuz ilinden biridir. Karadeniz Bölgesi'ndeki Orta Karadeniz Bölümü'nde, Türkiye coğrafyasının en kuzeyinde merkezî bir noktada yer alır. On yedi ilçesi ve 1.247 mahallesi bulunan Samsun, 1.371.274 kişilik nüfusuyla bölgenin en yüksek, Türkiye'nin ise on altıncı en yüksek nüfuslu ilidir.

Doğusunda Ordu, güneyinde Tokat ve Amasya, batısında ise Çorum ve Sinop illeri ile çevrili olup kuzeyinde Karadeniz bulunur. Karadeniz Bölgesi'nin eğitim, sağlık, sanayi, ticaret, ulaşım ve ekonomi açılarından en gelişmiş şehri olan Samsun kalkınmada birinci

Yukarı



Onur Anıtı

Samsun'un ilk parkıdır. Cumhuriyet Meydanı'nın hemen yanı başında, Atatürk Anıtı'nı çevreleyen park, Samsun'un ilk parkıdır. Bu alan; çevre düzenlemesiyle, süs havuzları ve elbette Atatürk Anıtı'yla Samsun'a gelen ziyaretçilerin ilk durak noktasıdır. Onur Anıtı Samsun'un simgesi sayılan bronz Atatürk heykeli, Samsun halkı tarafından Avusturyalı heykeltıraş H. Kriphel'e yaptırıldı. Heykel bir Alman vapuruyla 15 Teşrinisani 1931 günü Samsun'a getirildi. Vapurdan çıkan heykelle birlikte H. Kriphel ve Mayer isimli Viyanalı bir mühendis de Samsun'a gelmişlerdi; Gazi Heykeli'nin açılma töreni 15 Kânunusani 1932 Cuma günü saat 14'te büyük bir kalabalığın katılımıyla gerçekleşti.

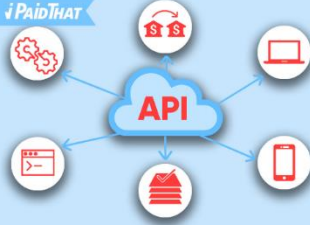
Samsun'un Onur Anıtı olan bu heykelin kaidesi yüksekliği 4.75 metre, kaideli 8.85 metre. Büyük bir kaide üzerinde şahlanan bir at üstünde, Atatürk, bütün heybeti ile görüyor. Gururlu bir anlatımla batıya ve çok uzaklara dikilen bakışları azim dolu. Şahlanan atın üzerinde dimdik bir vücut oturmakta.

Yukarı

Şehrim sayfası tasarımında benden istenilen 4 adet slideri başa yerleştirdim. A href vererek sayfanın alt kısmına yerleştirdiğim yazılara gönderme yaptım. Onun dışında normal samsunu tanıttım.

İLGİ ALANIM SAYFASI TASARIMI:


İlgi Alanlarım




Release Date: 20.11.2020

Jiu Jitsu

Nicolas Cage, Frank Grillo, Tony Jaa, Juju Chan Szeto, and Alain Moussi in Jiu Jitsu (2020)





25

Ekim

Terminator II

Terminatör 2: Mahşer Günü, 2009 yılında geçmektedir. Sarah Connor'ı öldürme görevinde başarısızlığa uğrayan Synet robotları, T-1000 adında yeni bir robot üretirler. Bu yeni "Terminatör" geçmişe dönerek insan direnişinin gelecekteki lideri olacak Sarah'ın oğlu John Connor'ı öldürmeye programlanır. Fakat bir diğer robot T-800 de John'u korumaya programlanarak geçmişe gönderilmiştir. İnsanoğlunun kaderini belirleyen tek bir soru vardır: İki robottan hangisi John'u daha önce bulacaktır? Yönetmen koltuğunda 'Alien', 'Titanic' ve 'Avatar' gibi kült filmlerin usta yönetmeni James Cameron; başrollerinde ise ilk filmdeki gibi Arnold Schwarzenegger ve Linda Hamilton var.

Yukarı


İlgi alanım sayfası tasarımımda rapidapi kullanarak imdb apisi çektim. Top 250 filmleri rastgele getiren bir api aldım. Api'den aldığım tarih, isim, orjinal isim, ve posterini sergiledim. Api dışında altta divler içinde terminator 1 vs gibi filmlerin açıklamasını vs koydum. Api bazen yavaş çekebiliyor poster bazen geç yükleniyor fakat tamamen doğru bir şekilde çalışıyor.

MİRASIMIZ SAYFASI TASARIMI:



Mirasımız sayfası tasarımında samsunsporunu tanıttım. Düz bir tasarım izledim. İki adet div yerleştirdim başta samsunsporunu tanıttım bir altında ise renk ve arma tescil başvurumuzun bir görselini yerleştirdim. Başlığı yaparken bu kadar zorlanacağımı bilmiyordum fakat çok fazla zorladı. Düzgün bir şekilde konumlanmadı vs derken en son grid yapısını düzelterek ortalamayı başardım.

İLETİŞİM SAYFASI TASARIMI:



Bize Ulaş
Bi' ara bakalız!

İsminiz:

Soyadınız:

Email:

Cinsiyetiniz:

☐ Kadın
 ☐ Erkek
 ☒ Belirtmek istemiyorum

Şehriniz:

Bildiğiniz Yazılım Dilleri:

☐ C# (csharp)
☒ C (si)
☐ HTML

Yorumunuz...



Gönderildi!
Bi' ara bakalız!

İsminiz:

MUSTAFA

Soyadınız:

YAKIN

Email:

demo@demo.com

Cinsiyetiniz:

erkek

Şehriniz:

Amasya

Bildiğiniz Yazılım Dilleri:

Csharp


Csi

Yorumunuz...

yorum1 yorum2 yorum3 yorummmmm

İletişim sayfam. Gönderilen bilgilerin doğruluğunu javascript ile control ediyor mail vs. İşaretlenmeyen kısım varsa eğer alert komutu ile kullanıcıya bilgileri doğrulayın diyor. GET metodu ile iletisimgonderildi.html sayfasına bilgileri gönderiyor. Linkten regex metodu ile gönderilen bilgileri alıp iletisimgonderildi.html sayfasında gösteriyorum. Ayrıca benden istenilen temizle butonunu da oluşturdum. Temizle butonuna basınca form'u temizlemesi için javascript kodu yazdım.

GİRİŞ YAP SAYFASI TASARIMI:




Mail:

Şifre:


☐ Beni Hatırla

Giriş Yap



Mustafa Yakın

Hoşgeldiniz!



Kullanıcı Adı veya Şifre Yanlış.

!TRY AGAIN!

Giriş yap sayfası tasarımımda ortada güzel bir div oluşturdum. Fotoğrafımı yine circle kullanarak yuvarlaştırdım ve bg color'unu red olarak belirledim. E-mail doğru formatta mı kontrolü yaptım. E-mail şifre kısmı doğru mu diye control ettim. Post kullanarak post ettim ve eğer şifre ve mail doğruysa login başarılı uyarısı verdim ve anasayfa'ya yönlendirdim.. Eğer herhangi biri yanlışsa try again yazıp yeniden girisyap.html'e yönlendirdim. Eğer dediğim gibi format yanlışsa alert kullanarak düzgün bir şekilde girilmesini söyledim.