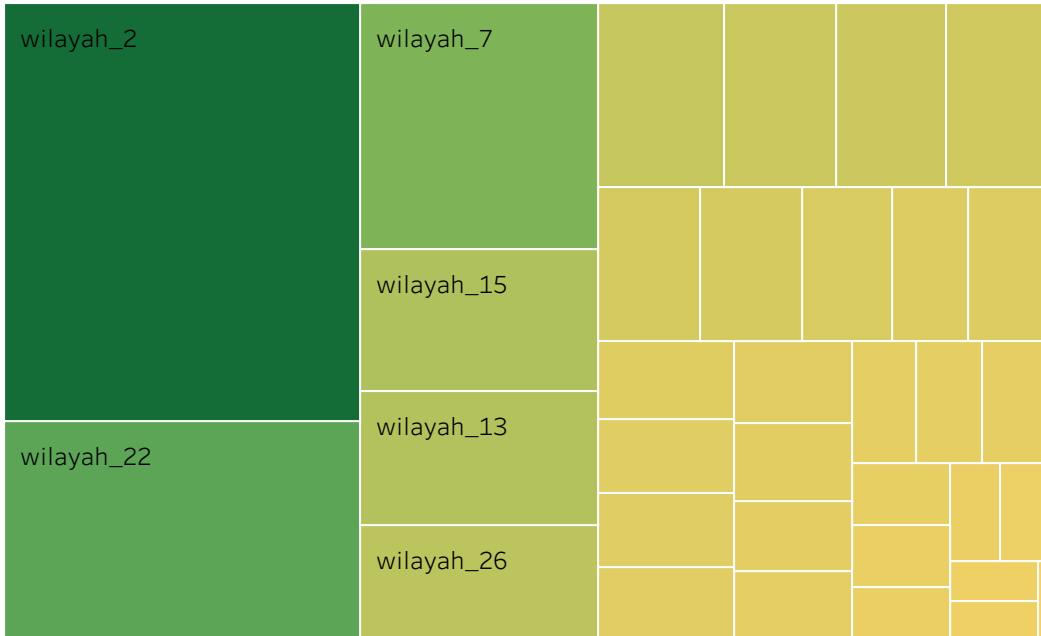


Sebaran Jumlah Karyawan di Indonesia



- Province
- Null
  - Aceh
  - Bali
  - Banten
  - Bengkulu
  - Daerah Istimewa Yogyakarta
  - DKI Jakarta
  - Gorontalo
  - Jambi
  - Jawa Barat
  - Jawa Tengah
  - Jawa Timur
  - Kalimantan Barat
  - Kalimantan Selatan
  - Kalimantan Tengah
  - Kalimantan Timur
  - Kalimantan Utara
  - Kepulauan Bangka Belitung
  - Kepulauan Riau
  - Lampung

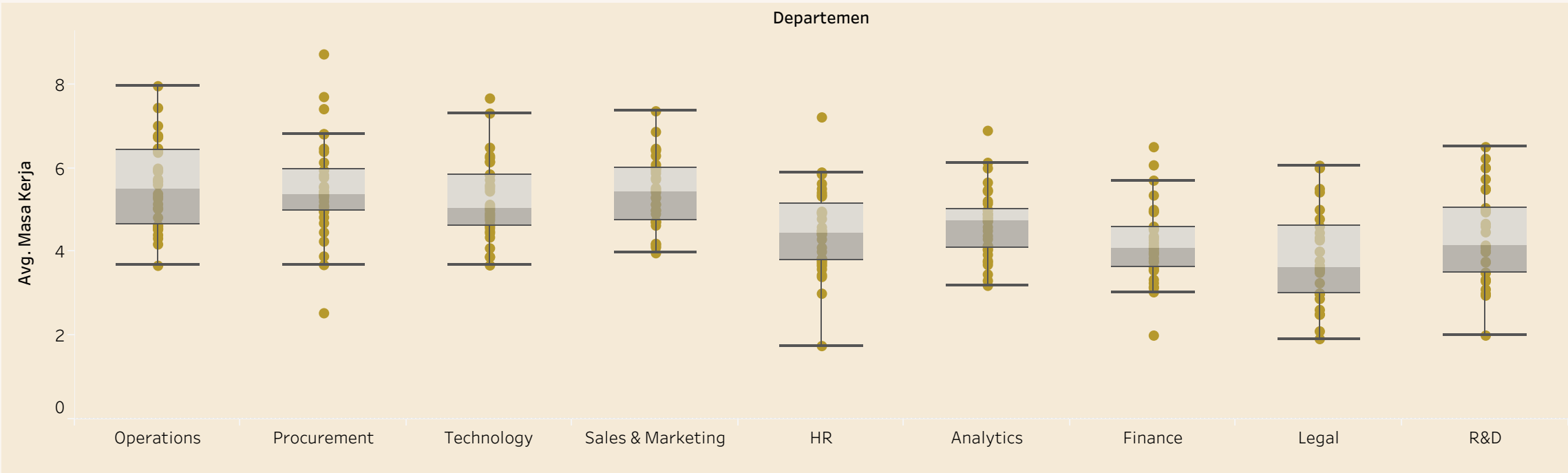
Jumlah Karyawan Menurut Wilayah



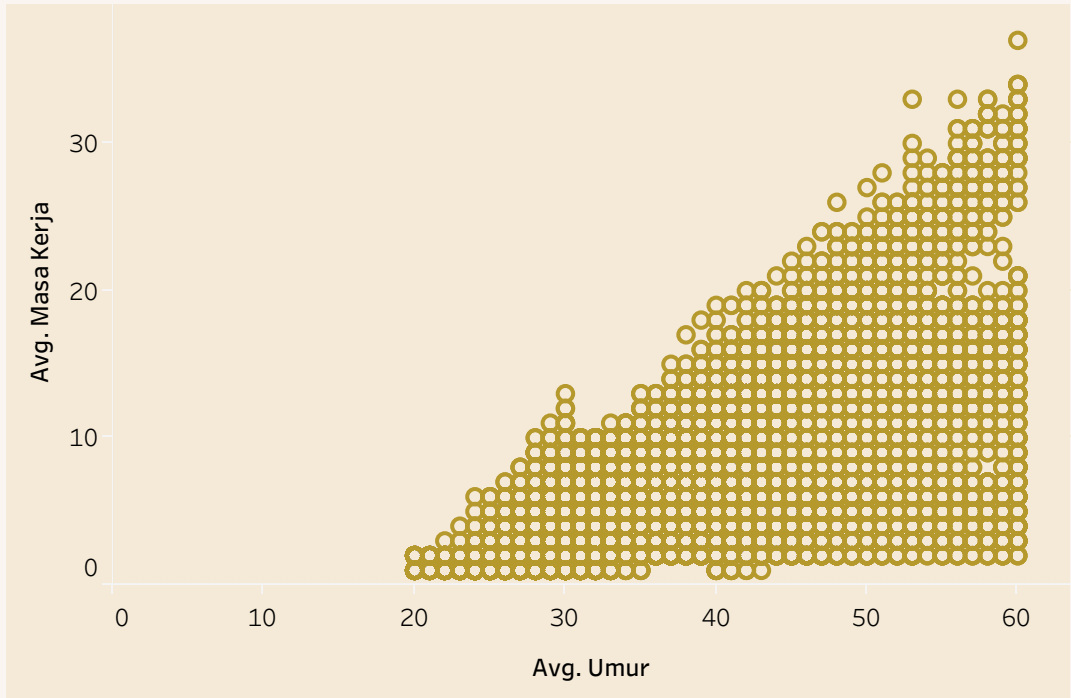
Jumlah Rekrutmen Berdasarkan Tanggal Tahun 2010-2020



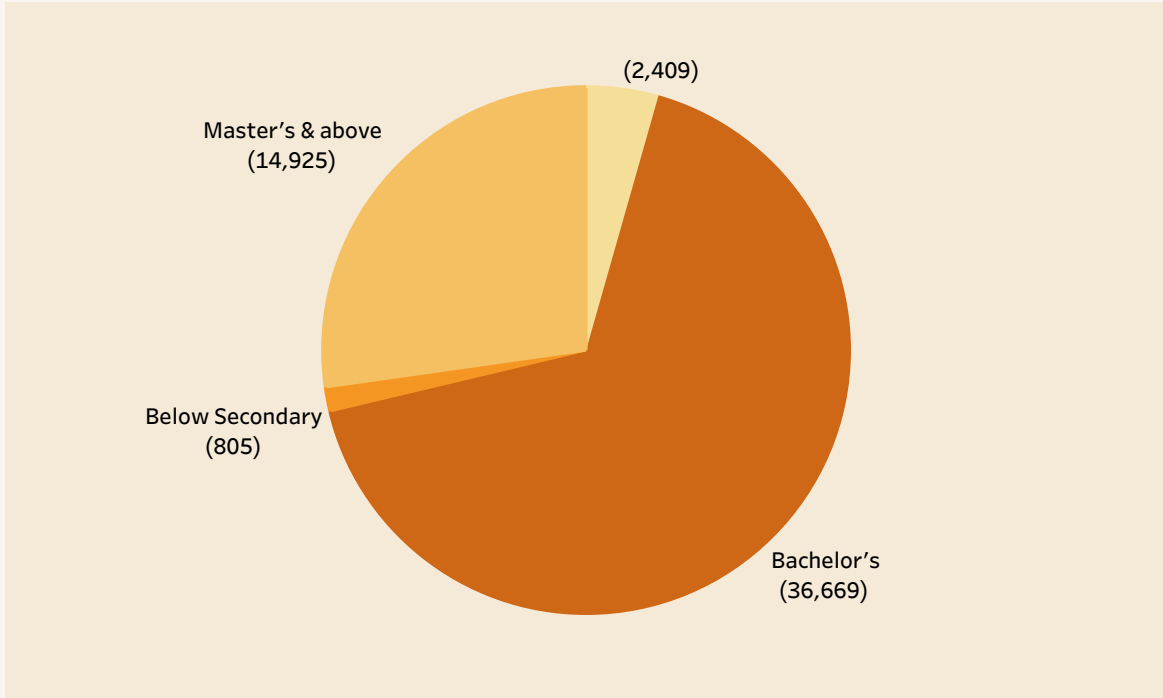
Lamanya Masa Kerja Menurut Asal Departemen



Lamanya Masa Kerja Berdasarkan Umur



Jumlah Karyawan Menurut Pendidikan



Jumlah Karyawan Berdasarkan Provinsi dan Departemen

Departemen	Null	Aceh	Bali	Ban..	Ben..	Daerah Istimewa Yogyakarta	DKI Jakarta	Gorontalo	Jambi	Jawa Barat	Jawa Tengah	Jawa Timur	Kalimantan Barat	Kalimantan Selatan	Kalimantan Tengah	Kalimantan Timur	Kalimantan Utara	Kepulauan Bangka Belitung	Kepulauan Riau	Lampung	Maluku	Maluku Utara	Nusa Tenggara Barat	Nusa Tenggara Timur	Papua	Papua Barat	Riau	Sulawesi Barat	Sulawesi Selatan	Sulawesi Tengah	Sulawesi Tenggara	Sulawesi Utara	Sumatera Barat	Sumatera Selatan	Sumatera Utara
Analytics	159	152	170	154	145	148	158	154	156	150	130	137	162	162	158	153	142	136	138	153	171	149	162	149	139	159	171	156	180	134	163	144	158	148	152
Finance	78	60	72	76	70	75	81	66	73	74	92	87	73	67	69	79	73	68	63	63	69	62	73	68	85	77	73	64	66	79	67	68	72	78	76
HR	58	65	66	83	69	71	71	77	80	73	87	79	60	63	68	83	81	76	62	71	67	59	43	69	64	75	84	66	58	60	73	77	56	63	61
Legal	29	28	34	33	24	32	25	38	31	39	38	21	27	17	33	26	31	32	28	21	32	29	27	33	26	38	28	35	20	25	42	32	23	35	27
Operations	357	312	316	341	337	345	358	324	340	341	319	310	314	329	317	306	326	337	339	316	317	322	335	299	301	295	313	303	321	326	315	319	331	323	344
Procurement	198	209	215	205	188	200	207	195	184	225	211	218	193	225	199	195	187	215	237	207	191	216	178	185	215	178	205	190	206	208	201	229	209	201	213
R&D	27	37	39	25	24	28	29	28	27	35	26	33	24	19	31	26	34	31	30	28	23	28	23	32	30	29	24	31	27	26	25	28	31	37	24
Sales & Marketing	489	499	470	487	494	468	462	461	462	468	459	490	475	480	469	493	481	467	453	494	488	506	502	484	506	501	497	500	479	484	487	459	474	475	477
Technology	208	194	204	192	195	209	212	182	215	196	230	197	222	186	212	219	197	186	220	203	206	191	203	209	198	201	207	205	212	213	199	201	201	199	

Distribusi Jenis Kelamin Menurut Asal Departemen

